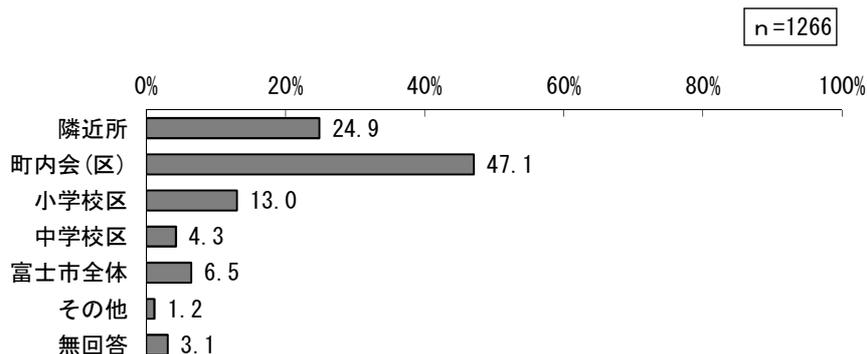


II-2. 地域生活に関することについて

問1 あなたの考える「地域」の範囲をお答えください。（1つに○）

- 回答者が考える地域の範囲について、「町内会（区）」が47.1%と最も割合が高く、次いで「隣近所」が24.9%、「小学校区」が13.0%となっています。
- 回答者が考える地域の範囲を年齢別にみると、70歳代以下の世代では「町内会（区）」が、80歳以上では「隣近所」が最上位に挙がっています。



■性別・年齢別（地域の範囲）

		合計	隣近所	町内会(区)	小学校区	中学校区	富士市全体	その他	無回答
F1 性別	男性	466	100	247	52	21	33	6	7
		100.0	21.5	53.0	11.2	4.5	7.1	1.3	1.5
	女性	745	203	330	110	33	46	7	16
		100.0	27.2	44.3	14.8	4.4	6.2	0.9	2.1
その他・答えたくない		3	0	2	0	0	1	0	0
		100.0	0.0	66.7	0.0	0.0	33.3	0.0	0.0
F2 年齢	10・20歳代	71	7	36	12	6	9	0	1
		100.0	9.9	50.7	16.9	8.5	12.7	0.0	1.4
	30歳代	137	22	53	36	10	13	2	1
		100.0	16.1	38.7	26.3	7.3	9.5	1.5	0.7
	40歳代	190	27	87	35	15	22	3	1
		100.0	14.2	45.8	18.4	7.9	11.6	1.6	0.5
	50歳代	208	32	116	29	15	11	1	4
		100.0	15.4	55.8	13.9	7.2	5.3	0.5	1.9
	60歳代	241	59	127	33	2	18	0	2
		100.0	24.5	52.7	13.7	0.8	7.5	0.0	0.8
70歳代	291	109	134	19	5	8	4	12	
	100.0	37.5	46.0	6.5	1.7	2.7	1.4	4.1	
80歳代以上	110	57	40	1	0	1	5	6	
	100.0	51.8	36.4	0.9	0.0	0.9	4.5	5.5	

■居住地区別（地域の範囲）

		合計	隣近所	町内会(区)	小学校区	中学校区	富士市全体	その他	無回答
F3 小学校区	吉原小	55	16	21	12	0	4	1	1
		100.0	29.1	38.2	21.8	0.0	7.3	1.8	1.8
	伝法小	63	15	26	10	3	6	0	3
		100.0	23.8	41.3	15.9	4.8	9.5	0.0	4.8
	広見小	53	18	28	6	0	0	1	0
		100.0	34.0	52.8	11.3	0.0	0.0	1.9	0.0
	大淵一小	57	9	27	7	6	6	1	1
		100.0	15.8	47.4	12.3	10.5	10.5	1.8	1.8
	大淵二小	3	0	2	0	1	0	0	0
		100.0	0.0	66.7	0.0	33.3	0.0	0.0	0.0
	今泉小	32	5	15	5	0	3	2	2
		100.0	15.6	46.9	15.6	0.0	9.4	6.3	6.3
	原田小	35	11	20	3	0	1	0	0
		100.0	31.4	57.1	8.6	0.0	2.9	0.0	0.0
	吉永一小	35	12	16	5	0	1	0	1
		100.0	34.3	45.7	14.3	0.0	2.9	0.0	2.9
	富士見台小	29	9	12	4	1	2	0	1
		100.0	31.0	41.4	13.8	3.4	6.9	0.0	3.4
	神戸小	21	4	11	6	0	0	0	0
		100.0	19.0	52.4	28.6	0.0	0.0	0.0	0.0
	吉永二小	9	2	4	2	0	0	1	0
		100.0	22.2	44.4	22.2	0.0	0.0	11.1	0.0
	青葉台小	41	9	21	7	1	3	0	0
		100.0	22.0	51.2	17.1	2.4	7.3	0.0	0.0
	元吉原小	48	13	26	4	3	2	0	0
		100.0	27.1	54.2	8.3	6.3	4.2	0.0	0.0
	須津小	63	12	32	10	6	2	0	1
		100.0	19.0	50.8	15.9	9.5	3.2	0.0	1.6
	東小	9	0	6	3	0	0	0	0
		100.0	0.0	66.7	33.3	0.0	0.0	0.0	0.0
	富士一小	58	16	32	2	3	4	0	1
		100.0	27.6	55.2	3.4	5.2	6.9	0.0	1.7
	富士中央小	40	10	20	3	4	3	0	0
		100.0	25.0	50.0	7.5	10.0	7.5	0.0	0.0
	岩松小	48	13	22	9	0	4	0	0
		100.0	27.1	45.8	18.8	0.0	8.3	0.0	0.0
	岩松北小	43	13	14	10	3	3	0	0
		100.0	30.2	32.6	23.3	7.0	7.0	0.0	0.0
	富士南小	86	22	35	16	8	4	1	0
		100.0	25.6	40.7	18.6	9.3	4.7	1.2	0.0
	田子浦小	82	20	40	10	2	5	0	5
		100.0	24.4	48.8	12.2	2.4	6.1	0.0	6.1
	富士二小	52	12	24	5	1	6	3	1
		100.0	23.1	46.2	9.6	1.9	11.5	5.8	1.9
	鷹岡小	71	19	37	3	2	5	3	2
		100.0	26.8	52.1	4.2	2.8	7.0	4.2	2.8
天間小	34	10	16	3	1	4	0	0	
	100.0	29.4	47.1	8.8	2.9	11.8	0.0	0.0	
丘小	73	17	34	13	4	3	0	2	
	100.0	23.3	46.6	17.8	5.5	4.1	0.0	2.7	
富士川一小	41	10	23	3	1	4	0	0	
	100.0	24.4	56.1	7.3	2.4	9.8	0.0	0.0	
富士川二小	40	12	18	3	4	0	0	3	
	100.0	30.0	45.0	7.5	10.0	0.0	0.0	7.5	
わからない	17	3	9	1	0	4	0	0	
	100.0	17.6	52.9	5.9	0.0	23.5	0.0	0.0	

■居住歴・職業・休日別（地域の範囲）

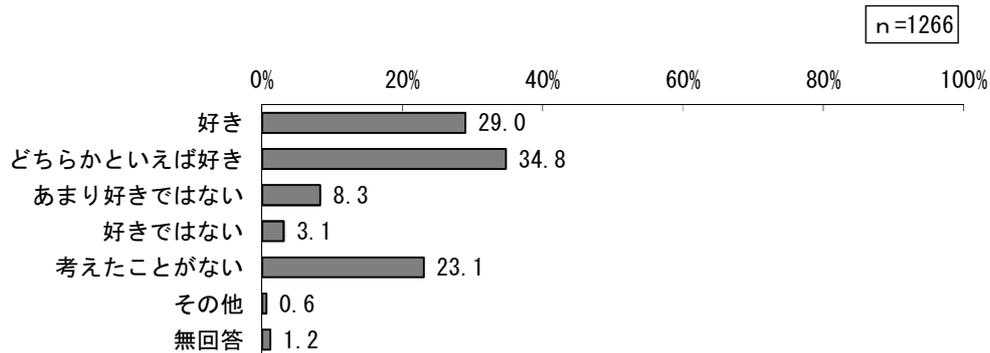
		合計	隣近所	町内会(区)	小学校区	中学校区	富士市全体	その他	無回答
F4 居住歴	3年未満	111	21	43	15	5	20	2	5
		100.0	18.9	38.7	13.5	4.5	18.0	1.8	4.5
	3年以上5年未満	61	13	30	10	5	3	0	0
		100.0	21.3	49.2	16.4	8.2	4.9	0.0	0.0
	5年以上10年未満	77	19	33	18	1	5	1	0
		100.0	24.7	42.9	23.4	1.3	6.5	1.3	0.0
	10年以上20年未満	185	23	94	26	17	14	4	7
		100.0	12.4	50.8	14.1	9.2	7.6	2.2	3.8
20年以上30年未満	180	36	93	25	9	13	1	3	
	100.0	20.0	51.7	13.9	5.0	7.2	0.6	1.7	
30年以上	622	197	299	70	16	25	5	10	
	100.0	31.7	48.1	11.3	2.6	4.0	0.8	1.6	
わからない	9	2	1	0	1	2	2	1	
	100.0	22.2	11.1	0.0	11.1	22.2	22.2	11.1	
F5 職業	会社員・公務員	376	61	186	62	23	37	3	4
		100.0	16.2	49.5	16.5	6.1	9.8	0.8	1.1
	農林漁業自営	14	2	9	3	0	0	0	0
		100.0	14.3	64.3	21.4	0.0	0.0	0.0	0.0
	商工業等自営	42	14	19	3	2	3	0	1
		100.0	33.3	45.2	7.1	4.8	7.1	0.0	2.4
	自由業(開業医、 弁護士、文筆家等)	19	6	5	4	0	4	0	0
		100.0	31.6	26.3	21.1	0.0	21.1	0.0	0.0
	パート・アルバイト・ フリーター	214	36	109	44	12	10	2	1
		100.0	16.8	50.9	20.6	5.6	4.7	0.9	0.5
学生	19	0	8	5	3	3	0	0	
	100.0	0.0	42.1	26.3	15.8	15.8	0.0	0.0	
家事専業	182	60	81	19	7	13	0	2	
	100.0	33.0	44.5	10.4	3.8	7.1	0.0	1.1	
無職	327	123	149	16	4	11	7	17	
	100.0	37.6	45.6	4.9	1.2	3.4	2.1	5.2	
その他	57	10	30	9	2	1	3	2	
	100.0	17.5	52.6	15.8	3.5	1.8	5.3	3.5	
F6 休日	平日(月火水木金)	285	94	135	29	7	15	3	2
		100.0	33.0	47.4	10.2	2.5	5.3	1.1	0.7
	土曜	486	111	235	66	30	35	3	6
		100.0	22.8	48.4	13.6	6.2	7.2	0.6	1.2
	日曜	613	135	299	93	36	38	4	8
		100.0	22.0	48.8	15.2	5.9	6.2	0.7	1.3
	祝日	329	62	162	53	23	22	1	6
100.0		18.8	49.2	16.1	7.0	6.7	0.3	1.8	
不定期	243	46	118	44	9	20	3	3	
	100.0	18.9	48.6	18.1	3.7	8.2	1.2	1.2	
その他	227	77	102	18	6	17	4	3	
	100.0	33.9	44.9	7.9	2.6	7.5	1.8	1.3	
F6 休日(平日)	月	138	56	59	16	2	3	1	1
		100.0	40.6	42.8	11.6	1.4	2.2	0.7	0.7
	火	124	46	62	11	1	3	0	1
		100.0	37.1	50.0	8.9	0.8	2.4	0.0	0.8
	水	136	51	62	12	4	5	1	1
		100.0	37.5	45.6	8.8	2.9	3.7	0.7	0.7
木	145	50	70	18	2	4	0	1	
	100.0	34.5	48.3	12.4	1.4	2.8	0.0	0.7	
金	121	44	60	11	2	3	0	1	
	100.0	36.4	49.6	9.1	1.7	2.5	0.0	0.8	

■家族構成・日常の移動手段・同居人別（地域の範囲）

		合計	隣近所	町内会(区)	小学校区	中学校区	富士市全体	その他	無回答
F7 家族構成	ひとり	117	37	50	9	2	9	5	5
		100.0	31.6	42.7	7.7	1.7	7.7	4.3	4.3
	夫婦だけ	332	101	157	30	7	23	1	13
		100.0	30.4	47.3	9.0	2.1	6.9	0.3	3.9
	2世代(親と子)	562	125	274	87	32	32	6	6
		100.0	22.2	48.8	15.5	5.7	5.7	1.1	1.1
	3世代(親と子と孫)	186	36	92	35	11	10	1	1
		100.0	19.4	49.5	18.8	5.9	5.4	0.5	0.5
	その他	51	16	19	4	2	8	1	1
		100.0	31.4	37.3	7.8	3.9	15.7	2.0	2.0
F8 日常の移動手段	自分の運転する車	969	207	477	149	47	72	6	11
		100.0	21.4	49.2	15.4	4.9	7.4	0.6	1.1
	家族の運転する車	292	95	129	31	15	9	1	12
		100.0	32.5	44.2	10.6	5.1	3.1	0.3	4.1
	親族や友人の運転する車	58	21	25	5	0	2	1	4
		100.0	36.2	43.1	8.6	0.0	3.4	1.7	6.9
	バイク・原付	54	13	28	6	4	2	0	1
		100.0	24.1	51.9	11.1	7.4	3.7	0.0	1.9
	自転車	163	46	76	19	7	10	3	2
		100.0	28.2	46.6	11.7	4.3	6.1	1.8	1.2
	徒歩	260	69	118	30	8	18	6	11
		100.0	26.5	45.4	11.5	3.1	6.9	2.3	4.2
	バス・タクシー	115	40	50	10	3	5	0	7
		100.0	34.8	43.5	8.7	2.6	4.3	0.0	6.1
	電車	109	17	53	18	4	13	0	4
		100.0	15.6	48.6	16.5	3.7	11.9	0.0	3.7
その他	11	4	3	1	1	0	2	0	
	100.0	36.4	27.3	9.1	9.1	0.0	18.2	0.0	
F9 同居人	乳児(1歳未満)	32	5	16	4	3	4	0	0
		100.0	15.6	50.0	12.5	9.4	12.5	0.0	0.0
	乳児を除く 小学校入学前の幼児	137	21	66	34	8	6	1	1
		100.0	15.3	48.2	24.8	5.8	4.4	0.7	0.7
	小学生	132	19	57	48	1	7	0	0
		100.0	14.4	43.2	36.4	0.8	5.3	0.0	0.0
	中学生・高校生	159	21	76	30	18	11	2	1
		100.0	13.2	47.8	18.9	11.3	6.9	1.3	0.6
	65歳以上の方	531	150	253	65	18	34	2	9
		100.0	28.2	47.6	12.2	3.4	6.4	0.4	1.7
	介護を必要とする方	110	32	51	14	3	8	0	2
		100.0	29.1	46.4	12.7	2.7	7.3	0.0	1.8
	障害のある方	114	35	58	8	4	6	2	1
		100.0	30.7	50.9	7.0	3.5	5.3	1.8	0.9
依存症傾向のある方	8	1	6	0	0	1	0	0	
	100.0	12.5	75.0	0.0	0.0	12.5	0.0	0.0	
引きこもり、 不登校の方	17	0	11	3	3	0	0	0	
	100.0	0.0	64.7	17.6	17.6	0.0	0.0	0.0	
いずれもない	347	91	167	33	11	26	9	10	
	100.0	26.2	48.1	9.5	3.2	7.5	2.6	2.9	

問2 あなたは、お住まいの地域が好きですか。（1つに○）

- 居住地域の好感度について、「どちらかといえば好き」が34.8%と最も割合が高く、次いで「好き」が29.0%、「考えたことがない」が23.1%となっています。
- 居住地域の好感度を地区別にみると、居住地区が「好き」と回答した割合が高い地区は9地区となっています。
- 居住地域の好感度を近所づきあい方別にみると、近所づきあいが浅くなるにつれて、居住地区が「好きではない」の割合が増加傾向にあります。



■性別・年齢別（居住地域の好感度）

		合計	好き	どちらかとい えば好き	あまり好き ではない	好きでは ない	考えたこと がない	その他	無回答
F1 性別	男性	466	156	156	33	12	106	1	2
		100.0	33.5	33.5	7.1	2.6	22.7	0.2	0.4
	女性	745	194	270	70	26	178	6	1
		100.0	26.0	36.2	9.4	3.5	23.9	0.8	0.1
	その他・答えたくない	3	0	1	0	0	1	1	0
		100.0	0.0	33.3	0.0	0.0	33.3	33.3	0.0
F2 年齢	10・20歳代	71	20	22	6	3	20	0	0
		100.0	28.2	31.0	8.5	4.2	28.2	0.0	0.0
	30歳代	137	36	46	11	8	36	0	0
		100.0	26.3	33.6	8.0	5.8	26.3	0.0	0.0
	40歳代	190	49	69	14	8	50	0	0
		100.0	25.8	36.3	7.4	4.2	26.3	0.0	0.0
	50歳代	208	43	76	24	4	55	5	1
		100.0	20.7	36.5	11.5	1.9	26.4	2.4	0.5
	60歳代	241	63	92	23	8	52	2	1
	100.0	26.1	38.2	9.5	3.3	21.6	0.8	0.4	
70歳代	291	101	103	15	6	64	1	1	
	100.0	34.7	35.4	5.2	2.1	22.0	0.3	0.3	
80歳代以上	110	54	30	11	2	13	0	0	
	100.0	49.1	27.3	10.0	1.8	11.8	0.0	0.0	

■居住地区別（居住地域の好感度）

		合計	好き	どちらかといえ ば好き	あまり好き ではない	好きでは ない	考えたこと がない	その他	無回答
F3 小学校区	吉原小	55	19	17	3	0	16	0	0
		100.0	34.5	30.9	5.5	0.0	29.1	0.0	0.0
	伝法小	63	16	22	7	2	14	1	1
		100.0	25.4	34.9	11.1	3.2	22.2	1.6	1.6
	広見小	53	21	17	2	1	12	0	0
		100.0	39.6	32.1	3.8	1.9	22.6	0.0	0.0
	大淵一小	57	15	22	3	2	13	2	0
		100.0	26.3	38.6	5.3	3.5	22.8	3.5	0.0
	大淵二小	3	0	1	0	0	1	1	0
		100.0	0.0	33.3	0.0	0.0	33.3	33.3	0.0
	今泉小	32	8	13	2	3	6	0	0
		100.0	25.0	40.6	6.3	9.4	18.8	0.0	0.0
	原田小	35	7	12	2	1	12	1	0
		100.0	20.0	34.3	5.7	2.9	34.3	2.9	0.0
	吉永一小	35	9	12	6	1	7	0	0
		100.0	25.7	34.3	17.1	2.9	20.0	0.0	0.0
	富士見台小	29	8	14	0	2	5	0	0
		100.0	27.6	48.3	0.0	6.9	17.2	0.0	0.0
	神戸小	21	5	8	3	1	4	0	0
		100.0	23.8	38.1	14.3	4.8	19.0	0.0	0.0
	吉永二小	9	0	2	5	0	2	0	0
		100.0	0.0	22.2	55.6	0.0	22.2	0.0	0.0
	青葉台小	41	13	13	5	1	9	0	0
		100.0	31.7	31.7	12.2	2.4	22.0	0.0	0.0
	元吉原小	48	14	18	2	2	12	0	0
		100.0	29.2	37.5	4.2	4.2	25.0	0.0	0.0
	須津小	63	17	23	6	1	16	0	0
		100.0	27.0	36.5	9.5	1.6	25.4	0.0	0.0
	東小	9	3	4	1	1	0	0	0
		100.0	33.3	44.4	11.1	11.1	0.0	0.0	0.0
	富士一小	58	21	17	5	2	12	1	0
		100.0	36.2	29.3	8.6	3.4	20.7	1.7	0.0
	富士中央小	40	20	10	5	1	4	0	0
	100.0	50.0	25.0	12.5	2.5	10.0	0.0	0.0	
岩松小	48	16	12	2	2	16	0	0	
	100.0	33.3	25.0	4.2	4.2	33.3	0.0	0.0	
岩松北小	43	15	15	2	1	10	0	0	
	100.0	34.9	34.9	4.7	2.3	23.3	0.0	0.0	
富士南小	86	21	32	7	4	21	0	1	
	100.0	24.4	37.2	8.1	4.7	24.4	0.0	1.2	
田子浦小	82	24	29	6	2	21	0	0	
	100.0	29.3	35.4	7.3	2.4	25.6	0.0	0.0	
富士二小	52	17	17	3	1	13	0	1	
	100.0	32.7	32.7	5.8	1.9	25.0	0.0	1.9	
鷹岡小	71	18	29	6	2	16	0	0	
	100.0	25.4	40.8	8.5	2.8	22.5	0.0	0.0	
天間小	34	8	10	2	1	12	1	0	
	100.0	23.5	29.4	5.9	2.9	35.3	2.9	0.0	
丘小	73	19	30	7	1	16	0	0	
	100.0	26.0	41.1	9.6	1.4	21.9	0.0	0.0	
富士川一小	41	10	16	6	3	6	0	0	
	100.0	24.4	39.0	14.6	7.3	14.6	0.0	0.0	
富士川二小	40	18	17	1	1	2	1	0	
	100.0	45.0	42.5	2.5	2.5	5.0	2.5	0.0	
わからない	17	2	3	5	0	7	0	0	
	100.0	11.8	17.6	29.4	0.0	41.2	0.0	0.0	

■居住歴・職業・休日別（居住地域の好感度）

		合計	好き	どちらかといえは好き	あまり好きではない	好きではない	考えたことがない	その他	無回答
F4 居住歴	3年未満	111	25	30	16	4	35	1	0
		100.0	22.5	27.0	14.4	3.6	31.5	0.9	0.0
	3年以上5年未満	61	11	24	2	4	20	0	0
		100.0	18.0	39.3	3.3	6.6	32.8	0.0	0.0
	5年以上10年未満	77	21	22	3	4	27	0	0
		100.0	27.3	28.6	3.9	5.2	35.1	0.0	0.0
	10年以上20年未満	185	38	72	19	7	48	1	0
		100.0	20.5	38.9	10.3	3.8	25.9	0.5	0.0
20年以上30年未満	180	43	64	20	9	41	2	1	
	100.0	23.9	35.6	11.1	5.0	22.8	1.1	0.6	
30年以上	622	226	221	45	10	114	4	2	
	100.0	36.3	35.5	7.2	1.6	18.3	0.6	0.3	
わからない	9	3	3	0	1	2	0	0	
	100.0	33.3	33.3	0.0	11.1	22.2	0.0	0.0	
F5 職業	会社員・公務員	376	98	128	36	11	100	3	0
		100.0	26.1	34.0	9.6	2.9	26.6	0.8	0.0
	農林漁業自営	14	10	1	0	0	3	0	0
		100.0	71.4	7.1	0.0	0.0	21.4	0.0	0.0
	商工業等自営	42	12	15	3	0	10	1	1
		100.0	28.6	35.7	7.1	0.0	23.8	2.4	2.4
	自由業（開業医、 弁護士、文筆家等）	19	8	7	0	0	3	1	0
		100.0	42.1	36.8	0.0	0.0	15.8	5.3	0.0
	パート・アルバイト・ フリーター	214	55	83	21	8	46	1	0
		100.0	25.7	38.8	9.8	3.7	21.5	0.5	0.0
学生	19	7	6	1	1	4	0	0	
	100.0	36.8	31.6	5.3	5.3	21.1	0.0	0.0	
家事専業	182	33	84	14	5	45	0	1	
	100.0	18.1	46.2	7.7	2.7	24.7	0.0	0.5	
無職	327	124	99	23	12	67	2	0	
	100.0	37.9	30.3	7.0	3.7	20.5	0.6	0.0	
その他	57	19	16	7	2	13	0	0	
	100.0	33.3	28.1	12.3	3.5	22.8	0.0	0.0	
F6 休日	平日（月火水木金）	285	90	101	30	6	58	0	0
		100.0	31.6	35.4	10.5	2.1	20.4	0.0	0.0
	土曜	486	152	174	45	8	106	1	0
		100.0	31.3	35.8	9.3	1.6	21.8	0.2	0.0
	日曜	613	185	215	60	9	140	2	2
		100.0	30.2	35.1	9.8	1.5	22.8	0.3	0.3
	祝日	329	98	117	36	4	71	2	1
	100.0	29.8	35.6	10.9	1.2	21.6	0.6	0.3	
不定期	243	68	83	22	12	53	5	0	
	100.0	28.0	34.2	9.1	4.9	21.8	2.1	0.0	
その他	227	63	83	12	10	55	2	2	
	100.0	27.8	36.6	5.3	4.4	24.2	0.9	0.9	
F6 休日（平日）	月	138	52	43	10	2	31	0	0
		100.0	37.7	31.2	7.2	1.4	22.5	0.0	0.0
	火	124	41	44	9	3	27	0	0
		100.0	33.1	35.5	7.3	2.4	21.8	0.0	0.0
	水	136	42	46	11	4	33	0	0
		100.0	30.9	33.8	8.1	2.9	24.3	0.0	0.0
木	145	45	56	11	3	30	0	0	
	100.0	31.0	38.6	7.6	2.1	20.7	0.0	0.0	
金	121	42	41	7	2	29	0	0	
	100.0	34.7	33.9	5.8	1.7	24.0	0.0	0.0	

■家族構成・日常の移動手段・同居人別（居住地域の好感度）

		合計	好き	どちらかといえば好き	あまり好きではない	好きではない	考えたことがない	その他	無回答
F7 家族構成	ひとり	117	33	32	12	4	35	1	0
		100.0	28.2	27.4	10.3	3.4	29.9	0.9	0.0
	夫婦だけ	332	97	111	31	10	80	1	2
		100.0	29.2	33.4	9.3	3.0	24.1	0.3	0.6
	2世代(親と子)	562	162	208	42	20	125	4	1
		100.0	28.8	37.0	7.5	3.6	22.2	0.7	0.2
	3世代(親と子と孫)	186	59	73	12	3	38	1	0
		100.0	31.7	39.2	6.5	1.6	20.4	0.5	0.0
	その他	51	13	16	8	1	12	1	0
		100.0	25.5	31.4	15.7	2.0	23.5	2.0	0.0
F8 日常の移動手段	自分の運転する車	969	273	350	81	30	226	6	3
		100.0	28.2	36.1	8.4	3.1	23.3	0.6	0.3
	家族の運転する車	292	96	97	24	6	68	1	0
		100.0	32.9	33.2	8.2	2.1	23.3	0.3	0.0
	親族や友人の運転する車	58	21	18	6	2	11	0	0
		100.0	36.2	31.0	10.3	3.4	19.0	0.0	0.0
	バイク・原付	54	12	26	6	1	9	0	0
		100.0	22.2	48.1	11.1	1.9	16.7	0.0	0.0
	自転車	163	59	55	10	2	35	1	1
		100.0	36.2	33.7	6.1	1.2	21.5	0.6	0.6
	徒歩	260	90	84	20	6	57	2	1
		100.0	34.6	32.3	7.7	2.3	21.9	0.8	0.4
	バス・タクシー	115	44	37	8	4	21	1	0
		100.0	38.3	32.2	7.0	3.5	18.3	0.9	0.0
電車	109	37	34	11	4	22	1	0	
	100.0	33.9	31.2	10.1	3.7	20.2	0.9	0.0	
その他	11	5	2	1	0	3	0	0	
	100.0	45.5	18.2	9.1	0.0	27.3	0.0	0.0	
F9 同居人	乳児(1歳未満)	32	6	16	2	0	8	0	0
		100.0	18.8	50.0	6.3	0.0	25.0	0.0	0.0
	乳児を除く 小学校入学前の幼児	137	37	56	9	6	29	0	0
		100.0	27.0	40.9	6.6	4.4	21.2	0.0	0.0
	小学生	132	38	54	8	5	26	1	0
		100.0	28.8	40.9	6.1	3.8	19.7	0.8	0.0
	中学生・高校生	159	43	60	13	3	40	0	0
		100.0	27.0	37.7	8.2	1.9	25.2	0.0	0.0
	65歳以上の方	531	173	180	41	18	115	4	0
		100.0	32.6	33.9	7.7	3.4	21.7	0.8	0.0
	介護を必要とする方	110	29	37	9	4	30	1	0
		100.0	26.4	33.6	8.2	3.6	27.3	0.9	0.0
	障害のある方	114	29	45	9	4	26	1	0
		100.0	25.4	39.5	7.9	3.5	22.8	0.9	0.0
依存症傾向のある方	8	0	5	0	1	1	1	0	
	100.0	0.0	62.5	0.0	12.5	12.5	12.5	0.0	
引きこもり、 不登校の方	17	2	7	4	0	3	1	0	
	100.0	11.8	41.2	23.5	0.0	17.6	5.9	0.0	
いずれもない	347	98	119	33	7	84	3	3	
	100.0	28.2	34.3	9.5	2.0	24.2	0.9	0.9	

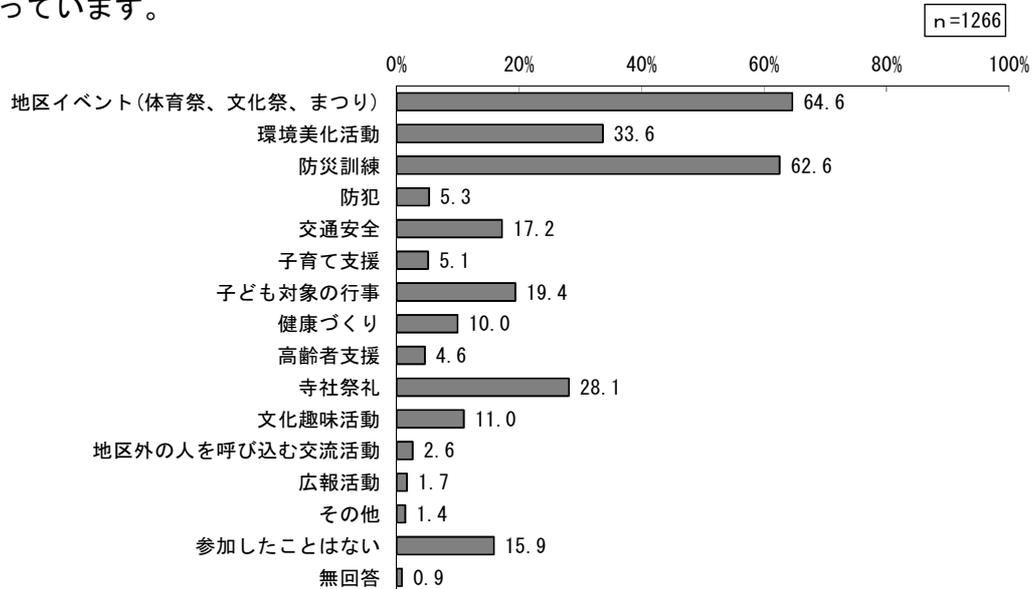
■近所との付き合い方別（居住地域の好感度）

		合計	好き	どちらか といえば 好き	あまり好 きではな い	好きでは ない	考えたこ とがない	その他	無回答
問7 近所との 付き合い 方	日頃から助け合っ ている	185	97	59	4	0	21	0	4
		100.0	52.4	31.9	2.2	0.0	11.4	0.0	2.2
	気の合った人とだけ 親しくしている	108	42	29	13	3	19	0	2
		100.0	38.9	26.9	12.0	2.8	17.6	0.0	1.9
	たまに立ち話をす る	301	89	125	19	5	59	2	2
		100.0	29.6	41.5	6.3	1.7	19.6	0.7	0.7
	顔が合えばあいさつ 程度はする	592	124	213	60	20	165	5	5
		100.0	20.9	36.0	10.1	3.4	27.9	0.8	0.8
その他	4	2	0	1	0	1	0	0	
	100.0	50.0	0.0	25.0	0.0	25.0	0.0	0.0	
ほとんど つきあわない	69	11	12	7	11	26	1	1	
	100.0	15.9	17.4	10.1	15.9	37.7	1.4	1.4	

問3 あなたは、以下の地区の活動に参加したことがありますか。

(あてはまるもの全てに○)

- 参加経験のある地区の活動について、「地区イベント（体育祭、文化祭、まつり）」が64.6%と最も割合が高く、次いで「防災訓練」が62.6%、「環境美化活動」が33.6%となっています。



■性別・年齢別（参加経験のある地区の活動）

		合計	地区イベント (体育祭、文化祭、まつり)	環境美化活動	防災訓練	防犯	交通安全	子育て支援	子ども対象の行事	健康づくり	高齢者支援	寺社祭礼	文化趣味活動	地区外の人を呼び込む交流活動	広報活動	その他	参加したことはない	無回答
F1 性別	男性	466	291	173	287	35	73	8	69	24	13	154	38	8	8	7	84	3
	女性	745	499	243	475	31	139	57	169	97	45	192	96	22	12	10	104	6
	その他・答えたくない	3	2	1	3	0	0	0	1	0	0	0	0	0	0	0	0	0
F2 年齢	10・20歳代	71	43	8	39	0	4	5	10	2	0	4	3	1	0	0	20	0
	30歳代	137	79	35	57	2	14	15	27	7	2	24	5	2	2	1	41	0
	40歳代	190	127	58	101	11	44	26	63	7	6	46	8	2	1	1	44	0
	50歳代	208	149	95	153	16	53	7	65	12	6	59	19	4	1	3	24	2
	60歳代	241	180	101	163	12	40	3	44	33	11	80	30	9	6	0	25	1
	70歳代	291	179	96	205	21	45	8	23	46	24	106	52	10	8	5	21	5
	80歳代以上	110	55	30	65	5	13	1	9	16	8	34	21	5	3	7	21	2
		110	55	30	65	5	13	1	9	16	8	34	21	5	3	7	21	2
		100.0	50.0	27.3	59.1	4.5	11.8	0.9	8.2	14.5	7.3	30.9	19.1	4.5	2.7	6.4	19.1	1.8

■居住地区・居住歴別（参加経験のある地区の活動）

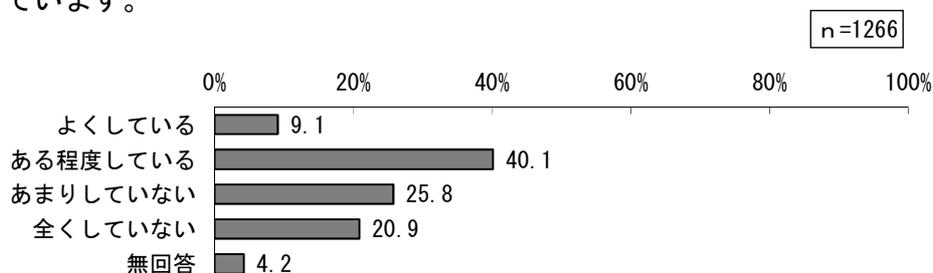
		合計	地区イベント (体育祭、文化祭、まつり)	環境美化活動	防災訓練	防犯	交通安全	子育て支援	子ども対象の行事	健康づくり	高齢者支援	寺社祭礼	文化趣味活動	地区外の人を呼び込む交流活動	広報活動	その他	参加したことはない	無回答
F3 小学校区	吉原小	55	33	12	29	2	7	3	9	6	0	11	9	1	1	0	11	0
		100.0	60.0	21.8	52.7	3.6	12.7	5.5	16.4	10.9	0.0	20.0	16.4	1.8	1.8	0.0	20.0	0.0
	伝法小	63	37	18	37	3	17	3	13	2	1	17	3	1	1	0	15	2
		100.0	58.7	28.6	58.7	4.8	27.0	4.8	20.6	3.2	1.6	27.0	4.8	1.6	1.6	0.0	23.8	3.2
	広見小	53	36	19	39	4	18	1	14	5	2	11	6	2	0	0	7	0
		100.0	67.9	35.8	73.6	7.5	34.0	1.9	26.4	9.4	3.8	20.8	11.3	3.8	0.0	0.0	13.2	0.0
	大瀬一小	57	42	26	33	5	7	7	18	10	5	18	8	4	1	2	6	0
		100.0	73.7	45.6	57.9	8.8	12.3	12.3	31.6	17.5	8.8	31.6	14.0	7.0	1.8	3.5	10.5	0.0
	大瀬二小	3	3	1	3	0	0	0	1	0	0	0	1	0	0	0	0	0
		100.0	100.0	33.3	100.0	0.0	0.0	0.0	33.3	0.0	0.0	33.3	0.0	0.0	0.0	0.0	0.0	0.0
	今泉小	32	23	14	23	1	7	2	3	2	0	6	3	0	0	1	3	0
		100.0	71.9	43.8	71.9	3.1	21.9	6.3	9.4	6.3	0.0	18.8	9.4	0.0	0.0	3.1	9.4	0.0
	原田小	35	24	14	23	3	2	3	9	2	0	11	6	2	1	0	7	0
		100.0	68.6	40.0	65.7	8.6	5.7	8.6	25.7	5.7	0.0	31.4	17.1	5.7	2.9	0.0	20.0	0.0
	吉永一小	35	18	10	20	0	1	3	5	4	1	20	4	0	0	0	5	0
		100.0	51.4	28.6	57.1	0.0	2.9	8.6	14.3	11.4	2.9	57.1	11.4	0.0	0.0	0.0	14.3	0.0
	富士見台小	29	16	11	20	1	3	1	4	5	1	0	6	0	1	1	3	1
		100.0	55.2	37.9	69.0	3.4	10.3	3.4	13.8	17.2	3.4	0.0	20.7	0.0	3.4	3.4	10.3	3.4
	神戸小	21	15	8	9	0	3	5	3	3	1	5	3	1	1	0	2	1
		100.0	71.4	38.1	42.9	0.0	14.3	23.8	14.3	14.3	4.8	23.8	14.3	4.8	4.8	0.0	9.5	4.8
	吉永二小	9	4	3	5	3	0	0	1	1	1	1	0	1	0	0	1	0
		100.0	44.4	33.3	55.6	33.3	0.0	0.0	11.1	11.1	11.1	11.1	0.0	11.1	0.0	0.0	11.1	0.0
	青葉台小	41	31	18	27	5	11	2	10	7	3	6	6	1	1	1	5	0
		100.0	75.6	43.9	65.9	12.2	26.8	4.9	24.4	17.1	7.3	14.6	14.6	2.4	2.4	2.4	12.2	0.0
	元吉原小	48	30	24	28	5	7	3	9	3	1	22	7	1	1	2	5	0
		100.0	62.5	50.0	58.3	10.4	14.6	6.3	18.8	6.3	2.1	45.8	14.6	2.1	2.1	4.2	10.4	0.0
	須津小	63	44	32	38	3	11	3	12	12	3	26	9	0	1	2	6	1
		100.0	69.8	50.8	60.3	4.8	17.5	4.8	19.0	19.0	4.8	41.3	14.3	0.0	1.6	3.2	9.5	1.6
	東小	9	9	2	7	0	2	2	2	2	1	4	0	2	0	0	0	0
		100.0	100.0	22.2	77.8	0.0	22.2	22.2	22.2	22.2	11.1	44.4	0.0	22.2	0.0	0.0	0.0	0.0
	富士一小	58	37	26	43	1	9	3	12	3	3	26	7	0	1	0	6	0
		100.0	63.8	44.8	74.1	1.7	15.5	5.2	20.7	5.2	5.2	44.8	12.1	0.0	1.7	0.0	10.3	0.0
	富士中央小	40	25	19	30	3	11	0	12	4	4	10	3	1	1	0	7	1
		100.0	62.5	47.5	75.0	7.5	27.5	0.0	30.0	10.0	10.0	25.0	7.5	2.5	2.5	0.0	17.5	2.5
	岩松小	48	26	14	32	2	6	2	10	3	3	12	5	0	1	0	7	1
		100.0	54.2	29.2	66.7	4.2	12.5	4.2	20.8	6.3	6.3	25.0	10.4	0.0	2.1	0.0	14.6	2.1
	岩松北小	43	29	14	25	1	8	3	8	3	2	14	5	4	1	1	6	0
		100.0	67.4	32.6	58.1	2.3	18.6	7.0	18.6	7.0	4.7	32.6	11.6	9.3	2.3	2.3	14.0	0.0
	富士南小	86	57	19	46	5	17	7	19	7	1	25	6	3	0	0	18	0
		100.0	66.3	22.1	53.5	5.8	19.8	8.1	22.1	8.1	1.2	29.1	7.0	3.5	0.0	0.0	20.9	0.0
田子浦小	82	54	28	51	6	15	0	13	7	2	27	13	0	2	1	11	0	
	100.0	65.9	34.1	62.2	7.3	18.3	0.0	15.9	8.5	2.4	32.9	15.9	0.0	2.4	1.2	13.4	0.0	
富士二小	52	27	12	33	5	7	3	6	5	5	8	5	1	0	0	11	1	
	100.0	51.9	23.1	63.5	9.6	13.5	5.8	11.5	9.6	9.6	15.4	9.6	1.9	0.0	0.0	21.2	1.9	
鹿岡小	71	45	12	43	0	12	0	16	7	6	16	5	0	0	2	16	0	
	100.0	63.4	16.9	60.6	0.0	16.9	0.0	22.5	9.9	8.5	22.5	7.0	0.0	0.0	2.8	22.5	0.0	
天間小	34	28	18	26	5	9	4	10	3	3	13	2	2	1	1	2	1	
	100.0	82.4	52.9	76.5	14.7	26.5	11.8	29.4	8.8	8.8	38.2	5.9	5.9	2.9	2.9	5.9	2.9	
丘小	73	55	19	47	1	15	3	11	5	3	13	2	2	3	1	10	1	
	100.0	75.3	26.0	64.4	1.4	20.5	4.1	15.1	6.8	4.1	17.8	2.7	2.7	4.1	1.4	13.7	1.4	
富士川一小	41	29	17	31	2	5	0	8	9	2	17	6	4	1	0	4	0	
	100.0	70.7	41.5	75.6	4.9	12.2	0.0	19.5	22.0	4.9	41.5	14.6	9.8	2.4	0.0	9.8	0.0	
富士川二小	40	25	12	30	1	5	2	4	4	3	12	10	0	1	1	5	0	
	100.0	62.5	30.0	75.0	2.5	12.5	5.0	10.0	10.0	7.5	30.0	25.0	0.0	2.5	2.5	12.5	0.0	
わからない	17	6	1	3	0	0	0	0	0	0	0	0	0	0	0	1	10	
	100.0	35.3	5.9	17.6	0.0	0.0	0.0	0.0	0.0	0.0	0.0	0.0	0.0	0.0	5.9	58.8	0.0	
F4 居住歴	3年未満	111	33	14	25	1	6	6	5	1	2	5	2	0	1	2	56	1
		100.0	29.7	12.6	22.5	0.9	5.4	5.4	4.5	0.9	1.8	4.5	1.8	0.0	0.9	1.8	50.5	0.9
	3年以上5年未満	61	26	19	25	1	6	3	9	2	1	9	0	0	1	0	24	0
		100.0	42.6	31.1	41.0	1.6	9.8	4.9	14.8	3.3	1.6	14.8	0.0	0.0	1.6	0.0	39.3	0.0
	5年以上10年未満	77	45	27	41	3	17	11	24	5	2	20	4	1	1	0	13	1
		100.0	58.4	35.1	53.2	3.9	22.1	14.3	31.2	6.5	2.6	26.0	5.2	1.3	1.3	0.0	16.9	1.3
	10年以上20年未満	185	137	72	130	11	43	21	55	8	5	42	12	3	1	3	24	0
		100.0	74.1	38.9	70.3	5.9	23.2	11.4	29.7	4.3	2.7	22.7	6.5	1.6	0.5	1.6	13.0	0.0
	20年以上30年未満	180	128	68	124	9	36	6	49	18	6	48	15	3	1	0	22	3
		100.0	71.1	37.8	68.9	5.0	20.0	3.3	27.2	10.0	3.3	26.7	8.3	1.7	0.6	0.0	12.2	1.7
	30年以上	622	437	221	432	41	106	17	98	90	42	226	105	25	15	12	54	4
	100.0	70.3	35.5	69.5	6.6	17.0	2.7	15.8	14.5	6.8	36.3	16.9	4.0	2.4	1.9	8.7	0.6	
わからない	9	4	2	6	1	1	1	2	0	0	3	0	1	1	0	3	0	
	100.0	44.4	22.2	66.7	11.1	11.1	11.1	22.2	0.0	0.0	33.3	0.0	11.1	11.1	0.0	33.3	0.0	

■職業・休日・家族構成・日常の移動手段・同居人別（参加経験のある地区の活動）

	合計	地区イベント (体育祭、文化祭、まつり)	環境美化活動	防災訓練	防犯	交通安全	子育て支援	子ども対象の行事	健康づくり	高齢者支援	寺社祭礼	文化趣味活動	地区外の人を呼び込む交流活動	広報活動	その他	参加したことはない	無回答		
F5 職業	会社員・公務員	376	247	128	208	18	64	17	82	15	10	90	17	3	4	1	87	0	
	農林漁業自営	100.0	65.7	34.0	55.3	4.8	17.0	4.5	21.8	4.0	2.7	23.9	4.5	0.8	1.1	0.3	23.1	0.0	
	農工業等自営	14	10	5	9	2	5	1	3	1	1	9	1	1	0	0	2	0	
	自由業(開業医、弁護士、文筆家等)	19	12	7	11	1	3	3	6	0	0	7	3	2	1	0	2	0	
	パート・アルバイト・フリーター	214	151	78	144	10	53	25	64	18	10	58	19	5	1	0	31	0	
	学生	19	14	2	16	0	1	0	5	2	0	2	2	2	0	0	3	0	
	家事専業	182	121	58	119	7	26	13	36	38	17	48	33	8	7	4	3	16	2
	無職	327	195	114	211	21	48	4	33	43	16	98	53	10	9	13	42	6	
	その他	57	36	17	38	5	7	0	8	5	2	25	6	2	2	0	8	1	
	F6 休日	平日(月火水木金)	285	191	102	186	19	52	18	50	40	15	86	37	13	7	4	36	1
	土曜	486	357	178	318	27	89	31	108	45	15	139	46	8	5	3	69	0	
	日曜	613	436	214	400	34	111	35	133	53	22	179	51	8	7	5	89	1	
	祝日	329	239	115	212	23	59	22	78	31	11	88	29	2	6	2	46	0	
不定期	243	145	77	139	10	37	18	54	16	8	67	18	5	5	3	46	2		
その他	227	142	86	160	12	40	5	40	36	13	70	46	9	4	5	35	1		
F6 休日(平日)	月	138	95	51	91	6	22	10	24	18	7	41	19	7	4	2	19	0	
火	124	84	46	83	5	24	8	19	18	6	35	16	7	4	2	15	0		
水	136	91	46	86	7	25	10	22	16	7	36	16	6	3	3	19	1		
木	145	103	59	106	9	24	9	30	21	8	43	22	3	4	2	16	0		
金	121	87	49	82	7	23	9	20	19	7	32	20	7	5	2	13	0		
F7 家族構成	ひとり	117	46	25	47	9	13	3	7	9	7	20	12	3	1	2	42	3	
夫婦だけ	332	205	124	217	17	42	4	32	40	15	101	47	6	6	6	44	3		
2世代(親と子)	562	391	200	361	31	122	47	146	46	21	160	51	15	8	8	84	3		
3世代(親と子と孫)	186	141	64	137	10	34	9	49	23	13	64	23	7	4	0	12	0		
その他	51	27	10	23	0	4	1	8	5	2	9	6	2	2	1	14	1		
F8 日常の移動手段	自分の運転する車	969	665	353	627	56	186	62	208	82	40	279	98	27	18	6	144	2	
家族の運転する車	292	193	101	193	13	43	13	61	41	13	92	44	5	4	4	34	2		
親族や友人の運転する車	58	37	18	32	0	7	3	9	7	1	12	9	1	0	2	10	1		
バイク・原付	54	34	19	33	4	14	1	8	8	3	21	6	0	1	1	10	2		
自転車	163	107	51	106	8	29	5	25	21	11	51	26	1	3	4	25	2		
徒歩	260	176	88	169	16	44	13	48	48	14	74	47	5	6	3	40	2		
バス・タクシー	115	74	40	65	0	18	4	14	15	5	45	21	2	5	7	16	0		
電車	109	68	36	74	6	18	4	20	14	3	31	17	3	3	2	17	1		
その他	11	3	0	3	0	0	0	1	1	0	2	1	0	0	0	3	1		
F9 同居人	乳児(1歳未満)	32	15	9	16	1	3	6	4	3	1	7	2	1	0	0	8	0	
乳児を除く小学校入学前の幼児	137	92	45	75	4	16	19	21	7	3	29	9	1	1	0	20	0		
小学生	132	113	58	96	12	34	20	58	15	9	47	13	3	5	0	4	0		
中学生・高校生	159	130	71	130	13	50	19	73	12	6	47	12	8	4	1	8	0		
65歳以上の方	531	363	185	357	27	85	16	89	75	38	29	6	5	0	0	5	0		
介護を必要とする方	110	73	39	79	6	25	4	25	20	11	40	21	6	4	4	13	1		
障害のある方	114	69	29	70	5	13	4	22	9	4	34	11	4	1	4	20	0		
依存症傾向のある方	8	7	3	7	0	2	0	0	2	0	1	0	1	0	1	1	0		
引きこもり、不登校の方	17	13	4	12	0	5	0	4	1	0	1	1	1	0	1	0	0		
いずれもない	347	192	105	196	20	53	5	42	23	14	91	29	4	1	4	86	4		

問4 あなたは現在、問3の活動に、どのぐらい参加・協力していますか。（1つに○）

- 参加経験のある地区活動の参加・協力状況について、「ある程度している」が40.1%と最も割合が高く、次いで「あまりしていない」が25.8%、「全くしていない」が20.9%となっています。



■性別・年齢別（地区活動の参加・協力状況）

		合計	よくして いる	ある程度 している	あまりして いない	全くして いない	無回答
F1 性別	男性	466	55	175	119	101	16
		100.0	11.8	37.6	25.5	21.7	3.4
	女性	745	56	311	197	152	29
		100.0	7.5	41.7	26.4	20.4	3.9
	その他・答えたくない	3	0	1	1	1	0
		100.0	0.0	33.3	33.3	33.3	0.0
F2 年齢	10・20歳代	71	1	12	22	34	2
		100.0	1.4	16.9	31.0	47.9	2.8
	30歳代	137	7	44	37	47	2
		100.0	5.1	32.1	27.0	34.3	1.5
	40歳代	190	9	71	57	47	6
		100.0	4.7	37.4	30.0	24.7	3.2
	50歳代	208	13	85	68	36	6
		100.0	6.3	40.9	32.7	17.3	2.9
60歳代	241	25	115	65	33	3	
	100.0	10.4	47.7	27.0	13.7	1.2	
70歳代	291	42	136	62	31	20	
	100.0	14.4	46.7	21.3	10.7	6.9	
80歳代以上	110	15	41	12	30	12	
	100.0	13.6	37.3	10.9	27.3	10.9	

■居住地区別（地区活動の参加・協力状況）

		合計	よくして いる	ある程度 している	あまりして いない	全くして いない	無回答
F3 小学校区	吉原小	55	6	20	14	13	2
		100.0	10.9	36.4	25.5	23.6	3.6
	伝法小	63	4	19	19	16	5
		100.0	6.3	30.2	30.2	25.4	7.9
	広見小	53	2	25	14	11	1
		100.0	3.8	47.2	26.4	20.8	1.9
	大淵一小	57	7	24	12	13	1
		100.0	12.3	42.1	21.1	22.8	1.8
	大淵二小	3	2	1	0	0	0
		100.0	66.7	33.3	0.0	0.0	0.0
	今泉小	32	5	15	7	4	1
		100.0	15.6	46.9	21.9	12.5	3.1
	原田小	35	4	12	7	10	2
		100.0	11.4	34.3	20.0	28.6	5.7
	吉永一小	35	3	15	11	4	2
		100.0	8.6	42.9	31.4	11.4	5.7
	富士見台小	29	3	15	6	4	1
		100.0	10.3	51.7	20.7	13.8	3.4
	神戸小	21	1	11	6	2	1
		100.0	4.8	52.4	28.6	9.5	4.8
	吉永二小	9	1	5	1	2	0
		100.0	11.1	55.6	11.1	22.2	0.0
	青葉台小	41	2	27	5	5	2
		100.0	4.9	65.9	12.2	12.2	4.9
	元吉原小	48	4	23	15	5	1
		100.0	8.3	47.9	31.3	10.4	2.1
	須津小	63	6	25	21	9	2
		100.0	9.5	39.7	33.3	14.3	3.2
	東小	9	1	6	1	0	1
		100.0	11.1	66.7	11.1	0.0	11.1
	富士一小	58	5	29	18	6	0
		100.0	8.6	50.0	31.0	10.3	0.0
	富士中央小	40	3	16	9	8	4
		100.0	7.5	40.0	22.5	20.0	10.0
	岩松小	48	3	21	12	11	1
		100.0	6.3	43.8	25.0	22.9	2.1
	岩松北小	43	9	11	12	9	2
		100.0	20.9	25.6	27.9	20.9	4.7
	富士南小	86	7	26	28	24	1
		100.0	8.1	30.2	32.6	27.9	1.2
	田子浦小	82	9	31	21	18	3
		100.0	11.0	37.8	25.6	22.0	3.7
	富士二小	52	3	18	15	16	0
		100.0	5.8	34.6	28.8	30.8	0.0
	鷹岡小	71	3	20	22	19	7
		100.0	4.2	28.2	31.0	26.8	9.9
	天間小	34	5	12	11	3	3
100.0		14.7	35.3	32.4	8.8	8.8	
丘小	73	6	30	24	10	3	
	100.0	8.2	41.1	32.9	13.7	4.1	
富士川一小	41	6	20	4	9	2	
	100.0	14.6	48.8	9.8	22.0	4.9	
富士川二小	40	3	21	5	9	2	
	100.0	7.5	52.5	12.5	22.5	5.0	
わからない	17	1	2	3	10	1	
	100.0	5.9	11.8	17.6	58.8	5.9	

■居住歴・職業・休日別（地区活動の参加・協力状況）

		合計	よくして いる	ある程度 している	あまりして いない	全くして いない	無回答
F4 居住歴	3年未満	111	3	24	21	55	8
		100.0	2.7	21.6	18.9	49.5	7.2
	3年以上5年未満	61	3	20	13	24	1
		100.0	4.9	32.8	21.3	39.3	1.6
	5年以上10年未満	77	8	29	26	10	4
		100.0	10.4	37.7	33.8	13.0	5.2
	10年以上20年未満	185	10	76	56	36	7
		100.0	5.4	41.1	30.3	19.5	3.8
20年以上30年未満	180	10	72	51	40	7	
	100.0	5.6	40.0	28.3	22.2	3.9	
30年以上	622	80	277	155	86	24	
	100.0	12.9	44.5	24.9	13.8	3.9	
わからない	9	0	3	1	5	0	
	100.0	0.0	33.3	11.1	55.6	0.0	
F5 職業	会社員・公務員	376	20	134	107	110	5
		100.0	5.3	35.6	28.5	29.3	1.3
	農林漁業自営	14	2	9	1	0	2
		100.0	14.3	64.3	7.1	0.0	14.3
	商工業等自営	42	4	20	8	7	3
		100.0	9.5	47.6	19.0	16.7	7.1
	自由業（開業医、 弁護士、文筆家等）	19	2	7	8	1	1
		100.0	10.5	36.8	42.1	5.3	5.3
	パート・アルバイト・ フリーター	214	11	81	77	39	6
		100.0	5.1	37.9	36.0	18.2	2.8
学生	19	0	5	6	8	0	
	100.0	0.0	26.3	31.6	42.1	0.0	
家事専業	182	20	90	44	18	10	
	100.0	11.0	49.5	24.2	9.9	5.5	
無職	327	47	132	60	66	22	
	100.0	14.4	40.4	18.3	20.2	6.7	
その他	57	7	24	13	11	2	
	100.0	12.3	42.1	22.8	19.3	3.5	
F6 休日	平日（月火水木金）	285	27	127	67	51	13
		100.0	9.5	44.6	23.5	17.9	4.6
	土曜	486	35	200	138	103	10
		100.0	7.2	41.2	28.4	21.2	2.1
	日曜	613	47	244	181	124	17
		100.0	7.7	39.8	29.5	20.2	2.8
	祝日	329	25	125	106	66	7
100.0		7.6	38.0	32.2	20.1	2.1	
不定期	243	18	95	67	53	10	
	100.0	7.4	39.1	27.6	21.8	4.1	
その他	227	31	97	42	49	8	
	100.0	13.7	42.7	18.5	21.6	3.5	
F6 休日（平日）	月	138	16	55	34	27	6
		100.0	11.6	39.9	24.6	19.6	4.3
	火	124	15	49	32	21	7
		100.0	12.1	39.5	25.8	16.9	5.6
	水	136	14	55	32	26	9
		100.0	10.3	40.4	23.5	19.1	6.6
	木	145	16	63	34	25	7
		100.0	11.0	43.4	23.4	17.2	4.8
	金	121	18	52	26	21	4
		100.0	14.9	43.0	21.5	17.4	3.3

■家族構成・日常の移動手段・同居人別（地区活動の参加・協力状況）

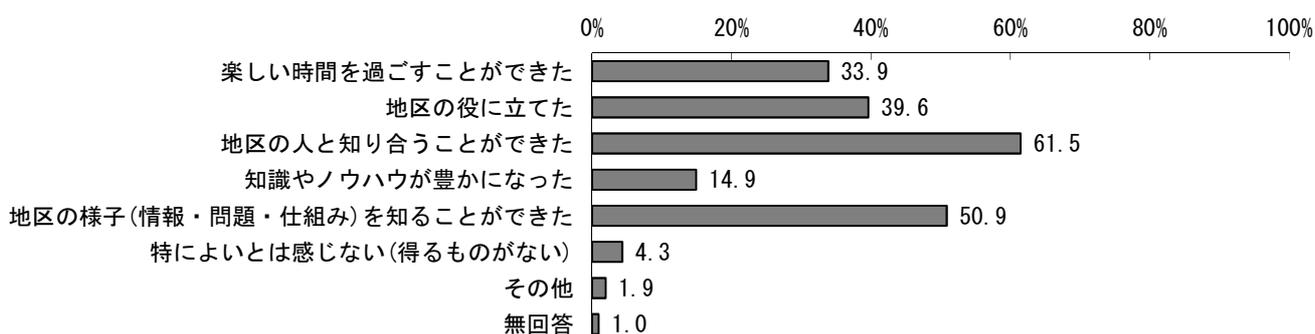
		合計	よくして いる	ある程度 している	あまりして いない	全くして いない	無回答
F7 家族構成	ひとり	117	7	30	18	51	11
		100.0	6.0	25.6	15.4	43.6	9.4
	夫婦だけ	332	32	147	83	57	13
		100.0	9.6	44.3	25.0	17.2	3.9
	2世代(親と子)	562	52	229	161	104	16
		100.0	9.3	40.7	28.6	18.5	2.8
3世代(親と子と孫)	186	19	82	48	28	9	
	100.0	10.2	44.1	25.8	15.1	4.8	
その他	51	4	12	13	19	3	
	100.0	7.8	23.5	25.5	37.3	5.9	
F8 日常の移動手段	自分の運転する車	969	86	403	266	180	34
		100.0	8.9	41.6	27.5	18.6	3.5
	家族の運転する車	292	26	119	73	60	14
		100.0	8.9	40.8	25.0	20.5	4.8
	親族や友人の運転する車	58	1	22	18	15	2
		100.0	1.7	37.9	31.0	25.9	3.4
	バイク・原付	54	5	23	10	15	1
		100.0	9.3	42.6	18.5	27.8	1.9
	自転車	163	22	69	33	36	3
		100.0	13.5	42.3	20.2	22.1	1.8
	徒歩	260	28	105	55	58	14
		100.0	10.8	40.4	21.2	22.3	5.4
バス・タクシー	115	15	50	16	26	8	
	100.0	13.0	43.5	13.9	22.6	7.0	
電車	109	12	37	28	25	7	
	100.0	11.0	33.9	25.7	22.9	6.4	
その他	11	1	1	2	6	1	
	100.0	9.1	9.1	18.2	54.5	9.1	
F9 同居人	乳児(1歳未満)	32	4	9	9	9	1
		100.0	12.5	28.1	28.1	28.1	3.1
	乳児を除く 小学校入学前の幼児	137	7	58	49	22	1
		100.0	5.1	42.3	35.8	16.1	0.7
	小学生	132	18	69	37	5	3
		100.0	13.6	52.3	28.0	3.8	2.3
	中学生・高校生	159	13	83	42	16	5
		100.0	8.2	52.2	26.4	10.1	3.1
	65歳以上の方	531	51	229	141	89	21
		100.0	9.6	43.1	26.6	16.8	4.0
	介護を必要とする方	110	16	38	24	29	3
		100.0	14.5	34.5	21.8	26.4	2.7
障害のある方	114	9	36	32	31	6	
	100.0	7.9	31.6	28.1	27.2	5.3	
依存症傾向のある方	8	1	4	1	2	0	
	100.0	12.5	50.0	12.5	25.0	0.0	
引きこもり、 不登校の方	17	0	5	7	4	1	
	100.0	0.0	29.4	41.2	23.5	5.9	
いずれもない	347	33	116	80	101	17	
	100.0	9.5	33.4	23.1	29.1	4.9	

問4-1 問4で「よくしている」「ある程度している」のいずれかを回答した方にお尋ねします。

参加してよかったと思うことは何ですか。（あてはまるもの全てに○）

- 地区の活動に参加・協力している方（623人）の、参加してよかったと思うことについて、「地区の人と知り合うことができた」が61.5%と最も割合が高く、次いで「地区の様子（情報・問題・仕組み）を知ることができた」が50.9%、「地区の役に立てた」が39.6%となっています。

n=623



■性別・年齢別（地区活動に参加してよかったと思うこと）

		合計	楽しい時間を過ごすことができた	地区の役に立てた	地区の人と知り合うことができた	知識やノウハウが豊かになった	地区の様子(情報・問題・仕組み)を知ることができた	特によいとは感じない(得るものがない)	その他	無回答	非該当
F1 性別	男性	230	62	115	151	33	111	14	2	1	236
		100.0	27.0	50.0	65.7	14.3	48.3	6.1	0.9	0.4	
	女性	367	141	124	218	57	195	12	8	4	378
		100.0	38.4	33.8	59.4	15.5	53.1	3.3	2.2	1.1	
	その他・答えたくない	1	0	0	0	0	0	0	1	0	2
		100.0	0.0	0.0	0.0	0.0	0.0	0.0	100.0	0.0	
F2 年齢	10・20歳代	13	7	1	4	3	3	1	2	0	58
		100.0	53.8	7.7	30.8	23.1	23.1	7.7	15.4	0.0	
	30歳代	51	19	18	30	4	30	3	2	0	86
		100.0	37.3	35.3	58.8	7.8	58.8	5.9	3.9	0.0	
	40歳代	80	27	31	48	13	44	4	3	0	110
		100.0	33.8	38.8	60.0	16.3	55.0	5.0	3.8	0.0	
	50歳代	98	19	39	58	11	58	5	0	1	110
		100.0	19.4	39.8	59.2	11.2	59.2	5.1	0.0	1.0	
	60歳代	140	45	60	91	23	73	5	2	2	101
	100.0	32.1	42.9	65.0	16.4	52.1	3.6	1.4	1.4		
70歳代	178	68	76	116	30	88	5	1	1	113	
	100.0	38.2	42.7	65.2	16.9	49.4	2.8	0.6	0.6		
80歳代以上	56	24	21	31	7	18	4	1	2	54	
	100.0	42.9	37.5	55.4	12.5	32.1	7.1	1.8	3.6		

■居住地区別（地区活動に参加してよかったと思うこと）

	合計	楽しい時間を過ごすことができた	地区の役に立てた	地区の人と知り合うことができた	知識やノウハウが豊かになった	地区の様子（情報・問題・仕組み）を知ることができた	特によいとは思えない（得るものがない）	その他	無回答	非該当
F3 小学校区										
吉原小	26 100.0	14 53.8	6 23.1	17 65.4	5 19.2	9 34.6	1 3.8	0 0.0	0 0.0	29
伝法小	23 100.0	5 21.7	11 47.8	13 56.5	3 13.0	13 56.5	1 4.3	0 0.0	0 0.0	40
広見小	27 100.0	5 18.5	13 48.1	18 66.7	3 11.1	15 55.6	2 7.4	0 0.0	0 0.0	26
大淵一小	31 100.0	14 45.2	12 38.7	19 61.3	5 16.1	18 58.1	1 3.2	0 0.0	0 0.0	26
大淵二小	3 100.0	0 0.0	2 66.7	1 33.3	0 0.0	2 66.7	0 0.0	0 0.0	0 0.0	0
今泉小	20 100.0	6 30.0	7 35.0	12 60.0	4 20.0	9 45.0	0 0.0	1 5.0	0 0.0	12
原田小	16 100.0	3 18.8	9 56.3	9 56.3	2 12.5	7 43.8	2 12.5	0 0.0	0 0.0	19
吉永一小	18 100.0	7 38.9	6 33.3	14 77.8	3 16.7	8 44.4	0 0.0	0 0.0	0 0.0	17
富士見台小	18 100.0	4 22.2	3 16.7	6 33.3	2 11.1	4 22.2	2 11.1	1 5.6	3 16.7	11
神戸小	12 100.0	6 50.0	6 50.0	8 66.7	2 16.7	1 8.3	0 0.0	0 0.0	0 0.0	9
吉永二小	6 100.0	2 33.3	3 50.0	2 33.3	0 0.0	1 16.7	0 0.0	0 0.0	0 0.0	3
青葉台小	29 100.0	10 34.5	10 34.5	15 51.7	3 10.3	20 69.0	3 10.3	0 0.0	0 0.0	12
元吉原小	27 100.0	8 29.6	11 40.7	20 74.1	1 3.7	14 51.9	0 0.0	1 3.7	0 0.0	21
須津小	31 100.0	6 19.4	11 35.5	16 51.6	2 6.5	10 32.3	1 3.2	3 9.7	1 3.2	32
東小	7 100.0	3 42.9	1 14.3	4 57.1	1 14.3	6 85.7	0 0.0	0 0.0	0 0.0	2
富士一小	34 100.0	8 23.5	11 32.4	21 61.8	6 17.6	18 52.9	2 5.9	1 2.9	0 0.0	24
富士中央小	19 100.0	5 26.3	8 42.1	13 68.4	3 15.8	7 36.8	0 0.0	0 0.0	0 0.0	21
岩松小	24 100.0	10 41.7	7 29.2	13 54.2	2 8.3	16 66.7	1 4.2	0 0.0	0 0.0	24
岩松北小	20 100.0	7 35.0	11 55.0	13 65.0	2 10.0	8 40.0	3 15.0	0 0.0	0 0.0	23
富士南小	33 100.0	11 33.3	18 54.5	19 57.6	5 15.2	16 48.5	2 6.1	1 3.0	0 0.0	53
田子浦小	40 100.0	11 27.5	20 50.0	23 57.5	7 17.5	25 62.5	2 5.0	0 0.0	1 2.5	42
富士二小	21 100.0	8 38.1	6 28.6	13 61.9	4 19.0	13 61.9	1 4.8	0 0.0	0 0.0	31
鷹岡小	23 100.0	9 39.1	8 34.8	19 82.6	4 17.4	14 60.9	0 0.0	0 0.0	0 0.0	48
天間小	17 100.0	5 29.4	7 41.2	10 58.8	2 11.8	10 58.8	1 5.9	1 5.9	1 5.9	17
丘小	36 100.0	15 41.7	16 44.4	24 66.7	6 16.7	21 58.3	0 0.0	1 2.8	0 0.0	37
富士川一小	26 100.0	12 46.2	12 46.2	18 69.2	8 30.8	15 57.7	0 0.0	0 0.0	0 0.0	15
富士川二小	24 100.0	13 54.2	9 37.5	16 66.7	7 29.2	15 62.5	0 0.0	0 0.0	0 0.0	16
わからない	3 100.0	2 66.7	0 0.0	1 33.3	0 0.0	0 0.0	1 33.3	1 33.3	0 0.0	14

■居住歴・職業・休日別（地区活動に参加してよかったと思うこと）

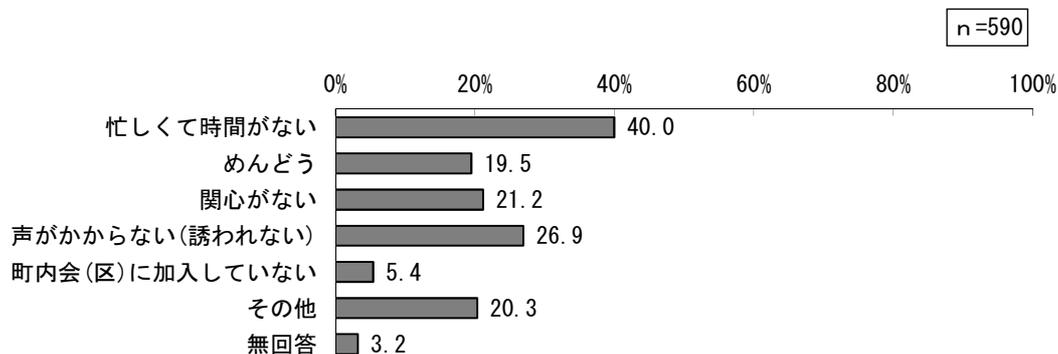
		合計	楽しい時間を過ごすことができた	地区の役に立てた	地区の人と知り合うことができた	知識やノウハウが豊かになった	地区の様子(情報・問題・仕組み)を知ることができた	特によいとは感じない(得るものがない)	その他	無回答	非該当
F4 居住歴	3年未満	27	11	6	15	4	11	0	2	1	84
		100.0	40.7	22.2	55.6	14.8	40.7	0.0	7.4	3.7	
	3年以上5年未満	23	6	7	10	1	11	6	0	0	38
		100.0	26.1	30.4	43.5	4.3	47.8	26.1	0.0	0.0	
	5年以上10年未満	37	13	16	24	6	20	3	1	0	40
		100.0	35.1	43.2	64.9	16.2	54.1	8.1	2.7	0.0	
	10年以上20年未満	86	20	34	46	9	44	3	2	1	99
		100.0	23.3	39.5	53.5	10.5	51.2	3.5	2.3	1.2	
20年以上30年未満	82	17	33	50	12	47	3	1	1	98	
	100.0	20.7	40.2	61.0	14.6	57.3	3.7	1.2	1.2		
30年以上	357	143	150	232	60	181	11	5	3	265	
	100.0	40.1	42.0	65.0	16.8	50.7	3.1	1.4	0.8		
わからない	3	0	1	1	0	1	0	0	0	6	
	100.0	0.0	33.3	33.3	0.0	33.3	0.0	0.0	0.0		
F5 職業	会社員・公務員	154	38	61	93	16	86	9	3	1	222
		100.0	24.7	39.6	60.4	10.4	55.8	5.8	1.9	0.6	
	農林漁業自営	11	6	4	7	2	8	0	0	0	3
		100.0	54.5	36.4	63.6	18.2	72.7	0.0	0.0	0.0	
	商工業等自営	24	6	11	16	4	12	1	0	0	18
		100.0	25.0	45.8	66.7	16.7	50.0	4.2	0.0	0.0	
	自由業(開業医、 弁護士、文筆家等)	9	5	5	5	2	4	0	0	0	10
		100.0	55.6	55.6	55.6	22.2	44.4	0.0	0.0	0.0	
	パート・アルバイト・ フリーター	92	30	36	63	16	55	2	1	0	122
		100.0	32.6	39.1	68.5	17.4	59.8	2.2	1.1	0.0	
	学生	5	2	1	2	2	1	0	0	0	14
	100.0	40.0	20.0	40.0	40.0	20.0	0.0	0.0	0.0		
家事専業	110	43	34	62	21	55	5	4	4	72	
	100.0	39.1	30.9	56.4	19.1	50.0	4.5	3.6	3.6		
無職	179	71	77	114	28	77	9	3	1	148	
	100.0	39.7	43.0	63.7	15.6	43.0	5.0	1.7	0.6		
その他	31	9	17	16	1	16	1	0	0	26	
	100.0	29.0	54.8	51.6	3.2	51.6	3.2	0.0	0.0		
F6 休日	平日(月火水木金)	154	51	57	109	22	78	5	1	1	131
		100.0	33.1	37.0	70.8	14.3	50.6	3.2	0.6	0.6	
	土曜	235	76	99	157	31	118	8	2	2	251
		100.0	32.3	42.1	66.8	13.2	50.2	3.4	0.9	0.9	
	日曜	291	88	117	191	39	152	9	4	2	322
		100.0	30.2	40.2	65.6	13.4	52.2	3.1	1.4	0.7	
	祝日	150	51	61	90	20	86	5	3	1	179
	100.0	34.0	40.7	60.0	13.3	57.3	3.3	2.0	0.7		
不定期	113	45	41	65	14	64	7	1	0	130	
	100.0	39.8	36.3	57.5	12.4	56.6	6.2	0.9	0.0		
その他	128	44	51	72	26	58	8	4	1	99	
	100.0	34.4	39.8	56.3	20.3	45.3	6.3	3.1	0.8		
F6 休日(平日)	月	71	28	28	48	11	44	4	0	0	67
		100.0	39.4	39.4	67.6	15.5	62.0	5.6	0.0	0.0	
	火	64	23	27	48	9	37	4	0	0	60
		100.0	35.9	42.2	75.0	14.1	57.8	6.3	0.0	0.0	
	水	69	22	26	50	8	38	4	0	0	67
		100.0	31.9	37.7	72.5	11.6	55.1	5.8	0.0	0.0	
木	79	27	35	56	10	47	4	0	0	66	
	100.0	34.2	44.3	70.9	12.7	59.5	5.1	0.0	0.0		
金	70	26	28	52	9	40	4	1	0	51	
	100.0	37.1	40.0	74.3	12.9	57.1	5.7	1.4	0.0		

■家族構成・日常の移動手段・同居人別（地区活動に参加してよかったと思うこと）

		合計	楽しい時間を過ごすことができた	地区の役に立てた	地区の人と知り合うことができた	知識やノウハウが豊かになった	地区の様子（情報・問題・仕組み）を知ることができた	特によいとは思えない（得るものがない）	その他	無回答	非該当
F7 家族構成	ひとり	37	10	17	18	2	14	1	0	0	80
		100.0	27.0	45.9	48.6	5.4	37.8	2.7	0.0	0.0	
	夫婦だけ	179	61	74	113	35	90	8	4	1	153
		100.0	34.1	41.3	63.1	19.6	50.3	4.5	2.2	0.6	
	2世代（親と子）	281	96	105	171	38	137	13	6	4	281
		100.0	34.2	37.4	60.9	13.5	48.8	4.6	2.1	1.4	
	3世代（親と子と孫）	101	36	43	67	13	61	4	1	1	85
	100.0	35.6	42.6	66.3	12.9	60.4	4.0	1.0	1.0		
その他	16	6	7	10	3	12	0	0	0	35	
	100.0	37.5	43.8	62.5	18.8	75.0	0.0	0.0	0.0		
F8 日常の移動手段	自分の運転する車	489	160	205	306	71	266	24	7	3	480
		100.0	32.7	41.9	62.6	14.5	54.4	4.9	1.4	0.6	
	家族の運転する車	145	58	52	89	27	75	8	1	2	147
		100.0	40.0	35.9	61.4	18.6	51.7	5.5	0.7	1.4	
	親族や友人の運転する車	23	13	5	14	6	14	1	0	0	35
		100.0	56.5	21.7	60.9	26.1	60.9	4.3	0.0	0.0	
	バイク・原付	28	4	14	21	2	14	2	0	0	26
		100.0	14.3	50.0	75.0	7.1	50.0	7.1	0.0	0.0	
	自転車	91	40	39	56	18	45	2	4	2	72
		100.0	44.0	42.9	61.5	19.8	49.5	2.2	4.4	2.2	
	徒歩	133	58	55	84	30	73	3	3	1	127
		100.0	43.6	41.4	63.2	22.6	54.9	2.3	2.3	0.8	
	バス・タクシー	65	25	25	38	13	34	3	2	1	50
	100.0	38.5	38.5	58.5	20.0	52.3	4.6	3.1	1.5		
電車	49	21	17	32	12	26	4	3	0	60	
	100.0	42.9	34.7	65.3	24.5	53.1	8.2	6.1	0.0		
その他	2	1	1	0	0	0	0	1	0	9	
	100.0	50.0	50.0	0.0	0.0	0.0	0.0	50.0	0.0		
F9 同居人	乳児（1歳未満）	13	7	4	7	2	5	1	1	0	19
		100.0	53.8	30.8	53.8	15.4	38.5	7.7	7.7	0.0	
	乳児を除く 小学校入学前の幼児	65	25	21	40	8	37	3	2	0	72
		100.0	38.5	32.3	61.5	12.3	56.9	4.6	3.1	0.0	
	小学生	87	38	36	57	14	49	3	3	0	45
		100.0	43.7	41.4	65.5	16.1	56.3	3.4	3.4	0.0	
	中学生・高校生	96	30	38	53	12	53	5	2	1	63
		100.0	31.3	39.6	55.2	12.5	55.2	5.2	2.1	1.0	
	65歳以上の方	280	98	110	185	44	150	11	3	2	251
		100.0	35.0	39.3	66.1	15.7	53.6	3.9	1.1	0.7	
	介護を必要とする方	54	18	26	36	8	31	1	1	0	56
		100.0	33.3	48.1	66.7	14.8	57.4	1.9	1.9	0.0	
	障害のある方	45	15	14	23	6	30	1	0	0	69
	100.0	33.3	31.1	51.1	13.3	66.7	2.2	0.0	0.0		
依存症傾向のある方	5	1	3	3	0	4	0	0	0	3	
	100.0	20.0	60.0	60.0	0.0	80.0	0.0	0.0	0.0		
引きこもり、 不登校の方	5	1	1	2	1	1	1	0	0	12	
	100.0	20.0	20.0	40.0	20.0	20.0	20.0	0.0	0.0		
いずれもない	149	45	66	88	22	63	7	4	1	198	
	100.0	30.2	44.3	59.1	14.8	42.3	4.7	2.7	0.7		

問4-2 問4で「3. あまりしていない」「4. 全くしていない」のいずれかを回答した方にお尋ねします。
その理由は何ですか。（あてはまるもの全てに○）

- 地区の活動に参加・協力していない方（590人）の、参加・協力をしない理由について、「忙しくて時間がない」が40.0%と最も割合が高く、次いで「声がかからない（誘われない）」が26.9%、「関心がない」が21.2%となっています。



■性別・年齢別（地区活動に参加・協力をしない理由）

		合計	忙しくて時間がない	めんどく	関心がない	声がかからない(誘われない)	町内会(区)に加入していない	その他	無回答	非該当
F1 性別	男性	220	82	40	48	55	15	51	8	246
		100.0	37.3	18.2	21.8	25.0	6.8	23.2	3.6	
	女性	349	148	70	73	100	17	65	9	396
		100.0	42.4	20.1	20.9	28.7	4.9	18.6	2.6	
	その他・答えたくない	2	1	0	0	0	0	1	0	1
		100.0	50.0	0.0	0.0	0.0	0.0	50.0	0.0	
F2 年齢	10・20歳代	56	29	14	14	19	5	4	1	15
		100.0	51.8	25.0	25.0	33.9	8.9	7.1	1.8	
	30歳代	84	44	18	23	29	10	9	0	53
		100.0	52.4	21.4	27.4	34.5	11.9	10.7	0.0	
	40歳代	104	56	26	29	32	10	15	0	86
		100.0	53.8	25.0	27.9	30.8	9.6	14.4	0.0	
	50歳代	104	51	19	17	19	3	21	4	104
		100.0	49.0	18.3	16.3	18.3	2.9	20.2	3.8	
	60歳代	98	32	17	21	21	1	27	2	143
		100.0	32.7	17.3	21.4	21.4	1.0	27.6	2.0	
70歳代	93	18	19	18	25	2	17	8	198	
	100.0	19.4	20.4	19.4	26.9	2.2	18.3	8.6		
80歳代以上	42	2	2	3	11	1	25	3	68	
	100.0	4.8	4.8	7.1	26.2	2.4	59.5	7.1		

■居住地区別（地区活動に参加・協力をしない理由）

	合計	忙しくて 時間がない	めんどろ	関心がない	声がかから ない(誘わ れない)	町内会(区) に加入して いない	その他	無回答	非該当
F3 小学校区									
吉原小	27 100.0	9 33.3	7 25.9	9 33.3	11 40.7	0 0.0	6 22.2	0 0.0	28
伝法小	35 100.0	19 54.3	11 31.4	7 20.0	7 20.0	1 2.9	7 20.0	2 5.7	28
広見小	25 100.0	12 48.0	6 24.0	6 24.0	6 24.0	1 4.0	4 16.0	1 4.0	28
大淵一小	25 100.0	8 32.0	7 28.0	6 24.0	6 24.0	2 8.0	6 24.0	0 0.0	32
大淵二小	0 0.0	0 0.0	0 0.0	0 0.0	0 0.0	0 0.0	0 0.0	0 0.0	3
今泉小	11 100.0	6 54.5	3 27.3	6 54.5	3 27.3	0 0.0	0 0.0	0 0.0	21
原田小	17 100.0	11 64.7	2 11.8	2 11.8	8 47.1	0 0.0	4 23.5	0 0.0	18
吉永一小	15 100.0	6 40.0	3 20.0	5 33.3	4 26.7	1 6.7	2 13.3	0 0.0	20
富士見台小	10 100.0	2 20.0	3 30.0	1 10.0	0 0.0	0 0.0	3 30.0	2 20.0	19
神戸小	8 100.0	3 37.5	1 12.5	2 25.0	2 25.0	1 12.5	1 12.5	0 0.0	13
吉永二小	3 100.0	1 33.3	0 0.0	1 33.3	1 33.3	0 0.0	0 0.0	0 0.0	6
青葉台小	10 100.0	2 20.0	0 0.0	2 20.0	3 30.0	0 0.0	6 60.0	0 0.0	31
元吉原小	20 100.0	8 40.0	3 15.0	3 15.0	4 20.0	0 0.0	6 30.0	0 0.0	28
須津小	30 100.0	9 30.0	3 10.0	7 23.3	8 26.7	1 3.3	8 26.7	2 6.7	33
東小	1 100.0	1 100.0	1 100.0	0 0.0	0 0.0	0 0.0	0 0.0	0 0.0	8
富士一小	24 100.0	10 41.7	6 25.0	3 12.5	4 16.7	1 4.2	6 25.0	0 0.0	34
富士中央小	17 100.0	8 47.1	4 23.5	4 23.5	2 11.8	1 5.9	4 23.5	0 0.0	23
岩松小	23 100.0	12 52.2	3 13.0	2 8.7	6 26.1	1 4.3	2 8.7	2 8.7	25
岩松北小	21 100.0	7 33.3	3 14.3	7 33.3	5 23.8	3 14.3	3 14.3	0 0.0	22
富士南小	52 100.0	19 36.5	11 21.2	12 23.1	15 28.8	5 9.6	10 19.2	1 1.9	34
田子浦小	39 100.0	10 25.6	6 15.4	5 12.8	15 38.5	5 12.8	10 25.6	0 0.0	43
富士二小	31 100.0	9 29.0	3 9.7	4 12.9	10 32.3	1 3.2	7 22.6	3 9.7	21
鷹岡小	41 100.0	20 48.8	7 17.1	8 19.5	11 26.8	2 4.9	4 9.8	3 7.3	30
天間小	14 100.0	7 50.0	3 21.4	5 35.7	2 14.3	0 0.0	3 21.4	0 0.0	20
丘小	34 100.0	17 50.0	5 14.7	6 17.6	9 26.5	0 0.0	7 20.6	0 0.0	39
富士川一小	13 100.0	2 15.4	2 15.4	2 15.4	2 15.4	1 7.7	7 53.8	1 7.7	28
富士川二小	14 100.0	7 50.0	5 35.7	4 28.6	3 21.4	0 0.0	1 7.1	1 7.1	26
わからない	13 100.0	6 46.2	4 30.8	4 30.8	6 46.2	3 23.1	1 7.7	0 0.0	4

■居住歴・職業・休日別（地区活動に参加・協力をしない理由）

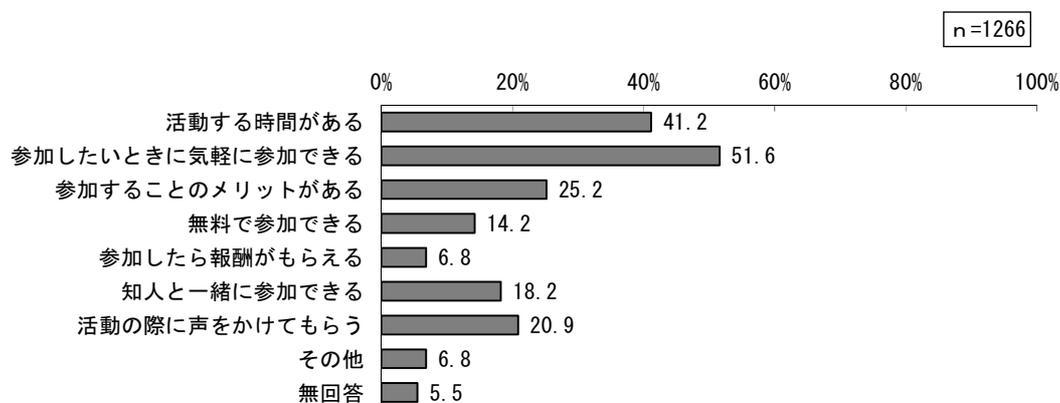
		合計	忙しくて 時間がない	めんどろ	関心がない	声がかから ない(誘わ れない)	町内会(区) に加入して いない	その他	無回答	非該当
F4 居住歴	3年未満	76	32	15	14	27	10	14	2	35
		100.0	42.1	19.7	18.4	35.5	13.2	18.4	2.6	
	3年以上5年未満	37	11	6	13	12	6	5	0	24
		100.0	29.7	16.2	35.1	32.4	16.2	13.5	0.0	
	5年以上10年未満	36	15	8	9	10	5	4	0	41
		100.0	41.7	22.2	25.0	27.8	13.9	11.1	0.0	
	10年以上20年未満	92	49	15	16	26	4	16	1	93
		100.0	53.3	16.3	17.4	28.3	4.3	17.4	1.1	
20年以上30年未満	91	39	20	27	27	1	13	4	89	
	100.0	42.9	22.0	29.7	29.7	1.1	14.3	4.4		
30年以上	241	84	49	46	53	5	65	10	381	
	100.0	34.9	20.3	19.1	22.0	2.1	27.0	4.1		
わからない	6	3	1	0	2	0	1	0	3	
	100.0	50.0	16.7	0.0	33.3	0.0	16.7	0.0		
F5 職業	会社員・公務員	217	123	43	51	65	18	31	2	159
		100.0	56.7	19.8	23.5	30.0	8.3	14.3	0.9	
	農林漁業自営	1	0	0	0	1	0	0	0	13
		100.0	0.0	0.0	0.0	100.0	0.0	0.0	0.0	
	商工業等自営	15	10	2	1	4	2	4	0	27
		100.0	66.7	13.3	6.7	26.7	13.3	26.7	0.0	
	自由業(開業医、 弁護士、文筆家等)	9	5	0	0	3	0	1	0	10
		100.0	55.6	0.0	0.0	33.3	0.0	11.1	0.0	
	パート・アルバイト・ フリーター	116	57	28	22	34	5	17	1	98
		100.0	49.1	24.1	19.0	29.3	4.3	14.7	0.9	
学生	14	9	3	2	1	0	3	0	5	
	100.0	64.3	21.4	14.3	7.1	0.0	21.4	0.0		
家事専業	62	11	14	18	15	2	15	0	120	
	100.0	17.7	22.6	29.0	24.2	3.2	24.2	0.0		
無職	126	9	22	27	30	5	42	11	201	
	100.0	7.1	17.5	21.4	23.8	4.0	33.3	8.7		
その他	24	10	3	4	4	0	6	4	33	
	100.0	41.7	12.5	16.7	16.7	0.0	25.0	16.7		
F6 休日	平日(月火水木金)	118	42	20	25	36	5	24	5	167
		100.0	35.6	16.9	21.2	30.5	4.2	20.3	4.2	
	土曜	241	111	59	55	73	17	44	6	245
		100.0	46.1	24.5	22.8	30.3	7.1	18.3	2.5	
	日曜	305	145	70	67	86	18	53	6	308
		100.0	47.5	23.0	22.0	28.2	5.9	17.4	2.0	
	祝日	172	83	44	36	50	10	30	4	157
	100.0	48.3	25.6	20.9	29.1	5.8	17.4	2.3		
不定期	120	62	19	22	29	8	18	3	123	
	100.0	51.7	15.8	18.3	24.2	6.7	15.0	2.5		
その他	91	10	15	21	21	0	37	4	136	
	100.0	11.0	16.5	23.1	23.1	0.0	40.7	4.4		
F6 休日(平日)	月	61	20	11	14	18	1	15	2	77
		100.0	32.8	18.0	23.0	29.5	1.6	24.6	3.3	
	火	53	15	8	11	16	1	13	2	71
		100.0	28.3	15.1	20.8	30.2	1.9	24.5	3.8	
	水	58	18	8	13	19	2	14	2	78
		100.0	31.0	13.8	22.4	32.8	3.4	24.1	3.4	
	木	59	16	9	15	18	2	13	2	86
	100.0	27.1	15.3	25.4	30.5	3.4	22.0	3.4		
金	47	11	8	13	13	2	12	2	74	
	100.0	23.4	17.0	27.7	27.7	4.3	25.5	4.3		

■家族構成・日常の移動手段・同居人別（地区活動に参加・協力をしない理由）

		合計	忙しくて 時間が ない	めんどう	関心がない	声がかか らない(誘 われない)	町内会(区) に加入して いない	その他	無回答	非該当
F7 家族構成	ひとり	69	23	12	11	24	9	17	4	48
		100.0	33.3	17.4	15.9	34.8	13.0	24.6	5.8	
	夫婦だけ	140	38	27	29	40	8	27	2	192
		100.0	27.1	19.3	20.7	28.6	5.7	19.3	1.4	
	2世代(親と子)	265	123	57	65	73	14	46	4	297
		100.0	46.4	21.5	24.5	27.5	5.3	17.4	1.5	
3世代(親と子と孫)	76	38	14	13	15	1	19	3	110	
	100.0	50.0	18.4	17.1	19.7	1.3	25.0	3.9		
その他	32	10	5	7	5	0	10	5	19	
	100.0	31.3	15.6	21.9	15.6	0.0	31.3	15.6		
F8 日常の移動手段	自分の運転する車	446	205	96	106	122	26	72	5	523
		100.0	46.0	21.5	23.8	27.4	5.8	16.1	1.1	
	家族の運転する車	133	42	28	26	41	9	35	5	159
		100.0	31.6	21.1	19.5	30.8	6.8	26.3	3.8	
	親族や友人の運転する車	33	7	6	5	13	2	10	1	25
		100.0	21.2	18.2	15.2	39.4	6.1	30.3	3.0	
	バイク・原付	25	10	7	9	7	1	5	1	29
		100.0	40.0	28.0	36.0	28.0	4.0	20.0	4.0	
	自転車	69	29	14	14	20	7	15	3	94
		100.0	42.0	20.3	20.3	29.0	10.1	21.7	4.3	
	徒歩	113	26	22	18	41	11	31	6	147
		100.0	23.0	19.5	15.9	36.3	9.7	27.4	5.3	
バス・タクシー	42	9	9	6	11	3	14	3	73	
	100.0	21.4	21.4	14.3	26.2	7.1	33.3	7.1		
電車	53	19	12	9	17	5	13	2	56	
	100.0	35.8	22.6	17.0	32.1	9.4	24.5	3.8		
その他	8	1	0	0	1	0	5	1	3	
	100.0	12.5	0.0	0.0	12.5	0.0	62.5	12.5		
F9 同居人	乳児(1歳未満)	18	11	4	4	7	1	4	0	14
		100.0	61.1	22.2	22.2	38.9	5.6	22.2	0.0	
	乳児を除く 小学校入学前の幼児	71	34	21	16	18	7	11	0	66
		100.0	47.9	29.6	22.5	25.4	9.9	15.5	0.0	
	小学生	42	23	10	10	7	0	10	0	90
		100.0	54.8	23.8	23.8	16.7	0.0	23.8	0.0	
	中学生・高校生	58	35	11	9	15	1	9	1	101
		100.0	60.3	19.0	15.5	25.9	1.7	15.5	1.7	
	65歳以上の方	230	83	45	42	59	6	60	9	301
		100.0	36.1	19.6	18.3	25.7	2.6	26.1	3.9	
	介護を必要とする方	53	25	9	8	6	1	19	0	57
		100.0	47.2	17.0	15.1	11.3	1.9	35.8	0.0	
障害のある方	63	21	9	7	10	2	24	3	51	
	100.0	33.3	14.3	11.1	15.9	3.2	38.1	4.8		
依存症傾向のある方	3	1	1	1	1	1	2	0	5	
	100.0	33.3	33.3	33.3	33.3	33.3	66.7	0.0		
引きこもり、 不登校の方	11	5	5	4	2	0	3	0	6	
	100.0	45.5	45.5	36.4	18.2	0.0	27.3	0.0		
いずれもない	181	74	31	43	54	18	27	6	166	
	100.0	40.9	17.1	23.8	29.8	9.9	14.9	3.3		

問5 今後、どのような条件があれば、地区内の行事や町内会活動に参加したいと思いますか。（主な番号3つまでに○）

- 地区内の行事や町内会活動の参加の条件について、「参加したいときに気軽に参加できる」が51.6%と最も割合が高く、次いで「活動する時間がある」が41.2%、「参加することのメリットがある」が25.2%となっています。
- 地区内の行事や町内会活動の参加の条件を年齢別にみると、年代が下がるにつれて、「参加することのメリットがある」、「参加したら報酬がもらえる」の割合が増加傾向にあります。
- 一方、「参加したいときに気軽に参加できる」、「活動の際に声をかけてもらう」の割合は年代が上がるにつれて増加傾向にあります。



■性別・年齢別（町内会活動等の参加の条件）

		合計	活動する時間がある	参加したいときに気軽に参加できる	参加することのメリットがある	無料で参加できる	参加したら報酬がもらえる	知人と一緒に参加できる	活動の際に声をかけてもらう	その他	無回答
F1 性別	男性	466	218	236	121	67	35	72	87	34	24
		100.0	46.8	50.6	26.0	14.4	7.5	15.5	18.7	7.3	5.2
	女性	745	292	392	189	105	50	147	164	45	37
		100.0	39.2	52.6	25.4	14.1	6.7	19.7	22.0	6.0	5.0
	その他・答えたくない	3	0	1	0	1	0	0	1	2	0
		100.0	0.0	33.3	0.0	33.3	0.0	0.0	33.3	66.7	0.0
F2 年齢	10・20歳代	71	34	24	34	13	20	17	7	2	0
		100.0	47.9	33.8	47.9	18.3	28.2	23.9	9.9	2.8	0.0
	30歳代	137	63	68	51	26	22	21	24	7	3
		100.0	46.0	49.6	37.2	19.0	16.1	15.3	17.5	5.1	2.2
	40歳代	190	97	96	74	30	27	30	31	10	1
		100.0	51.1	50.5	38.9	15.8	14.2	15.8	16.3	5.3	0.5
	50歳代	208	112	102	47	22	7	36	33	13	9
		100.0	53.8	49.0	22.6	10.6	3.4	17.3	15.9	6.3	4.3
	60歳代	241	103	145	42	36	6	35	57	14	6
		100.0	42.7	60.2	17.4	14.9	2.5	14.5	23.7	5.8	2.5
70歳代	291	90	173	51	33	4	73	81	15	29	
	100.0	30.9	59.5	17.5	11.3	1.4	25.1	27.8	5.2	10.0	
80歳代以上	110	17	41	15	16	0	19	28	21	19	
	100.0	15.5	37.3	13.6	14.5	0.0	17.3	25.5	19.1	17.3	

■居住地区別（町内会活動等の参加の条件）

	合計	活動する時間がある	参加したいときに気軽に参加できる	参加することのメリットがある	無料で参加できる	参加したら報酬がもらえる	知人と一緒に参加できる	活動の際に声をかけてもらう	その他	無回答	
F3 小学校区	吉原小	55	17	29	14	7	4	12	11	2	4
		100.0	30.9	52.7	25.5	12.7	7.3	21.8	20.0	3.6	7.3
	伝法小	63	29	29	17	8	3	6	14	3	5
		100.0	46.0	46.0	27.0	12.7	4.8	9.5	22.2	4.8	7.9
	広見小	53	25	29	10	6	5	9	9	4	3
		100.0	47.2	54.7	18.9	11.3	9.4	17.0	17.0	7.5	5.7
	大淵一小	57	21	31	16	7	5	13	13	4	3
		100.0	36.8	54.4	28.1	12.3	8.8	22.8	22.8	7.0	5.3
	大淵二小	3	2	2	1	0	0	0	2	1	0
		100.0	66.7	66.7	33.3	0.0	0.0	0.0	66.7	33.3	0.0
	今泉小	32	12	18	8	8	2	2	6	3	1
		100.0	37.5	56.3	25.0	25.0	6.3	6.3	18.8	9.4	3.1
	原田小	35	14	17	8	3	5	6	10	1	0
		100.0	40.0	48.6	22.9	8.6	14.3	17.1	28.6	2.9	0.0
	吉永一小	35	15	16	6	7	1	10	9	1	3
		100.0	42.9	45.7	17.1	20.0	2.9	28.6	25.7	2.9	8.6
	富士見台小	29	8	14	10	4	4	8	7	3	5
		100.0	27.6	48.3	34.5	13.8	13.8	27.6	24.1	10.3	17.2
	神戸小	21	7	11	6	4	0	5	5	2	1
		100.0	33.3	52.4	28.6	19.0	0.0	23.8	23.8	9.5	4.8
	吉永二小	9	3	3	2	1	1	2	4	1	0
		100.0	33.3	33.3	22.2	11.1	11.1	22.2	44.4	11.1	0.0
	青葉台小	41	12	26	11	6	4	6	9	3	2
		100.0	29.3	63.4	26.8	14.6	9.8	14.6	22.0	7.3	4.9
	元吉原小	48	19	28	10	5	2	11	13	4	0
		100.0	39.6	58.3	20.8	10.4	4.2	22.9	27.1	8.3	0.0
	須津小	63	21	31	13	8	4	10	9	6	4
		100.0	33.3	49.2	20.6	12.7	6.3	15.9	14.3	9.5	6.3
	東小	9	2	6	3	1	1	4	4	0	0
		100.0	22.2	66.7	33.3	11.1	11.1	44.4	44.4	0.0	0.0
	富士一小	58	27	33	12	8	1	8	6	5	2
		100.0	46.6	56.9	20.7	13.8	1.7	13.8	10.3	8.6	3.4
	富士中央小	40	20	18	10	4	0	5	10	3	1
		100.0	50.0	45.0	25.0	10.0	0.0	12.5	25.0	7.5	2.5
	岩松小	48	19	23	11	9	4	10	10	0	3
		100.0	39.6	47.9	22.9	18.8	8.3	20.8	20.8	0.0	6.3
	岩松北小	43	20	23	15	4	2	12	7	0	3
		100.0	46.5	53.5	34.9	9.3	4.7	27.9	16.3	0.0	7.0
	富士南小	86	33	40	31	14	7	18	13	6	4
		100.0	38.4	46.5	36.0	16.3	8.1	20.9	15.1	7.0	4.7
	田子浦小	82	37	47	14	9	4	16	20	10	2
		100.0	45.1	57.3	17.1	11.0	4.9	19.5	24.4	12.2	2.4
	富士二小	52	22	30	10	8	6	9	8	5	1
		100.0	42.3	57.7	19.2	15.4	11.5	17.3	15.4	9.6	1.9
	鷹岡小	71	28	33	14	6	4	6	18	6	7
		100.0	39.4	46.5	19.7	8.5	5.6	8.5	25.4	8.5	9.9
	天間小	34	18	15	12	7	5	5	11	3	2
	100.0	52.9	44.1	35.3	20.6	14.7	14.7	32.4	8.8	5.9	
丘小	73	43	38	17	11	5	9	12	2	3	
	100.0	58.9	52.1	23.3	15.1	6.8	12.3	16.4	2.7	4.1	
富士川一小	41	19	23	10	8	2	14	9	3	2	
	100.0	46.3	56.1	24.4	19.5	4.9	34.1	22.0	7.3	4.9	
富士川二小	40	15	26	13	8	3	9	8	0	3	
	100.0	37.5	65.0	32.5	20.0	7.5	22.5	20.0	0.0	7.5	
わからない	17	6	4	6	1	1	3	2	1	3	
	100.0	35.3	23.5	35.3	5.9	5.9	17.6	11.8	5.9	17.6	

■居住歴・職業・休日別（町内会活動等の参加の条件）

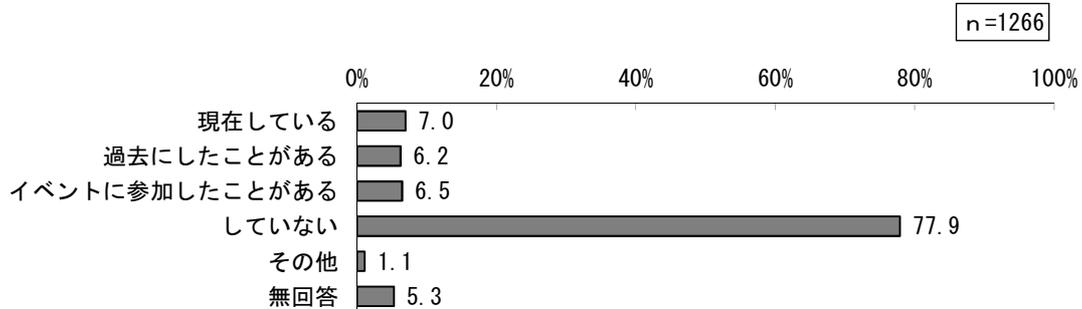
		合計	活動する 時間がある	参加したい ときに気軽 に参加でき る	参加するこ とのメリッ トがある	無料で参加 できる	参加したら 報酬がもら える	知人と一緒 に参加でき る	活動の際に 声をかけて もらう	その他	無回答
F4 居住歴	3年未満	111	49	45	40	24	11	12	22	7	7
		100.0	44.1	40.5	36.0	21.6	9.9	10.8	19.8	6.3	6.3
	3年以上5年未満	61	25	27	14	7	9	7	9	5	1
		100.0	41.0	44.3	23.0	11.5	14.8	11.5	14.8	8.2	1.6
	5年以上10年未満	77	37	41	25	15	8	16	11	5	1
		100.0	48.1	53.2	32.5	19.5	10.4	20.8	14.3	6.5	1.3
	10年以上20年未満	185	92	83	53	23	26	26	34	11	6
		100.0	49.7	44.9	28.6	12.4	14.1	14.1	18.4	5.9	3.2
	20年以上30年未満	180	80	102	50	21	12	31	33	10	6
	100.0	44.4	56.7	27.8	11.7	6.7	17.2	18.3	5.6	3.3	
30年以上	622	230	348	131	82	18	137	150	44	44	
	100.0	37.0	55.9	21.1	13.2	2.9	22.0	24.1	7.1	7.1	
わからない	9	4	3	1	3	2	0	0	1	1	
	100.0	44.4	33.3	11.1	33.3	22.2	0.0	0.0	11.1	11.1	
F5 職業	会社員・公務員	376	212	181	121	56	39	55	66	18	8
		100.0	56.4	48.1	32.2	14.9	10.4	14.6	17.6	4.8	2.1
	農林漁業自営	14	4	5	6	1	1	5	5	1	0
		100.0	28.6	35.7	42.9	7.1	7.1	35.7	35.7	7.1	0.0
	商工業等自営	42	28	21	6	1	3	5	8	2	1
		100.0	66.7	50.0	14.3	2.4	7.1	11.9	19.0	4.8	2.4
	自由業(開業医、 弁護士、文筆家等)	19	11	10	3	1	0	3	4	2	1
		100.0	57.9	52.6	15.8	5.3	0.0	15.8	21.1	10.5	5.3
	パート・アルバイト・ フリーター	214	93	123	61	34	17	39	35	10	3
		100.0	43.5	57.5	28.5	15.9	7.9	18.2	16.4	4.7	1.4
	学生	19	9	5	10	2	5	6	1	1	0
	100.0	47.4	26.3	52.6	10.5	26.3	31.6	5.3	5.3	0.0	
家事専業	182	52	101	45	29	12	43	51	5	10	
	100.0	28.6	55.5	24.7	15.9	6.6	23.6	28.0	2.7	5.5	
無職	327	85	178	53	48	8	64	80	36	39	
	100.0	26.0	54.4	16.2	14.7	2.4	19.6	24.5	11.0	11.9	
その他	57	22	26	9	5	1	11	10	9	5	
	100.0	38.6	45.6	15.8	8.8	1.8	19.3	17.5	15.8	8.8	
F6 休日	平日(月火水木金)	285	115	162	66	45	14	60	58	17	14
		100.0	40.4	56.8	23.2	15.8	4.9	21.1	20.4	6.0	4.9
	土曜	486	216	272	152	79	40	79	83	26	14
		100.0	44.4	56.0	31.3	16.3	8.2	16.3	17.1	5.3	2.9
	日曜	613	288	327	177	93	53	99	103	34	23
		100.0	47.0	53.3	28.9	15.2	8.6	16.2	16.8	5.5	3.8
	祝日	329	155	183	103	54	27	61	59	18	12
		100.0	47.1	55.6	31.3	16.4	8.2	18.5	17.9	5.5	3.6
不定期	243	114	122	69	20	17	49	49	11	7	
	100.0	46.9	50.2	28.4	8.2	7.0	20.2	20.2	4.5	2.9	
その他	227	69	119	45	35	9	49	59	25	18	
	100.0	30.4	52.4	19.8	15.4	4.0	21.6	26.0	11.0	7.9	
F6 休日(平日)	月	138	58	75	33	23	5	33	23	10	7
		100.0	42.0	54.3	23.9	16.7	3.6	23.9	16.7	7.2	5.1
	火	124	53	70	33	16	3	28	23	9	6
		100.0	42.7	56.5	26.6	12.9	2.4	22.6	18.5	7.3	4.8
	水	136	58	74	35	16	6	26	29	12	8
		100.0	42.6	54.4	25.7	11.8	4.4	19.1	21.3	8.8	5.9
	木	145	67	79	34	21	6	33	30	9	7
	100.0	46.2	54.5	23.4	14.5	4.1	22.8	20.7	6.2	4.8	
金	121	49	72	34	19	5	28	22	9	5	
	100.0	40.5	59.5	28.1	15.7	4.1	23.1	18.2	7.4	4.1	

■家族構成・日常の移動手手段・同居人別（町内会活動等の参加の条件）

		合計	活動する 時間がある	参加したい ときに気軽 に参加でき る	参加するこ とのメリッ トがある	無料で参加 できる	参加したら 報酬がもら える	知人と一緒 に参加でき る	活動の際に 声をかけて もらう	その他	無回答
F7 家族構成	ひとり	117	36	47	20	6	4	17	29	21	13
		100.0	30.8	40.2	17.1	5.1	3.4	14.5	24.8	17.9	11.1
	夫婦だけ	332	116	192	70	54	13	67	80	11	23
		100.0	34.9	57.8	21.1	16.3	3.9	20.2	24.1	3.3	6.9
	2世代(親と子)	562	256	294	165	78	55	102	99	37	19
		100.0	45.6	52.3	29.4	13.9	9.8	18.1	17.6	6.6	3.4
	3世代(親と子と孫)	186	88	94	51	29	10	37	41	6	9
	100.0	47.3	50.5	27.4	15.6	5.4	19.9	22.0	3.2	4.8	
その他	51	22	21	7	8	3	7	11	8	3	
	100.0	43.1	41.2	13.7	15.7	5.9	13.7	21.6	15.7	5.9	
F8 日常の移動 手段	自分の運転する車	969	460	520	272	142	74	169	194	47	30
		100.0	47.5	53.7	28.1	14.7	7.6	17.4	20.0	4.9	3.1
	家族の運転する車	292	95	158	67	40	16	68	70	21	25
		100.0	32.5	54.1	22.9	13.7	5.5	23.3	24.0	7.2	8.6
	親族や友人の運転する 車	58	13	32	15	9	6	16	14	2	8
		100.0	22.4	55.2	25.9	15.5	10.3	27.6	24.1	3.4	13.8
	バイク・原付	54	22	27	18	8	5	10	11	6	4
		100.0	40.7	50.0	33.3	14.8	9.3	18.5	20.4	11.1	7.4
	自転車	163	69	95	51	27	13	41	33	9	7
		100.0	42.3	58.3	31.3	16.6	8.0	25.2	20.2	5.5	4.3
	徒歩	260	98	152	73	48	13	56	67	15	19
		100.0	37.7	58.5	28.1	18.5	5.0	21.5	25.8	5.8	7.3
	バス・タクシー	115	32	63	23	14	3	31	35	9	12
	100.0	27.8	54.8	20.0	12.2	2.6	27.0	30.4	7.8	10.4	
電車	109	40	62	31	20	6	22	28	11	5	
	100.0	36.7	56.9	28.4	18.3	5.5	20.2	25.7	10.1	4.6	
その他	11	0	1	0	1	0	1	2	5	2	
	100.0	0.0	9.1	0.0	9.1	0.0	9.1	18.2	45.5	18.2	
F9 同居人	乳児(1歳未満)	32	17	13	10	10	8	3	4	1	0
		100.0	53.1	40.6	31.3	31.3	25.0	9.4	12.5	3.1	0.0
	乳児を除く 小学校入学前の幼児	137	77	79	50	33	17	23	21	3	3
		100.0	56.2	57.7	36.5	24.1	12.4	16.8	15.3	2.2	2.2
	小学生	132	66	82	52	30	18	24	22	2	4
		100.0	50.0	62.1	39.4	22.7	13.6	18.2	16.7	1.5	3.0
	中学生・高校生	159	82	78	49	17	21	29	34	6	4
		100.0	51.6	49.1	30.8	10.7	13.2	18.2	21.4	3.8	2.5
	65歳以上の方	531	218	288	129	72	21	107	110	40	30
		100.0	41.1	54.2	24.3	13.6	4.0	20.2	20.7	7.5	5.6
	介護を必要とする方	110	50	51	30	15	4	18	18	8	10
		100.0	45.5	46.4	27.3	13.6	3.6	16.4	16.4	7.3	9.1
	障害のある方	114	35	50	25	14	5	15	16	16	14
		100.0	30.7	43.9	21.9	12.3	4.4	13.2	14.0	14.0	12.3
依存症傾向のある方	8	4	4	2	1	1	1	2	0	2	
	100.0	50.0	50.0	25.0	12.5	12.5	12.5	25.0	0.0	25.0	
引きこもり、 不登校の方	17	6	5	4	2	2	3	8	0	1	
	100.0	35.3	29.4	23.5	11.8	11.8	17.6	47.1	0.0	5.9	
いずれもない	347	132	175	70	39	20	63	86	27	21	
	100.0	38.0	50.4	20.2	11.2	5.8	18.2	24.8	7.8	6.1	

問6 あなたは、地区に限らない市民活動をしていますか。（あてはまるもの全てに○）

- 市民活動の参加状況について、「していない」が77.9%と最も割合が高く、次いで「現在している」が7.0%、「イベントに参加したことがある」が6.5%となっています。



■性別・年齢別（市民活動の参加状況）

		合計	現在している	過去にしたことがある	イベントに参加したことがある	していない	その他	無回答
F1 性別	男性	466	46	25	23	369	5	15
		100.0	9.9	5.4	4.9	79.2	1.1	3.2
	女性	745	41	50	55	580	7	43
		100.0	5.5	6.7	7.4	77.9	0.9	5.8
	その他・答えたくない	3	0	1	0	2	0	0
		100.0	0.0	33.3	0.0	66.7	0.0	0.0
F2 年齢	10・20歳代	71	6	2	4	59	0	0
		100.0	8.5	2.8	5.6	83.1	0.0	0.0
	30歳代	137	6	4	7	119	3	2
		100.0	4.4	2.9	5.1	86.9	2.2	1.5
	40歳代	190	11	5	4	166	3	2
		100.0	5.8	2.6	2.1	87.4	1.6	1.1
	50歳代	208	9	8	10	179	2	7
		100.0	4.3	3.8	4.8	86.1	1.0	3.4
	60歳代	241	18	19	17	188	0	8
		100.0	7.5	7.9	7.1	78.0	0.0	3.3
70歳代	291	26	24	26	198	1	33	
	100.0	8.9	8.2	8.9	68.0	0.3	11.3	
80歳代以上	110	11	17	14	64	4	12	
	100.0	10.0	15.5	12.7	58.2	3.6	10.9	

■居住地区別（市民活動の参加状況）

	合計	現在して いる	過去にした ことがある	イベントに 参加した ことがある	していない	その他	無回答	
F3 小学校区	吉原小	55	3	3	1	47	0	2
		100.0	5.5	5.5	1.8	85.5	0.0	3.6
	伝法小	63	3	3	3	52	1	1
		100.0	4.8	4.8	4.8	82.5	1.6	1.6
	広見小	53	1	3	2	48	0	2
		100.0	1.9	5.7	3.8	90.6	0.0	3.8
	大淵一小	57	7	4	8	43	0	1
		100.0	12.3	7.0	14.0	75.4	0.0	1.8
	大淵二小	3	0	0	0	3	0	0
		100.0	0.0	0.0	0.0	100.0	0.0	0.0
	今泉小	32	2	4	1	25	1	0
		100.0	6.3	12.5	3.1	78.1	3.1	0.0
	原田小	35	3	2	2	30	1	1
		100.0	8.6	5.7	5.7	85.7	2.9	2.9
	吉永一小	35	0	2	3	29	0	2
		100.0	0.0	5.7	8.6	82.9	0.0	5.7
	富士見台小	29	3	1	3	22	0	3
		100.0	10.3	3.4	10.3	75.9	0.0	10.3
	神戸小	21	0	2	2	17	1	0
		100.0	0.0	9.5	9.5	81.0	4.8	0.0
	吉永二小	9	0	1	0	8	0	0
		100.0	0.0	11.1	0.0	88.9	0.0	0.0
	青葉台小	41	3	2	2	33	0	3
		100.0	7.3	4.9	4.9	80.5	0.0	7.3
	元吉原小	48	7	5	3	36	1	0
		100.0	14.6	10.4	6.3	75.0	2.1	0.0
	須津小	63	4	3	5	50	0	2
		100.0	6.3	4.8	7.9	79.4	0.0	3.2
	東小	9	0	2	2	5	0	1
		100.0	0.0	22.2	22.2	55.6	0.0	11.1
	富士一小	58	3	3	5	44	1	4
		100.0	5.2	5.2	8.6	75.9	1.7	6.9
	富士中央小	40	4	4	1	27	1	3
		100.0	10.0	10.0	2.5	67.5	2.5	7.5
	岩松小	48	5	2	4	36	0	3
		100.0	10.4	4.2	8.3	75.0	0.0	6.3
	岩松北小	43	5	2	3	35	0	1
		100.0	11.6	4.7	7.0	81.4	0.0	2.3
	富士南小	86	4	4	5	72	0	2
		100.0	4.7	4.7	5.8	83.7	0.0	2.3
田子浦小	82	4	5	5	63	2	6	
	100.0	4.9	6.1	6.1	76.8	2.4	7.3	
富士二小	52	4	3	5	38	0	5	
	100.0	7.7	5.8	9.6	73.1	0.0	9.6	
鷹岡小	71	6	7	4	45	1	10	
	100.0	8.5	9.9	5.6	63.4	1.4	14.1	
天間小	34	2	1	3	26	0	3	
	100.0	5.9	2.9	8.8	76.5	0.0	8.8	
丘小	73	4	4	3	56	1	6	
	100.0	5.5	5.5	4.1	76.7	1.4	8.2	
富士川一小	41	6	6	5	25	2	1	
	100.0	14.6	14.6	12.2	61.0	4.9	2.4	
富士川二小	40	4	1	2	31	0	2	
	100.0	10.0	2.5	5.0	77.5	0.0	5.0	
わからない	17	0	0	0	17	0	0	
	100.0	0.0	0.0	0.0	100.0	0.0	0.0	

■居住歴・職業・休日別（市民活動の参加状況）

		合計	現在して いる	過去にした ことがある	イベントに 参加した ことがある	していない	その他	無回答
F4 居住歴	3年未満	111	6	3	5	91	4	3
		100.0	5.4	2.7	4.5	82.0	3.6	2.7
	3年以上5年未満	61	3	0	1	56	0	1
		100.0	4.9	0.0	1.6	91.8	0.0	1.6
	5年以上10年未満	77	4	1	3	65	1	3
		100.0	5.2	1.3	3.9	84.4	1.3	3.9
	10年以上20年未満	185	11	4	4	156	2	8
		100.0	5.9	2.2	2.2	84.3	1.1	4.3
20年以上30年未満	180	9	11	13	146	0	9	
	100.0	5.0	6.1	7.2	81.1	0.0	5.0	
30年以上	622	53	60	54	449	6	41	
	100.0	8.5	9.6	8.7	72.2	1.0	6.6	
わからない	9	1	0	1	7	0	0	
	100.0	11.1	0.0	11.1	77.8	0.0	0.0	
F5 職業	会社員・公務員	376	22	15	18	322	5	4
		100.0	5.9	4.0	4.8	85.6	1.3	1.1
	農林漁業自営	14	0	0	2	12	0	0
		100.0	0.0	0.0	14.3	85.7	0.0	0.0
	商工業等自営	42	2	4	3	32	0	3
		100.0	4.8	9.5	7.1	76.2	0.0	7.1
	自由業(開業医、 弁護士、文筆家等)	19	3	3	3	12	0	1
		100.0	15.8	15.8	15.8	63.2	0.0	5.3
	パート・アルバイト・ フリーター	214	10	4	6	184	3	10
		100.0	4.7	1.9	2.8	86.0	1.4	4.7
学生	19	3	0	0	16	0	0	
	100.0	15.8	0.0	0.0	84.2	0.0	0.0	
家事専業	182	17	15	18	128	0	15	
	100.0	9.3	8.2	9.9	70.3	0.0	8.2	
無職	327	26	34	30	223	5	28	
	100.0	8.0	10.4	9.2	68.2	1.5	8.6	
その他	57	5	4	2	44	0	4	
	100.0	8.8	7.0	3.5	77.2	0.0	7.0	
F6 休日	平日(月火水木金)	285	21	23	23	215	2	17
		100.0	7.4	8.1	8.1	75.4	0.7	6.0
	土曜	486	44	17	32	387	6	16
		100.0	9.1	3.5	6.6	79.6	1.2	3.3
	日曜	613	48	25	37	496	6	20
		100.0	7.8	4.1	6.0	80.9	1.0	3.3
	祝日	329	28	14	21	269	5	7
		100.0	8.5	4.3	6.4	81.8	1.5	2.1
不定期	243	14	16	10	200	0	11	
	100.0	5.8	6.6	4.1	82.3	0.0	4.5	
その他	227	15	20	16	173	4	9	
	100.0	6.6	8.8	7.0	76.2	1.8	4.0	
F6 休日(平日)	月	138	10	13	14	103	1	8
		100.0	7.2	9.4	10.1	74.6	0.7	5.8
	火	124	11	9	12	93	0	9
		100.0	8.9	7.3	9.7	75.0	0.0	7.3
	水	136	8	12	13	104	0	9
		100.0	5.9	8.8	9.6	76.5	0.0	6.6
	木	145	13	11	12	112	0	7
	100.0	9.0	7.6	8.3	77.2	0.0	4.8	
金	121	11	14	14	87	0	8	
	100.0	9.1	11.6	11.6	71.9	0.0	6.6	

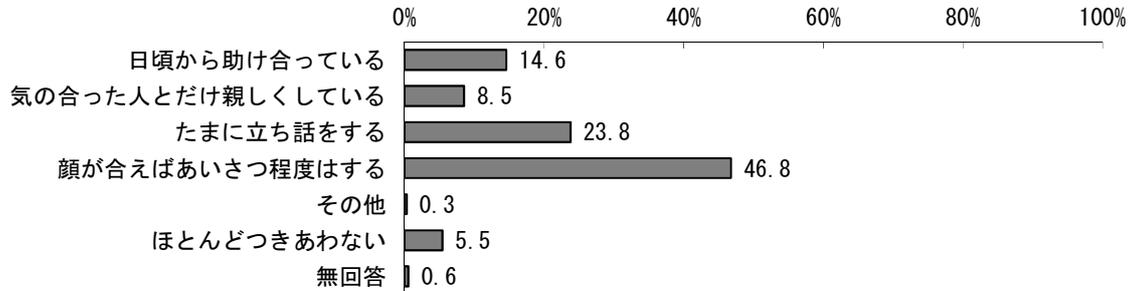
■家族構成・日常の移動手段・同居人別（市民活動の参加状況）

		合計	現在して いる	過去にした ことがある	イベントに 参加した ことがある	していない	その他	無回答
F7 家族構成	ひとり	117	6	9	8	90	4	7
		100.0	5.1	7.7	6.8	76.9	3.4	6.0
	夫婦だけ	332	23	29	32	241	2	24
		100.0	6.9	8.7	9.6	72.6	0.6	7.2
	2世代(親と子)	562	36	33	26	453	5	25
		100.0	6.4	5.9	4.6	80.6	0.9	4.4
	3世代(親と子と孫)	186	18	7	13	147	2	7
	100.0	9.7	3.8	7.0	79.0	1.1	3.8	
その他	51	4	0	3	42	0	2	
	100.0	7.8	0.0	5.9	82.4	0.0	3.9	
F8 日常の移動手段	自分の運転する車	969	71	50	62	772	9	43
		100.0	7.3	5.2	6.4	79.7	0.9	4.4
	家族の運転する車	292	18	26	23	219	2	21
		100.0	6.2	8.9	7.9	75.0	0.7	7.2
	親族や友人の運転する車	58	4	5	5	42	0	6
		100.0	6.9	8.6	8.6	72.4	0.0	10.3
	バイク・原付	54	4	6	5	42	1	1
		100.0	7.4	11.1	9.3	77.8	1.9	1.9
	自転車	163	13	12	11	123	1	10
		100.0	8.0	7.4	6.7	75.5	0.6	6.1
	徒歩	260	25	25	22	190	1	15
	100.0	9.6	9.6	8.5	73.1	0.4	5.8	
バス・タクシー	115	13	14	13	80	1	6	
	100.0	11.3	12.2	11.3	69.6	0.9	5.2	
電車	109	12	8	11	79	0	7	
	100.0	11.0	7.3	10.1	72.5	0.0	6.4	
その他	11	1	2	1	8	0	0	
	100.0	9.1	18.2	9.1	72.7	0.0	0.0	
F9 同居人	乳児(1歳未満)	32	1	1	2	26	0	2
		100.0	3.1	3.1	6.3	81.3	0.0	6.3
	乳児を除く 小学校入学前の幼児	137	4	4	6	120	2	2
		100.0	2.9	2.9	4.4	87.6	1.5	1.5
	小学生	132	7	5	8	110	1	6
		100.0	5.3	3.8	6.1	83.3	0.8	4.5
	中学生・高校生	159	10	3	6	136	1	6
		100.0	6.3	1.9	3.8	85.5	0.6	3.8
	65歳以上の方	531	44	34	44	398	5	29
		100.0	8.3	6.4	8.3	75.0	0.9	5.5
	介護を必要とする方	110	11	10	11	84	0	3
		100.0	10.0	9.1	10.0	76.4	0.0	2.7
	障害のある方	114	8	11	9	89	2	4
	100.0	7.0	9.6	7.9	78.1	1.8	3.5	
依存症傾向のある方	8	2	0	1	5	0	0	
	100.0	25.0	0.0	12.5	62.5	0.0	0.0	
引きこもり、 不登校の方	17	0	0	1	16	0	0	
	100.0	0.0	0.0	5.9	94.1	0.0	0.0	
いずれもない	347	20	30	19	270	4	19	
	100.0	5.8	8.6	5.5	77.8	1.2	5.5	

問7 あなたは、普段ご近所の方と、どの程度のおつきあいをしていますか。（1つに○）

- 近所づきあいの状況について、「顔が合えばあいさつ程度はする」が46.8%と最も割合が高く、次いで「たまに立ち話をする」が23.8%、「日頃から助け合っている」が14.6%となっています。

n=1266



■性別・年齢別（近所づきあいの状況）

		合計	日頃から助け合っている	気の合った人とだけ親しくしている	たまに立ち話をする	顔が合えばあいさつ程度はする	その他	ほとんどつきあわない	無回答
F1 性別	男性	466	58	37	94	247	1	25	4
		100.0	12.4	7.9	20.2	53.0	0.2	5.4	0.9
	女性	745	117	61	197	324	2	41	3
		100.0	15.7	8.2	26.4	43.5	0.3	5.5	0.4
	その他・答えたくない	3	0	0	0	3	0	0	0
		100.0	0.0	0.0	0.0	100.0	0.0	0.0	0.0
F2 年齢	10・20歳代	71	1	1	5	58	1	5	0
		100.0	1.4	1.4	7.0	81.7	1.4	7.0	0.0
	30歳代	137	11	3	27	76	1	19	0
		100.0	8.0	2.2	19.7	55.5	0.7	13.9	0.0
	40歳代	190	7	11	35	119	0	18	0
		100.0	3.7	5.8	18.4	62.6	0.0	9.5	0.0
	50歳代	208	14	11	57	115	0	9	2
		100.0	6.7	5.3	27.4	55.3	0.0	4.3	1.0
60歳代	241	36	29	80	91	0	3	2	
	100.0	14.9	12.0	33.2	37.8	0.0	1.2	0.8	
70歳代	291	80	36	68	95	0	9	3	
	100.0	27.5	12.4	23.4	32.6	0.0	3.1	1.0	
80歳代以上	110	31	14	28	30	2	5	0	
	100.0	28.2	12.7	25.5	27.3	1.8	4.5	0.0	

■居住地区別（近所づきあいの状況）

		合計	日頃から 助け合っ ている	気の合っ た人と だけ親 しくし ている	たまに 立ち話 をする	顔が合 えばあ いさつ 程度は する	その他	ほとん どつき あわな い	無回答
F3 小学校区	吉原小	55	10	3	15	23	0	4	0
		100.0	18.2	5.5	27.3	41.8	0.0	7.3	0.0
	伝法小	63	7	4	9	38	0	4	1
		100.0	11.1	6.3	14.3	60.3	0.0	6.3	1.6
	広見小	53	4	4	13	29	0	3	0
		100.0	7.5	7.5	24.5	54.7	0.0	5.7	0.0
	大淵一小	57	15	4	8	27	0	3	0
		100.0	26.3	7.0	14.0	47.4	0.0	5.3	0.0
	大淵二小	3	0	1	1	1	0	0	0
		100.0	0.0	33.3	33.3	33.3	0.0	0.0	0.0
	今泉小	32	2	2	11	16	0	1	0
		100.0	6.3	6.3	34.4	50.0	0.0	3.1	0.0
	原田小	35	4	1	10	20	0	0	0
		100.0	11.4	2.9	28.6	57.1	0.0	0.0	0.0
	吉永一小	35	6	4	5	19	0	1	0
		100.0	17.1	11.4	14.3	54.3	0.0	2.9	0.0
	富士見台小	29	6	2	8	12	0	1	0
		100.0	20.7	6.9	27.6	41.4	0.0	3.4	0.0
	神戸小	21	4	7	2	8	0	0	0
		100.0	19.0	33.3	9.5	38.1	0.0	0.0	0.0
	吉永二小	9	2	1	2	2	0	2	0
		100.0	22.2	11.1	22.2	22.2	0.0	22.2	0.0
	青葉台小	41	7	3	15	16	0	0	0
		100.0	17.1	7.3	36.6	39.0	0.0	0.0	0.0
	元吉原小	48	11	3	10	23	0	1	0
		100.0	22.9	6.3	20.8	47.9	0.0	2.1	0.0
	須津小	63	8	2	19	30	0	4	0
		100.0	12.7	3.2	30.2	47.6	0.0	6.3	0.0
	東小	9	2	0	5	1	0	1	0
		100.0	22.2	0.0	55.6	11.1	0.0	11.1	0.0
	富士一小	58	7	9	21	17	1	3	0
		100.0	12.1	15.5	36.2	29.3	1.7	5.2	0.0
	富士中央小	40	6	3	11	15	0	3	2
	100.0	15.0	7.5	27.5	37.5	0.0	7.5	5.0	
岩松小	48	6	1	12	25	0	3	1	
	100.0	12.5	2.1	25.0	52.1	0.0	6.3	2.1	
岩松北小	43	10	5	5	21	0	2	0	
	100.0	23.3	11.6	11.6	48.8	0.0	4.7	0.0	
富士南小	86	10	5	27	40	1	3	0	
	100.0	11.6	5.8	31.4	46.5	1.2	3.5	0.0	
田子浦小	82	9	8	15	44	0	6	0	
	100.0	11.0	9.8	18.3	53.7	0.0	7.3	0.0	
富士二小	52	10	4	9	22	1	5	1	
	100.0	19.2	7.7	17.3	42.3	1.9	9.6	1.9	
鷹岡小	71	6	9	16	38	0	2	0	
	100.0	8.5	12.7	22.5	53.5	0.0	2.8	0.0	
天間小	34	5	1	12	14	0	1	1	
	100.0	14.7	2.9	35.3	41.2	0.0	2.9	2.9	
丘小	73	8	9	18	34	0	4	0	
	100.0	11.0	12.3	24.7	46.6	0.0	5.5	0.0	
富士川一小	41	7	3	9	17	0	4	1	
	100.0	17.1	7.3	22.0	41.5	0.0	9.8	2.4	
富士川二小	40	10	6	6	17	1	0	0	
	100.0	25.0	15.0	15.0	42.5	2.5	0.0	0.0	
わからない	17	0	0	3	9	0	5	0	
	100.0	0.0	0.0	17.6	52.9	0.0	29.4	0.0	

■居住歴・職業・休日別（近所づきあいの状況）

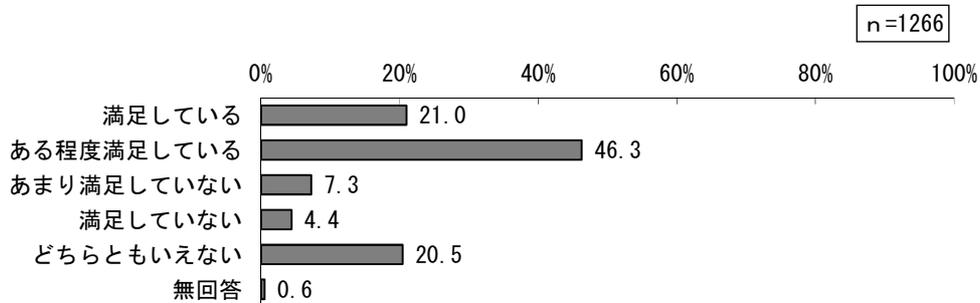
		合計	日頃から 助け合っている	気の合った 人とだけ親 しくしている	たまに 立ち話をす る	顔が合えば あいさつ 程度はする	その他	ほとんど つきあわな い	無回答
F4 居住歴	3年未満	111	4	2	18	70	1	16	0
		100.0	3.6	1.8	16.2	63.1	0.9	14.4	0.0
	3年以上5年未満	61	2	4	12	36	0	7	0
		100.0	3.3	6.6	19.7	59.0	0.0	11.5	0.0
	5年以上10年未満	77	7	4	20	38	0	7	1
		100.0	9.1	5.2	26.0	49.4	0.0	9.1	1.3
	10年以上20年未満	185	9	5	48	108	0	15	0
		100.0	4.9	2.7	25.9	58.4	0.0	8.1	0.0
20年以上30年未満	180	14	13	44	100	1	6	2	
	100.0	7.8	7.2	24.4	55.6	0.6	3.3	1.1	
30年以上	622	142	77	156	227	2	14	4	
	100.0	22.8	12.4	25.1	36.5	0.3	2.3	0.6	
わからない	9	1	0	0	6	0	2	0	
	100.0	11.1	0.0	0.0	66.7	0.0	22.2	0.0	
F5 職業	会社員・公務員	376	20	19	77	223	2	34	1
		100.0	5.3	5.1	20.5	59.3	0.5	9.0	0.3
	農林漁業自営	14	6	5	2	1	0	0	0
		100.0	42.9	35.7	14.3	7.1	0.0	0.0	0.0
	商工業等自営	42	4	1	13	23	0	0	1
		100.0	9.5	2.4	31.0	54.8	0.0	0.0	2.4
	自由業（開業医、 弁護士、文筆家等）	19	1	2	5	10	0	1	0
		100.0	5.3	10.5	26.3	52.6	0.0	5.3	0.0
	パート・アルバイト・ フリーター	214	20	12	58	111	0	12	1
		100.0	9.3	5.6	27.1	51.9	0.0	5.6	0.5
	学生	19	1	0	0	18	0	0	0
	100.0	5.3	0.0	0.0	94.7	0.0	0.0	0.0	
家事専業	182	47	19	55	54	0	5	2	
	100.0	25.8	10.4	30.2	29.7	0.0	2.7	1.1	
無職	327	75	40	70	127	2	12	1	
	100.0	22.9	12.2	21.4	38.8	0.6	3.7	0.3	
その他	57	8	7	18	19	0	4	1	
	100.0	14.0	12.3	31.6	33.3	0.0	7.0	1.8	
F6 休日	平日（月火水木金）	285	57	34	70	103	1	18	2
		100.0	20.0	11.9	24.6	36.1	0.4	6.3	0.7
	土曜	486	57	33	122	247	2	23	2
		100.0	11.7	6.8	25.1	50.8	0.4	4.7	0.4
	日曜	613	70	42	159	310	2	27	3
		100.0	11.4	6.9	25.9	50.6	0.3	4.4	0.5
	祝日	329	34	21	82	176	2	12	2
	100.0	10.3	6.4	24.9	53.5	0.6	3.6	0.6	
不定期	243	36	16	42	129	1	17	2	
	100.0	14.8	6.6	17.3	53.1	0.4	7.0	0.8	
その他	227	40	23	55	97	2	10	0	
	100.0	17.6	10.1	24.2	42.7	0.9	4.4	0.0	
F6 休日（平日）	月	138	31	15	35	45	1	11	0
		100.0	22.5	10.9	25.4	32.6	0.7	8.0	0.0
	火	124	27	16	33	39	1	7	1
		100.0	21.8	12.9	26.6	31.5	0.8	5.6	0.8
	水	136	24	16	42	43	1	8	2
		100.0	17.6	11.8	30.9	31.6	0.7	5.9	1.5
木	145	32	18	39	47	1	8	0	
	100.0	22.1	12.4	26.9	32.4	0.7	5.5	0.0	
金	121	30	12	36	35	1	6	1	
	100.0	24.8	9.9	29.8	28.9	0.8	5.0	0.8	

■家族構成・日常の移動手段・同居人別（近所づきあいの状況）

		合計	日頃から 助け合っている	気の合った 人とだけ親 しくしている	たまに 立ち話をす る	顔が合えば あいさつ 程度はする	その他	ほとんど つきあわな い	無回答
F7 家族構成	ひとり	117	12	8	26	50	1	19	1
		100.0	10.3	6.8	22.2	42.7	0.9	16.2	0.9
	夫婦だけ	332	66	38	87	128	0	12	1
		100.0	19.9	11.4	26.2	38.6	0.0	3.6	0.3
	2世代(親と子)	562	61	42	134	294	2	25	4
		100.0	10.9	7.5	23.8	52.3	0.4	4.4	0.7
	3世代(親と子と孫)	186	36	12	41	92	0	4	1
	100.0	19.4	6.5	22.0	49.5	0.0	2.2	0.5	
その他	51	6	5	11	22	1	6	0	
	100.0	11.8	9.8	21.6	43.1	2.0	11.8	0.0	
F8 日常の移動 手段	自分の運転する車	969	130	78	239	468	2	49	3
		100.0	13.4	8.0	24.7	48.3	0.2	5.1	0.3
	家族の運転する車	292	57	30	70	122	2	10	1
		100.0	19.5	10.3	24.0	41.8	0.7	3.4	0.3
	親族や友人の運転する 車	58	8	6	14	27	1	2	0
		100.0	13.8	10.3	24.1	46.6	1.7	3.4	0.0
	バイク・原付	54	7	6	15	24	0	2	0
		100.0	13.0	11.1	27.8	44.4	0.0	3.7	0.0
	自転車	163	32	12	44	64	0	9	2
		100.0	19.6	7.4	27.0	39.3	0.0	5.5	1.2
	徒歩	260	60	19	59	106	2	13	1
		100.0	23.1	7.3	22.7	40.8	0.8	5.0	0.4
バス・タクシー	115	26	13	27	46	1	2	0	
	100.0	22.6	11.3	23.5	40.0	0.9	1.7	0.0	
電車	109	19	7	21	56	0	6	0	
	100.0	17.4	6.4	19.3	51.4	0.0	5.5	0.0	
その他	11	0	1	3	5	0	2	0	
	100.0	0.0	9.1	27.3	45.5	0.0	18.2	0.0	
F9 同居人	乳児(1歳未満)	32	2	0	8	19	0	3	0
		100.0	6.3	0.0	25.0	59.4	0.0	9.4	0.0
	乳児を除く 小学校入学前の幼児	137	12	9	38	73	0	5	0
		100.0	8.8	6.6	27.7	53.3	0.0	3.6	0.0
	小学生	132	18	12	36	64	0	2	0
		100.0	13.6	9.1	27.3	48.5	0.0	1.5	0.0
	中学生・高校生	159	19	8	35	90	0	7	0
		100.0	11.9	5.0	22.0	56.6	0.0	4.4	0.0
	65歳以上の方	531	98	54	134	221	0	22	2
		100.0	18.5	10.2	25.2	41.6	0.0	4.1	0.4
	介護を必要とする方	110	13	18	20	53	0	6	0
		100.0	11.8	16.4	18.2	48.2	0.0	5.5	0.0
	障害のある方	114	15	6	24	62	0	6	1
		100.0	13.2	5.3	21.1	54.4	0.0	5.3	0.9
依存症傾向のある方	8	1	0	3	3	0	1	0	
	100.0	12.5	0.0	37.5	37.5	0.0	12.5	0.0	
引きこもり、 不登校の方	17	0	3	2	10	0	2	0	
	100.0	0.0	17.6	11.8	58.8	0.0	11.8	0.0	
いずれもない	347	40	25	89	158	4	27	4	
	100.0	11.5	7.2	25.6	45.5	1.2	7.8	1.2	

問8 あなたは、今の近所づきあいに満足していますか。（1つに○）

- 近所づきあいの満足度について、「ある程度満足している」が46.3%と最も割合が高く、次いで「満足している」が21.0%、「どちらともいえない」が20.5%となっています。



■性別・年齢別（近所づきあいの満足度）

		合計	満足して いる	ある程度満 足している	あまり満足 していない	満足してい ない	どちらとも いえない	無回答
F1 性別	男性	466	85	221	41	25	89	5
		100.0	18.2	47.4	8.8	5.4	19.1	1.1
	女性	745	162	341	49	30	161	2
		100.0	21.7	45.8	6.6	4.0	21.6	0.3
	その他・答えたくない	3	1	1	0	0	1	0
		100.0	33.3	33.3	0.0	0.0	33.3	0.0
F2 年齢	10・20歳代	71	16	32	0	1	22	0
		100.0	22.5	45.1	0.0	1.4	31.0	0.0
	30歳代	137	29	55	14	6	33	0
		100.0	21.2	40.1	10.2	4.4	24.1	0.0
	40歳代	190	38	76	16	12	48	0
		100.0	20.0	40.0	8.4	6.3	25.3	0.0
	50歳代	208	36	94	17	8	51	2
		100.0	17.3	45.2	8.2	3.8	24.5	1.0
	60歳代	241	45	123	14	10	48	1
		100.0	18.7	51.0	5.8	4.1	19.9	0.4
70歳代	291	62	152	21	13	39	4	
	100.0	21.3	52.2	7.2	4.5	13.4	1.4	
80歳代以上	110	33	45	10	6	16	0	
	100.0	30.0	40.9	9.1	5.5	14.5	0.0	

■居住地区別（近所づきあいの満足度）

		合計	満足して いる	ある程度満 足している	あまり満足 していない	満足してい ない	どちらとも いえない	無回答
F3 小学校区	吉原小	55	17	22	2	3	11	0
		100.0	30.9	40.0	3.6	5.5	20.0	0.0
	伝法小	63	14	21	4	1	21	2
		100.0	22.2	33.3	6.3	1.6	33.3	3.2
	広見小	53	14	25	3	2	9	0
		100.0	26.4	47.2	5.7	3.8	17.0	0.0
	大淵一小	57	14	26	5	2	10	0
		100.0	24.6	45.6	8.8	3.5	17.5	0.0
	大淵二小	3	0	3	0	0	0	0
		100.0	0.0	100.0	0.0	0.0	0.0	0.0
	今泉小	32	2	13	2	4	11	0
		100.0	6.3	40.6	6.3	12.5	34.4	0.0
	原田小	35	11	12	5	3	4	0
		100.0	31.4	34.3	14.3	8.6	11.4	0.0
	吉永一小	35	5	12	4	5	9	0
		100.0	14.3	34.3	11.4	14.3	25.7	0.0
	富士見台小	29	8	14	1	1	5	0
		100.0	27.6	48.3	3.4	3.4	17.2	0.0
	神戸小	21	6	10	1	0	4	0
		100.0	28.6	47.6	4.8	0.0	19.0	0.0
	吉永二小	9	1	4	2	1	1	0
		100.0	11.1	44.4	22.2	11.1	11.1	0.0
	青葉台小	41	8	19	4	4	6	0
		100.0	19.5	46.3	9.8	9.8	14.6	0.0
	元吉原小	48	14	24	2	0	8	0
		100.0	29.2	50.0	4.2	0.0	16.7	0.0
	須津小	63	9	38	1	1	14	0
		100.0	14.3	60.3	1.6	1.6	22.2	0.0
	東小	9	1	6	0	1	1	0
		100.0	11.1	66.7	0.0	11.1	11.1	0.0
富士一小	58	16	27	4	3	8	0	
	100.0	27.6	46.6	6.9	5.2	13.8	0.0	
富士中央小	40	8	18	1	2	9	2	
	100.0	20.0	45.0	2.5	5.0	22.5	5.0	
岩松小	48	9	18	5	2	14	0	
	100.0	18.8	37.5	10.4	4.2	29.2	0.0	
岩松北小	43	8	21	2	3	9	0	
	100.0	18.6	48.8	4.7	7.0	20.9	0.0	
富士南小	86	22	38	7	3	16	0	
	100.0	25.6	44.2	8.1	3.5	18.6	0.0	
田子浦小	82	12	41	7	1	21	0	
	100.0	14.6	50.0	8.5	1.2	25.6	0.0	
富士二小	52	9	25	2	6	10	0	
	100.0	17.3	48.1	3.8	11.5	19.2	0.0	
鷹岡小	71	15	30	7	2	16	1	
	100.0	21.1	42.3	9.9	2.8	22.5	1.4	
天間小	34	3	19	3	0	8	1	
	100.0	8.8	55.9	8.8	0.0	23.5	2.9	
丘小	73	14	37	9	4	9	0	
	100.0	19.2	50.7	12.3	5.5	12.3	0.0	
富士川一小	41	9	21	3	1	7	0	
	100.0	22.0	51.2	7.3	2.4	17.1	0.0	
富士川二小	40	6	26	1	0	6	1	
	100.0	15.0	65.0	2.5	0.0	15.0	2.5	
わからない	17	6	5	1	1	4	0	
	100.0	35.3	29.4	5.9	5.9	23.5	0.0	

■居住歴・職業・休日別（近所づきあいの満足度）

		合計	満足して いる	ある程度満 足している	あまり満足 していない	満足してい ない	どちらとも いえない	無回答
F4 居住歴	3年未満	111	23	37	13	8	30	0
		100.0	20.7	33.3	11.7	7.2	27.0	0.0
	3年以上5年未満	61	16	17	6	3	19	0
		100.0	26.2	27.9	9.8	4.9	31.1	0.0
	5年以上10年未満	77	17	33	3	6	17	1
		100.0	22.1	42.9	3.9	7.8	22.1	1.3
	10年以上20年未満	185	30	89	10	9	46	1
		100.0	16.2	48.1	5.4	4.9	24.9	0.5
20年以上30年未満	180	37	84	14	7	36	2	
	100.0	20.6	46.7	7.8	3.9	20.0	1.1	
30年以上	622	137	315	44	22	101	3	
	100.0	22.0	50.6	7.1	3.5	16.2	0.5	
わからない	9	1	2	0	1	5	0	
	100.0	11.1	22.2	0.0	11.1	55.6	0.0	
F5 職業	会社員・公務員	376	69	159	33	15	99	1
		100.0	18.4	42.3	8.8	4.0	26.3	0.3
	農林漁業自営	14	5	8	1	0	0	0
		100.0	35.7	57.1	7.1	0.0	0.0	0.0
	商工業等自営	42	8	22	3	3	5	1
		100.0	19.0	52.4	7.1	7.1	11.9	2.4
	自由業（開業医、 弁護士、文筆家等）	19	8	8	0	0	3	0
		100.0	42.1	42.1	0.0	0.0	15.8	0.0
	パート・アルバイト・ フリーター	214	44	99	18	10	43	0
		100.0	20.6	46.3	8.4	4.7	20.1	0.0
学生	19	5	8	0	0	6	0	
	100.0	26.3	42.1	0.0	0.0	31.6	0.0	
家事専業	182	37	97	6	7	33	2	
	100.0	20.3	53.3	3.3	3.8	18.1	1.1	
無職	327	74	151	24	17	60	1	
	100.0	22.6	46.2	7.3	5.2	18.3	0.3	
その他	57	10	26	7	4	8	2	
	100.0	17.5	45.6	12.3	7.0	14.0	3.5	
F6 休日	平日（月火水木金）	285	55	141	22	13	52	2
		100.0	19.3	49.5	7.7	4.6	18.2	0.7
	土曜	486	88	230	38	17	110	3
		100.0	18.1	47.3	7.8	3.5	22.6	0.6
	日曜	613	114	294	52	21	128	4
		100.0	18.6	48.0	8.5	3.4	20.9	0.7
	祝日	329	58	159	32	13	64	3
100.0		17.6	48.3	9.7	4.0	19.5	0.9	
不定期	243	59	100	19	10	54	1	
	100.0	24.3	41.2	7.8	4.1	22.2	0.4	
その他	227	43	114	9	17	44	0	
	100.0	18.9	50.2	4.0	7.5	19.4	0.0	
F6 休日（平日）	月	138	31	68	8	5	26	0
		100.0	22.5	49.3	5.8	3.6	18.8	0.0
	火	124	19	66	11	4	23	1
		100.0	15.3	53.2	8.9	3.2	18.5	0.8
	水	136	22	68	12	5	27	2
		100.0	16.2	50.0	8.8	3.7	19.9	1.5
木	145	29	73	13	5	25	0	
	100.0	20.0	50.3	9.0	3.4	17.2	0.0	
金	121	24	63	8	3	22	1	
	100.0	19.8	52.1	6.6	2.5	18.2	0.8	

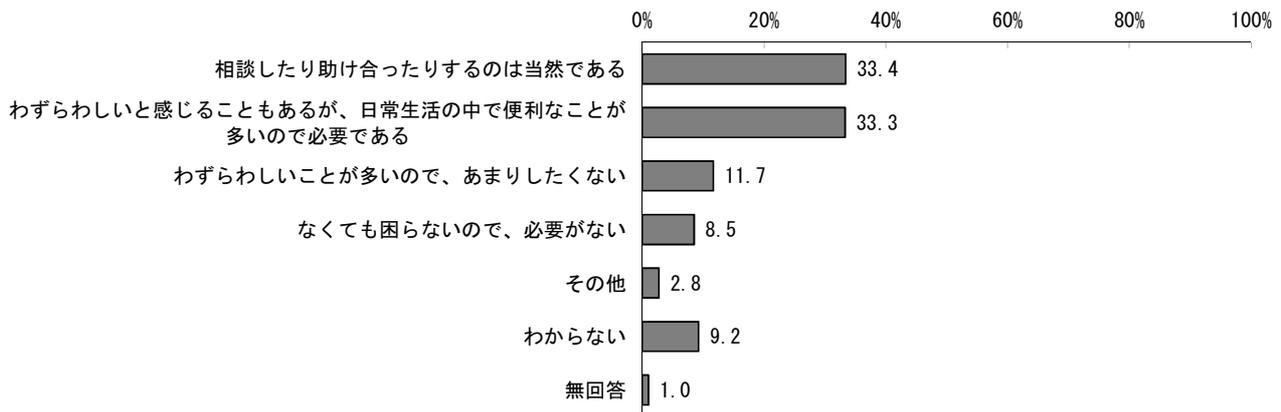
■家族構成・日常の移動手段・同居人別（近所づきあいの満足度）

		合計	満足して いる	ある程度満 足している	あまり満足 していない	満足してい ない	どちらとも いえない	無回答
F7 家族構成	ひとり	117	28	39	10	9	30	1
		100.0	23.9	33.3	8.5	7.7	25.6	0.9
	夫婦だけ	332	65	166	33	14	52	2
		100.0	19.6	50.0	9.9	4.2	15.7	0.6
	2世代(親と子)	562	116	263	32	21	127	3
		100.0	20.6	46.8	5.7	3.7	22.6	0.5
3世代(親と子と孫)		186	40	92	13	5	35	1
		100.0	21.5	49.5	7.0	2.7	18.8	0.5
その他		51	10	20	4	6	11	0
		100.0	19.6	39.2	7.8	11.8	21.6	0.0
F8 日常の移動手段	自分の運転する車	969	194	452	73	46	199	5
		100.0	20.0	46.6	7.5	4.7	20.5	0.5
	家族の運転する車	292	71	149	14	7	50	1
		100.0	24.3	51.0	4.8	2.4	17.1	0.3
	親族や友人の運転する車	58	16	28	6	2	6	0
		100.0	27.6	48.3	10.3	3.4	10.3	0.0
	バイク・原付	54	9	27	6	1	11	0
		100.0	16.7	50.0	11.1	1.9	20.4	0.0
	自転車	163	29	85	9	3	35	2
		100.0	17.8	52.1	5.5	1.8	21.5	1.2
	徒歩	260	60	122	18	12	46	2
		100.0	23.1	46.9	6.9	4.6	17.7	0.8
バス・タクシー	115	30	55	11	5	13	1	
	100.0	26.1	47.8	9.6	4.3	11.3	0.9	
電車	109	23	51	8	4	21	2	
	100.0	21.1	46.8	7.3	3.7	19.3	1.8	
その他		11	1	6	0	2	2	0
		100.0	9.1	54.5	0.0	18.2	18.2	0.0
F9 同居人	乳児(1歳未満)	32	8	14	1	2	7	0
		100.0	25.0	43.8	3.1	6.3	21.9	0.0
	乳児を除く 小学校入学前の幼児	137	32	66	9	7	23	0
		100.0	23.4	48.2	6.6	5.1	16.8	0.0
	小学生	132	28	68	9	5	22	0
		100.0	21.2	51.5	6.8	3.8	16.7	0.0
	中学生・高校生	159	24	77	13	5	39	1
		100.0	15.1	48.4	8.2	3.1	24.5	0.6
	65歳以上の方	531	105	267	37	19	101	2
		100.0	19.8	50.3	7.0	3.6	19.0	0.4
	介護を必要とする方	110	22	48	12	3	25	0
		100.0	20.0	43.6	10.9	2.7	22.7	0.0
	障害のある方	114	22	54	8	4	26	0
		100.0	19.3	47.4	7.0	3.5	22.8	0.0
依存症傾向のある方	8	0	3	1	0	4	0	
	100.0	0.0	37.5	12.5	0.0	50.0	0.0	
引きこもり、 不登校の方	17	1	4	4	0	8	0	
	100.0	5.9	23.5	23.5	0.0	47.1	0.0	
いずれもない	347	74	151	31	17	70	4	
	100.0	21.3	43.5	8.9	4.9	20.2	1.2	

問9 あなたの近所づきあいの考え方は、次のどれに近いですか。（1つに○）

- 近所づきあいの考え方について、「相談したり助け合ったりするのは当然である」が33.4%と最も割合が高く、次いで「わずらわしいと感じることもあるが、日常生活の中で便利なが多いので必要である」が33.3%、「わずらわしいなが多いので、あまりしたくない」が11.7%となっています。

n=1266



■性別・年齢別（近所づきあいの考え方）

		合計	相談したり助け合ったりするのは当然である	わずらわしいと感じることもあるが、日常生活の中で便利なが多いので必要である	わずらわしいなが多いので、あまりしたくない	なくても困らないので、必要がない	その他	わからない	無回答
F1 性別	男性	466	140	162	59	47	13	40	5
		100.0	30.0	34.8	12.7	10.1	2.8	8.6	1.1
	女性	745	258	249	87	56	19	70	6
	100.0	34.6	33.4	11.7	7.5	2.6	9.4	0.8	
	その他・答えたくない	3	2	1	0	0	0	0	0
	100.0	66.7	33.3	0.0	0.0	0.0	0.0	0.0	0.0
F2 年齢	10・20歳代	71	14	17	7	12	2	19	0
		100.0	19.7	23.9	9.9	16.9	2.8	26.8	0.0
	30歳代	137	30	53	20	19	3	12	0
		100.0	21.9	38.7	14.6	13.9	2.2	8.8	0.0
	40歳代	190	43	67	32	15	3	30	0
		100.0	22.6	35.3	16.8	7.9	1.6	15.8	0.0
	50歳代	208	55	72	27	20	11	17	6
		100.0	26.4	34.6	13.0	9.6	5.3	8.2	2.9
60歳代	241	80	98	22	17	9	14	1	
	100.0	33.2	40.7	9.1	7.1	3.7	5.8	0.4	
70歳代	291	130	94	32	15	3	14	3	
	100.0	44.7	32.3	11.0	5.2	1.0	4.8	1.0	
80歳代以上	110	66	18	6	7	2	10	1	
	100.0	60.0	16.4	5.5	6.4	1.8	9.1	0.9	

■居住地区別（近所づきあいの考え方）

		合計	相談したり 助け合ったり するのは 当然である	わずらわし いと感じる こともある が、日常生 活の中で便 利なことが 多いので必 要である	わずらわし いことが多 いので、あ まりしたく ない	なくても困 らないの で、必要が ない	その他	わからない	無回答
F3 小学校区	吉原小	55	15	16	3	10	3	7	1
		100.0	27.3	29.1	5.5	18.2	5.5	12.7	1.8
	伝法小	63	18	21	6	3	3	10	2
		100.0	28.6	33.3	9.5	4.8	4.8	15.9	3.2
	広見小	53	19	18	4	6	1	5	0
		100.0	35.8	34.0	7.5	11.3	1.9	9.4	0.0
	大淵一小	57	17	23	9	0	3	5	0
		100.0	29.8	40.4	15.8	0.0	5.3	8.8	0.0
	大淵二小	3	0	2	0	0	1	0	0
		100.0	0.0	66.7	0.0	0.0	33.3	0.0	0.0
	今泉小	32	9	11	5	3	1	3	0
		100.0	28.1	34.4	15.6	9.4	3.1	9.4	0.0
	原田小	35	15	7	4	5	1	3	0
		100.0	42.9	20.0	11.4	14.3	2.9	8.6	0.0
	吉永一小	35	6	9	8	6	1	4	1
		100.0	17.1	25.7	22.9	17.1	2.9	11.4	2.9
	富士見台小	29	13	6	3	4	2	1	0
		100.0	44.8	20.7	10.3	13.8	6.9	3.4	0.0
	神戸小	21	8	5	4	3	1	0	0
		100.0	38.1	23.8	19.0	14.3	4.8	0.0	0.0
	吉永二小	9	1	1	0	4	0	2	1
		100.0	11.1	11.1	0.0	44.4	0.0	22.2	11.1
	青葉台小	41	22	9	3	3	2	2	0
		100.0	53.7	22.0	7.3	7.3	4.9	4.9	0.0
	元吉原小	48	19	19	5	2	1	2	0
		100.0	39.6	39.6	10.4	4.2	2.1	4.2	0.0
	須津小	63	22	23	5	5	1	6	1
		100.0	34.9	36.5	7.9	7.9	1.6	9.5	1.6
	東小	9	4	4	1	0	0	0	0
		100.0	44.4	44.4	11.1	0.0	0.0	0.0	0.0
	富士一小	58	18	20	12	4	1	3	0
		100.0	31.0	34.5	20.7	6.9	1.7	5.2	0.0
	富士中央小	40	17	15	5	1	0	0	2
	100.0	42.5	37.5	12.5	2.5	0.0	0.0	5.0	
岩松小	48	24	11	3	5	1	4	0	
	100.0	50.0	22.9	6.3	10.4	2.1	8.3	0.0	
岩松北小	43	18	16	1	2	0	6	0	
	100.0	41.9	37.2	2.3	4.7	0.0	14.0	0.0	
富士南小	86	21	35	12	10	4	4	0	
	100.0	24.4	40.7	14.0	11.6	4.7	4.7	0.0	
田子浦小	82	24	23	14	6	1	14	0	
	100.0	29.3	28.0	17.1	7.3	1.2	17.1	0.0	
富士二小	52	15	16	6	3	3	8	1	
	100.0	28.8	30.8	11.5	5.8	5.8	15.4	1.9	
鷹岡小	71	14	34	8	6	1	7	1	
	100.0	19.7	47.9	11.3	8.5	1.4	9.9	1.4	
天間小	34	11	14	6	0	0	2	1	
	100.0	32.4	41.2	17.6	0.0	0.0	5.9	2.9	
丘小	73	29	25	10	3	0	6	0	
	100.0	39.7	34.2	13.7	4.1	0.0	8.2	0.0	
富士川一小	41	18	15	2	4	0	2	0	
	100.0	43.9	36.6	4.9	9.8	0.0	4.9	0.0	
富士川二小	40	15	15	4	4	0	2	0	
	100.0	37.5	37.5	10.0	10.0	0.0	5.0	0.0	
わからない	17	1	6	3	2	0	5	0	
	100.0	5.9	35.3	17.6	11.8	0.0	29.4	0.0	

■居住歴・職業・休日別（近所づきあいの考え方）

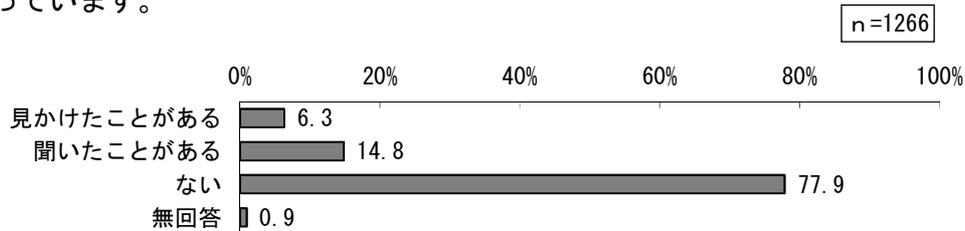
	合計	相談したり 助け合ったり するのは 当然である	わずらわし いと感じる こともある が、日常生 活の中で便 利なことが 多いので必 要である	わずらわし いことが多 いので、あ まりしたく ない	なくても困 らないの で、必要が ない	その他	わからない	無回答	
F4 居住歴	3年未満	111 100.0	24 21.6	32 28.8	15 13.5	20 18.0	5 4.5	15 13.5	0 0.0
	3年以上5年未満	61 100.0	11 18.0	21 34.4	13 21.3	4 6.6	3 4.9	9 14.8	0 0.0
	5年以上10年未満	77 100.0	21 27.3	30 39.0	9 11.7	8 10.4	2 2.6	6 7.8	1 1.3
	10年以上20年未満	185 100.0	53 28.6	60 32.4	27 14.6	17 9.2	3 1.6	23 12.4	2 1.1
	20年以上30年未満	180 100.0	57 31.7	55 30.6	22 12.2	19 10.6	8 4.4	15 8.3	4 2.2
	30年以上	622 100.0	248 39.9	219 35.2	59 9.5	38 6.1	12 1.9	42 6.8	4 0.6
	わからない	9 100.0	2 22.2	0 0.0	1 11.1	0 0.0	0 0.0	6 66.7	0 0.0
	F5 職業	会社員・公務員	376 100.0	77 20.5	143 38.0	54 14.4	46 12.2	14 3.7	40 10.6
農林漁業自営		14 100.0	8 57.1	3 21.4	1 7.1	1 7.1	1 7.1	0 0.0	0 0.0
商工業等自営		42 100.0	17 40.5	12 28.6	1 2.4	5 11.9	3 7.1	3 7.1	1 2.4
自由業（開業医、 弁護士、文筆家等）		19 100.0	5 26.3	9 47.4	2 10.5	2 10.5	1 5.3	0 0.0	0 0.0
パート・アルバイト・ フリーター		214 100.0	76 35.5	76 35.5	28 13.1	13 6.1	1 0.5	19 8.9	1 0.5
学生		19 100.0	5 26.3	5 26.3	1 5.3	2 10.5	0 0.0	6 31.6	0 0.0
家事専業		182 100.0	64 35.2	63 34.6	22 12.1	9 4.9	4 2.2	17 9.3	3 1.6
無職		327 100.0	143 43.7	97 29.7	32 9.8	20 6.1	7 2.1	26 8.0	2 0.6
その他		57 100.0	22 38.6	12 21.1	6 10.5	8 14.0	2 3.5	5 8.8	2 3.5
F6 休日		平日（月火水木金）	285 100.0	106 37.2	100 35.1	32 11.2	18 6.3	5 1.8	21 7.4
	土曜	486 100.0	146 30.0	180 37.0	60 12.3	36 7.4	16 3.3	45 9.3	3 0.6
	日曜	613 100.0	193 31.5	219 35.7	73 11.9	48 7.8	17 2.8	58 9.5	5 0.8
	祝日	329 100.0	96 29.2	123 37.4	44 13.4	24 7.3	10 3.0	29 8.8	3 0.9
	不定期	243 100.0	65 26.7	90 37.0	29 11.9	18 7.4	9 3.7	28 11.5	4 1.6
	その他	227 100.0	91 40.1	70 30.8	21 9.3	20 8.8	5 2.2	19 8.4	1 0.4
	F6 休日（平日）	月	138 100.0	52 37.7	52 37.7	13 9.4	6 4.3	3 2.2	12 8.7
火		124 100.0	51 41.1	47 37.9	11 8.9	3 2.4	2 1.6	9 7.3	1 0.8
水		136 100.0	46 33.8	51 37.5	17 12.5	6 4.4	3 2.2	11 8.1	2 1.5
木		145 100.0	60 41.4	51 35.2	19 13.1	5 3.4	2 1.4	8 5.5	0 0.0
金		121 100.0	47 38.8	44 36.4	12 9.9	5 4.1	2 1.7	10 8.3	1 0.8

■家族構成・日常の移動手段・同居人別（近所づきあいの考え方）

		合計	相談したり 助け合ったり するのは 当然である	わずらわし いと感じる こともある が、日常生 活の中で便 利なことが 多いので必 要である	わずらわし いことが多 いので、あ まりしたく ない	なくても困 らないの で、必要が ない	その他	わからない	無回答
F7 家族構成	ひとり	117	34	29	18	15	4	16	1
		100.0	29.1	24.8	15.4	12.8	3.4	13.7	0.9
	夫婦だけ	332	132	121	33	23	6	14	3
		100.0	39.8	36.4	9.9	6.9	1.8	4.2	0.9
	2世代(親と子)	562	170	191	69	50	20	56	6
		100.0	30.2	34.0	12.3	8.9	3.6	10.0	1.1
3世代(親と子と孫)	186	71	60	21	11	2	20	1	
	100.0	38.2	32.3	11.3	5.9	1.1	10.8	0.5	
その他	51	12	17	4	7	1	9	1	
	100.0	23.5	33.3	7.8	13.7	2.0	17.6	2.0	
F8 日常の移動手段	自分の運転する車	969	309	340	119	83	26	85	7
		100.0	31.9	35.1	12.3	8.6	2.7	8.8	0.7
	家族の運転する車	292	115	87	33	24	9	22	2
		100.0	39.4	29.8	11.3	8.2	3.1	7.5	0.7
	親族や友人の運転する車	58	18	19	8	5	2	6	0
		100.0	31.0	32.8	13.8	8.6	3.4	10.3	0.0
	バイク・原付	54	13	18	7	9	1	6	0
		100.0	24.1	33.3	13.0	16.7	1.9	11.1	0.0
	自転車	163	56	59	17	12	4	12	3
		100.0	34.4	36.2	10.4	7.4	2.5	7.4	1.8
	徒歩	260	98	83	28	18	8	23	2
	100.0	37.7	31.9	10.8	6.9	3.1	8.8	0.8	
バス・タクシー	115	54	25	13	12	3	7	1	
	100.0	47.0	21.7	11.3	10.4	2.6	6.1	0.9	
電車	109	42	33	9	8	5	12	0	
	100.0	38.5	30.3	8.3	7.3	4.6	11.0	0.0	
その他	11	3	2	0	2	2	2	0	
	100.0	27.3	18.2	0.0	18.2	18.2	18.2	0.0	
F9 同居人	乳児(1歳未満)	32	6	12	6	4	1	3	0
		100.0	18.8	37.5	18.8	12.5	3.1	9.4	0.0
	乳児を除く 小学校入学前の幼児	137	36	55	20	11	1	14	0
		100.0	26.3	40.1	14.6	8.0	0.7	10.2	0.0
	小学生	132	42	54	12	10	5	9	0
		100.0	31.8	40.9	9.1	7.6	3.8	6.8	0.0
	中学生・高校生	159	50	59	19	7	3	20	1
		100.0	31.4	37.1	11.9	4.4	1.9	12.6	0.6
	65歳以上の方	531	199	179	57	40	12	40	4
		100.0	37.5	33.7	10.7	7.5	2.3	7.5	0.8
	介護を必要とする方	110	36	44	12	5	3	9	1
		100.0	32.7	40.0	10.9	4.5	2.7	8.2	0.9
	障害のある方	114	40	35	12	8	7	11	1
	100.0	35.1	30.7	10.5	7.0	6.1	9.6	0.9	
依存症傾向のある方	8	4	1	0	2	0	1	0	
	100.0	50.0	12.5	0.0	25.0	0.0	12.5	0.0	
引きこもり、 不登校の方	17	4	5	2	4	1	1	0	
	100.0	23.5	29.4	11.8	23.5	5.9	5.9	0.0	
いずれもない	347	108	108	44	34	10	36	7	
	100.0	31.1	31.1	12.7	9.8	2.9	10.4	2.0	

問 10 ご近所で、認知症や虐待、引きこもり等で困っている人を見かけたり、聞いたことがありますか。（1つに○）

- 近所で認知症や虐待など困っている人を見かけた経験について、「ない」が77.9%と最も割合が高く、次いで「聞いたことがある」が14.8%、「見かけたことがある」が6.3%となっています。



■性別・年齢別（認知症や虐待など困っている人を見かけた経験）

		合計	見かけたことがある	聞いたことがある	ない	無回答
F1 性別	男性	466	24	77	361	4
		100.0	5.2	16.5	77.5	0.9
	女性	745	52	104	582	7
		100.0	7.0	14.0	78.1	0.9
その他・答えたくない		3	0	0	3	0
		100.0	0.0	0.0	100.0	0.0
F2 年齢	10・20歳代	71	0	4	67	0
		100.0	0.0	5.6	94.4	0.0
	30歳代	137	4	11	121	1
		100.0	2.9	8.0	88.3	0.7
	40歳代	190	11	26	153	0
		100.0	5.8	13.7	80.5	0.0
	50歳代	208	14	36	155	3
		100.0	6.7	17.3	74.5	1.4
60歳代	241	19	40	181	1	
	100.0	7.9	16.6	75.1	0.4	
70歳代	291	22	53	212	4	
	100.0	7.6	18.2	72.9	1.4	
80歳代以上	110	9	16	83	2	
	100.0	8.2	14.5	75.5	1.8	

■居住地区別（認知症や虐待など困っている人を見かけた経験）

		合計	見かけたことがある	聞いたことがある	ない	無回答
F3 小学校区	吉原小	55	5	8	42	0
		100.0	9.1	14.5	76.4	0.0
	伝法小	63	5	12	43	3
		100.0	7.9	19.0	68.3	4.8
	広見小	53	2	5	46	0
		100.0	3.8	9.4	86.8	0.0
	大淵一小	57	6	8	43	0
		100.0	10.5	14.0	75.4	0.0
	大淵二小	3	0	2	1	0
		100.0	0.0	66.7	33.3	0.0
	今泉小	32	2	2	28	0
		100.0	6.3	6.3	87.5	0.0
	原田小	35	4	3	28	0
		100.0	11.4	8.6	80.0	0.0
	吉永一小	35	1	4	29	1
		100.0	2.9	11.4	82.9	2.9
	富士見台小	29	0	3	26	0
		100.0	0.0	10.3	89.7	0.0
	神戸小	21	1	3	17	0
		100.0	4.8	14.3	81.0	0.0
	吉永二小	9	0	1	8	0
		100.0	0.0	11.1	88.9	0.0
	青葉台小	41	5	7	29	0
		100.0	12.2	17.1	70.7	0.0
	元吉原小	48	3	10	35	0
		100.0	6.3	20.8	72.9	0.0
	須津小	63	2	16	44	1
		100.0	3.2	25.4	69.8	1.6
	東小	9	1	2	6	0
		100.0	11.1	22.2	66.7	0.0
	富士一小	58	4	10	44	0
		100.0	6.9	17.2	75.9	0.0
	富士中央小	40	5	5	28	2
		100.0	12.5	12.5	70.0	5.0
	岩松小	48	1	6	40	1
		100.0	2.1	12.5	83.3	2.1
	岩松北小	43	6	8	29	0
		100.0	14.0	18.6	67.4	0.0
	富士南小	86	4	10	72	0
		100.0	4.7	11.6	83.7	0.0
	田子浦小	82	5	12	65	0
		100.0	6.1	14.6	79.3	0.0
	富士二小	52	4	6	41	1
		100.0	7.7	11.5	78.8	1.9
	鷹岡小	71	5	12	54	0
		100.0	7.0	16.9	76.1	0.0
天間小	34	3	7	22	2	
	100.0	8.8	20.6	64.7	5.9	
丘小	73	2	7	64	0	
	100.0	2.7	9.6	87.7	0.0	
富士川一小	41	2	8	31	0	
	100.0	4.9	19.5	75.6	0.0	
富士川二小	40	1	6	33	0	
	100.0	2.5	15.0	82.5	0.0	
わからない	17	0	1	16	0	
	100.0	0.0	5.9	94.1	0.0	

■居住歴・職業・休日別（認知症や虐待など困っている人を見かけた経験）

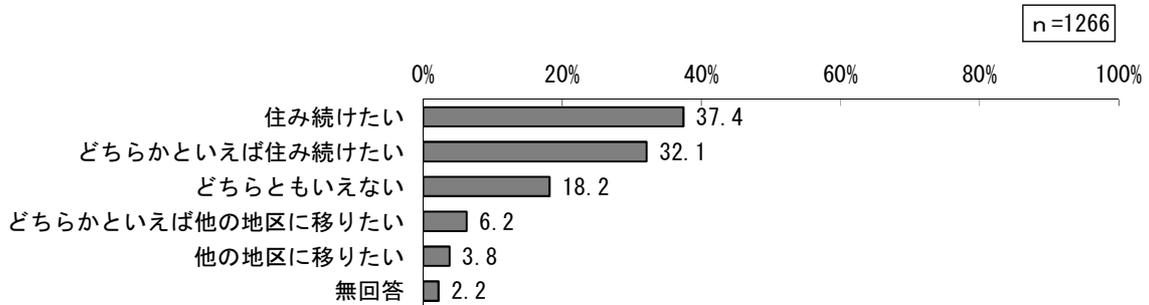
		合計	見かけたことがある	聞いたことがある	ない	無回答
F4 居住歴	3年未満	111	4	8	99	0
		100.0	3.6	7.2	89.2	0.0
	3年以上5年未満	61	0	2	58	1
		100.0	0.0	3.3	95.1	1.6
	5年以上10年未満	77	2	10	64	1
		100.0	2.6	13.0	83.1	1.3
	10年以上20年未満	185	10	22	152	1
		100.0	5.4	11.9	82.2	0.5
	20年以上30年未満	180	16	26	135	3
	100.0	8.9	14.4	75.0	1.7	
30年以上	622	48	114	455	5	
	100.0	7.7	18.3	73.2	0.8	
わからない	9	0	0	9	0	
	100.0	0.0	0.0	100.0	0.0	
F5 職業	会社員・公務員	376	22	48	305	1
		100.0	5.9	12.8	81.1	0.3
	農林漁業自営	14	3	4	7	0
		100.0	21.4	28.6	50.0	0.0
	商工業等自営	42	3	7	31	1
		100.0	7.1	16.7	73.8	2.4
	自由業（開業医、 弁護士、文筆家等）	19	3	5	11	0
		100.0	15.8	26.3	57.9	0.0
	パート・アルバイト・ フリーター	214	9	28	176	1
		100.0	4.2	13.1	82.2	0.5
	学生	19	0	1	18	0
		100.0	0.0	5.3	94.7	0.0
家事専業	182	16	30	133	3	
	100.0	8.8	16.5	73.1	1.6	
無職	327	19	51	253	4	
	100.0	5.8	15.6	77.4	1.2	
その他	57	5	11	40	1	
	100.0	8.8	19.3	70.2	1.8	
F6 休日	平日（月火水木金）	285	19	43	218	5
		100.0	6.7	15.1	76.5	1.8
	土曜	486	28	75	379	4
		100.0	5.8	15.4	78.0	0.8
	日曜	613	41	91	476	5
		100.0	6.7	14.8	77.7	0.8
	祝日	329	23	46	258	2
	100.0	7.0	14.0	78.4	0.6	
不定期	243	17	37	188	1	
	100.0	7.0	15.2	77.4	0.4	
その他	227	15	33	178	1	
	100.0	6.6	14.5	78.4	0.4	
F6 休日（平日）	月	138	11	27	98	2
		100.0	8.0	19.6	71.0	1.4
	火	124	11	20	91	2
		100.0	8.9	16.1	73.4	1.6
	水	136	11	21	99	5
		100.0	8.1	15.4	72.8	3.7
	木	145	14	23	106	2
	100.0	9.7	15.9	73.1	1.4	
金	121	12	19	88	2	
	100.0	9.9	15.7	72.7	1.7	

■家族構成・日常の移動手段・同居人別（認知症や虐待など困っている人を見かけた経験）

		合計	見かけたことがある	聞いたことがある	ない	無回答
F7 家族構成	ひとり	117	4	13	99	1
		100.0	3.4	11.1	84.6	0.9
	夫婦だけ	332	24	56	249	3
		100.0	7.2	16.9	75.0	0.9
	2世代(親と子)	562	37	79	440	6
		100.0	6.6	14.1	78.3	1.1
	3世代(親と子と孫)	186	12	31	142	1
100.0		6.5	16.7	76.3	0.5	
その他	51	3	7	40	1	
	100.0	5.9	13.7	78.4	2.0	
F8 日常の移動手段	自分の運転する車	969	62	148	752	7
		100.0	6.4	15.3	77.6	0.7
	家族の運転する車	292	20	33	236	3
		100.0	6.8	11.3	80.8	1.0
	親族や友人の運転する車	58	2	8	48	0
		100.0	3.4	13.8	82.8	0.0
	バイク・原付	54	1	13	40	0
		100.0	1.9	24.1	74.1	0.0
	自転車	163	11	27	120	5
		100.0	6.7	16.6	73.6	3.1
	徒歩	260	11	38	207	4
		100.0	4.2	14.6	79.6	1.5
	バス・タクシー	115	6	15	92	2
		100.0	5.2	13.0	80.0	1.7
電車	109	5	16	87	1	
	100.0	4.6	14.7	79.8	0.9	
その他	11	2	2	7	0	
	100.0	18.2	18.2	63.6	0.0	
F9 同居人	乳児(1歳未満)	32	1	1	30	0
		100.0	3.1	3.1	93.8	0.0
	乳児を除く 小学校入学前の幼児	137	3	16	118	0
		100.0	2.2	11.7	86.1	0.0
	小学生	132	8	23	100	1
		100.0	6.1	17.4	75.8	0.8
	中学生・高校生	159	13	21	125	0
		100.0	8.2	13.2	78.6	0.0
	65歳以上の方	531	39	96	390	6
		100.0	7.3	18.1	73.4	1.1
	介護を必要とする方	110	22	24	62	2
		100.0	20.0	21.8	56.4	1.8
	障害のある方	114	11	16	84	3
		100.0	9.6	14.0	73.7	2.6
依存症傾向のある方	8	0	5	3	0	
	100.0	0.0	62.5	37.5	0.0	
引きこもり、 不登校の方	17	1	4	12	0	
	100.0	5.9	23.5	70.6	0.0	
いずれもない	347	22	38	283	4	
	100.0	6.3	11.0	81.6	1.2	

問 11 あなたは、今お住まいの地区に住み続けたいと思いますか。（1つに○）

- 現在の居住地区での今後の居住意向について、「住み続けたい」が37.4%と最も割合が高く、次いで「どちらかといえば住み続けたい」が32.1%、「どちらともいえない」が18.2%となっています。



■性別・年齢別（現在の居住地区での今後の居住意向）

		合計	住み続けたい	どちらかといえば住み続けたい	どちらともいえない	どちらかといえば他の地区に移りたい	他の地区に移りたい	無回答
F1 性別	男性	466	191	137	88	25	16	9
		100.0	41.0	29.4	18.9	5.4	3.4	1.9
	女性	745	256	258	131	53	31	16
		100.0	34.4	34.6	17.6	7.1	4.2	2.1
	その他・答えたくない	3	1	1	1	0	0	0
		100.0	33.3	33.3	33.3	0.0	0.0	0.0
F2 年齢	10・20歳代	71	16	17	26	4	7	1
		100.0	22.5	23.9	36.6	5.6	9.9	1.4
	30歳代	137	32	52	27	17	8	1
		100.0	23.4	38.0	19.7	12.4	5.8	0.7
	40歳代	190	51	75	39	13	10	2
		100.0	26.8	39.5	20.5	6.8	5.3	1.1
	50歳代	208	64	68	54	11	6	5
		100.0	30.8	32.7	26.0	5.3	2.9	2.4
60歳代	241	97	84	32	13	9	6	
	100.0	40.2	34.9	13.3	5.4	3.7	2.5	
70歳代	291	144	78	38	16	7	8	
	100.0	49.5	26.8	13.1	5.5	2.4	2.7	
80歳代以上	110	60	30	11	4	0	5	
	100.0	54.5	27.3	10.0	3.6	0.0	4.5	

■居住地区別（現在の居住地区での今後の居住意向）

		合計	住み続けた い	どちらかとい えば住み 続けたい	どちらとも いえない	どちらかとい えば他の 地区に移り たい	他の地区に 移りたい	無回答
F3 小学校区	吉原小	55	24	18	8	1	3	1
		100.0	43.6	32.7	14.5	1.8	5.5	1.8
	伝法小	63	24	16	13	3	3	4
		100.0	38.1	25.4	20.6	4.8	4.8	6.3
	広見小	53	27	14	5	4	1	2
		100.0	50.9	26.4	9.4	7.5	1.9	3.8
	大淵一小	57	22	17	9	7	2	0
		100.0	38.6	29.8	15.8	12.3	3.5	0.0
	大淵二小	3	0	2	0	0	1	0
		100.0	0.0	66.7	0.0	0.0	33.3	0.0
	今泉小	32	10	10	9	1	0	2
		100.0	31.3	31.3	28.1	3.1	0.0	6.3
	原田小	35	12	14	6	2	1	0
		100.0	34.3	40.0	17.1	5.7	2.9	0.0
	吉永一小	35	15	8	6	5	0	1
		100.0	42.9	22.9	17.1	14.3	0.0	2.9
	富士見台小	29	13	9	4	1	1	1
		100.0	44.8	31.0	13.8	3.4	3.4	3.4
	神戸小	21	7	7	5	1	0	1
		100.0	33.3	33.3	23.8	4.8	0.0	4.8
	吉永二小	9	4	1	0	3	1	0
		100.0	44.4	11.1	0.0	33.3	11.1	0.0
	青葉台小	41	15	13	9	4	0	0
		100.0	36.6	31.7	22.0	9.8	0.0	0.0
	元吉原小	48	13	19	10	4	1	1
		100.0	27.1	39.6	20.8	8.3	2.1	2.1
	須津小	63	23	23	12	3	1	1
		100.0	36.5	36.5	19.0	4.8	1.6	1.6
	東小	9	4	1	1	1	1	1
		100.0	44.4	11.1	11.1	11.1	11.1	11.1
	富士一小	58	21	21	10	2	1	3
		100.0	36.2	36.2	17.2	3.4	1.7	5.2
	富士中央小	40	20	12	5	0	3	0
		100.0	50.0	30.0	12.5	0.0	7.5	0.0
	岩松小	48	21	13	9	2	2	1
		100.0	43.8	27.1	18.8	4.2	4.2	2.1
	岩松北小	43	22	9	8	3	1	0
		100.0	51.2	20.9	18.6	7.0	2.3	0.0
	富士南小	86	28	27	18	7	4	2
		100.0	32.6	31.4	20.9	8.1	4.7	2.3
	田子浦小	82	32	24	17	5	2	2
		100.0	39.0	29.3	20.7	6.1	2.4	2.4
富士二小	52	18	24	5	4	1	0	
	100.0	34.6	46.2	9.6	7.7	1.9	0.0	
鷹岡小	71	26	27	13	1	4	0	
	100.0	36.6	38.0	18.3	1.4	5.6	0.0	
天間小	34	12	13	6	1	1	1	
	100.0	35.3	38.2	17.6	2.9	2.9	2.9	
丘小	73	24	23	17	7	1	1	
	100.0	32.9	31.5	23.3	9.6	1.4	1.4	
富士川一小	41	16	14	3	3	3	2	
	100.0	39.0	34.1	7.3	7.3	7.3	4.9	
富士川二小	40	11	14	9	1	4	1	
	100.0	27.5	35.0	22.5	2.5	10.0	2.5	
わからない	17	0	8	5	2	2	0	
	100.0	0.0	47.1	29.4	11.8	11.8	0.0	

■居住歴・職業・休日別（現在の居住地区での今後の居住意向）

		合計	住み続けた い	どちらかとい えば住み 続けたい	どちらとも いえない	どちらかとい えば他の 地区に移り たい	他の地区に 移りたい	無回答
F4 居住歴	3年未満	111	15	39	38	11	6	2
		100.0	13.5	35.1	34.2	9.9	5.4	1.8
	3年以上5年未満	61	16	23	13	3	4	2
		100.0	26.2	37.7	21.3	4.9	6.6	3.3
	5年以上10年未満	77	32	24	9	6	4	2
		100.0	41.6	31.2	11.7	7.8	5.2	2.6
	10年以上20年未満	185	45	67	42	13	13	5
		100.0	24.3	36.2	22.7	7.0	7.0	2.7
20年以上30年未満	180	50	55	43	18	12	2	
	100.0	27.8	30.6	23.9	10.0	6.7	1.1	
30年以上	622	304	194	76	27	6	15	
	100.0	48.9	31.2	12.2	4.3	1.0	2.4	
わからない	9	2	2	4	0	1	0	
	100.0	22.2	22.2	44.4	0.0	11.1	0.0	
F5 職業	会社員・公務員	376	108	129	90	25	22	2
		100.0	28.7	34.3	23.9	6.6	5.9	0.5
	農林漁業自営	14	9	4	0	0	0	1
		100.0	64.3	28.6	0.0	0.0	0.0	7.1
	商工業等自営	42	17	11	6	5	1	2
		100.0	40.5	26.2	14.3	11.9	2.4	4.8
	自由業（開業医、 弁護士、文筆家等）	19	9	6	4	0	0	0
		100.0	47.4	31.6	21.1	0.0	0.0	0.0
	パート・アルバイト・ フリーター	214	67	81	35	16	10	5
		100.0	31.3	37.9	16.4	7.5	4.7	2.3
	学生	19	6	5	5	1	1	1
	100.0	31.6	26.3	26.3	5.3	5.3	5.3	
家事専業	182	67	65	28	13	5	4	
	100.0	36.8	35.7	15.4	7.1	2.7	2.2	
無職	327	164	84	47	13	8	11	
	100.0	50.2	25.7	14.4	4.0	2.4	3.4	
その他	57	19	19	12	5	0	2	
	100.0	33.3	33.3	21.1	8.8	0.0	3.5	
F6 休日	平日（月火水木金）	285	115	93	44	18	7	8
		100.0	40.4	32.6	15.4	6.3	2.5	2.8
	土曜	486	174	167	97	28	10	10
		100.0	35.8	34.4	20.0	5.8	2.1	2.1
	日曜	613	217	212	118	40	15	11
		100.0	35.4	34.6	19.2	6.5	2.4	1.8
	祝日	329	110	116	67	26	6	4
	100.0	33.4	35.3	20.4	7.9	1.8	1.2	
不定期	243	71	85	49	17	16	5	
	100.0	29.2	35.0	20.2	7.0	6.6	2.1	
その他	227	99	73	34	10	6	5	
	100.0	43.6	32.2	15.0	4.4	2.6	2.2	
F6 休日（平日）	月	138	60	42	21	7	3	5
		100.0	43.5	30.4	15.2	5.1	2.2	3.6
	火	124	56	41	15	7	2	3
		100.0	45.2	33.1	12.1	5.6	1.6	2.4
	水	136	59	40	22	8	3	4
		100.0	43.4	29.4	16.2	5.9	2.2	2.9
	木	145	64	47	22	6	3	3
	100.0	44.1	32.4	15.2	4.1	2.1	2.1	
金	121	58	35	15	7	2	4	
	100.0	47.9	28.9	12.4	5.8	1.7	3.3	

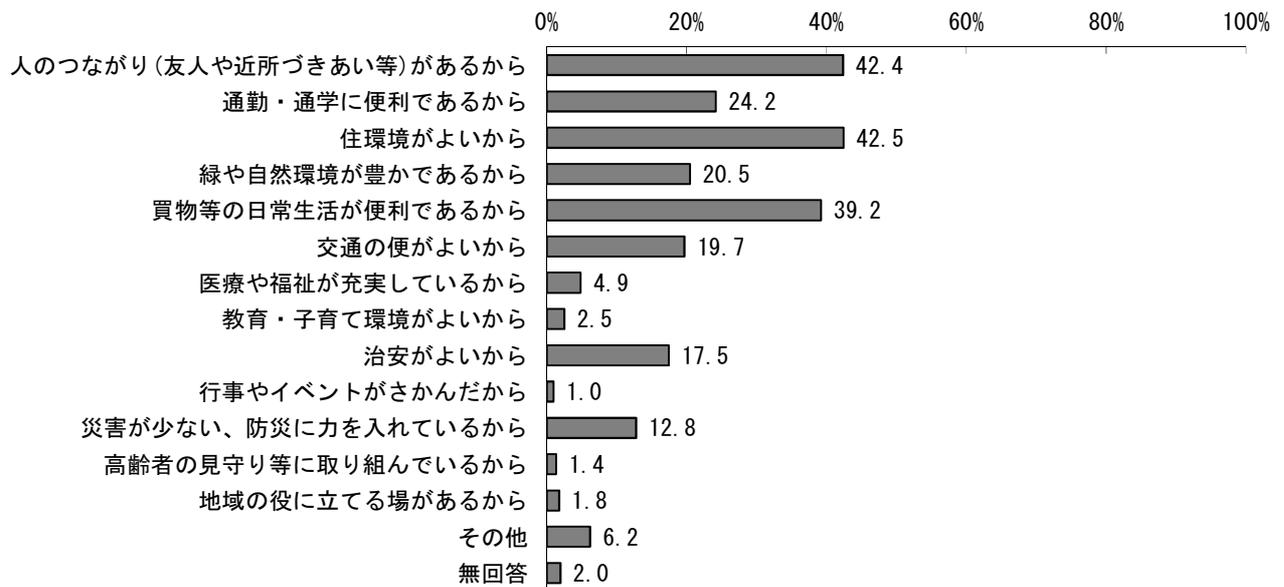
■家族構成・日常の移動手段・同居人別（現在の居住地区での今後の居住意向）

		合計	住み続けた い	どちらか といえ ば住み 続け たい	どちら とも いえ ない	どちら か とい え ば 他 の 地 区 に 移 り た い	他の 地 区 に 移 り た い	無 回 答
F7 家族構成	ひとり	117	40	33	29	7	4	4
		100.0	34.2	28.2	24.8	6.0	3.4	3.4
	夫婦だけ	332	135	106	50	21	13	7
		100.0	40.7	31.9	15.1	6.3	3.9	2.1
	2世代(親と子)	562	186	200	103	39	20	14
		100.0	33.1	35.6	18.3	6.9	3.6	2.5
3世代(親と子と孫)	186	86	53	33	6	6	2	
	100.0	46.2	28.5	17.7	3.2	3.2	1.1	
その他	51	20	13	10	5	3	0	
	100.0	39.2	25.5	19.6	9.8	5.9	0.0	
F8 日常の移動手段	自分の運転する車	969	340	326	183	67	38	15
		100.0	35.1	33.6	18.9	6.9	3.9	1.5
	家族の運転する車	292	125	91	43	14	9	10
		100.0	42.8	31.2	14.7	4.8	3.1	3.4
	親族や友人の運転する車	58	21	18	7	5	1	6
		100.0	36.2	31.0	12.1	8.6	1.7	10.3
	バイク・原付	54	16	21	8	3	4	2
		100.0	29.6	38.9	14.8	5.6	7.4	3.7
	自転車	163	73	52	25	4	5	4
		100.0	44.8	31.9	15.3	2.5	3.1	2.5
	徒歩	260	105	88	34	14	10	9
		100.0	40.4	33.8	13.1	5.4	3.8	3.5
バス・タクシー	115	54	33	16	5	2	5	
	100.0	47.0	28.7	13.9	4.3	1.7	4.3	
電車	109	39	35	16	7	9	3	
	100.0	35.8	32.1	14.7	6.4	8.3	2.8	
その他	11	4	2	3	0	0	2	
	100.0	36.4	18.2	27.3	0.0	0.0	18.2	
F9 同居人	乳児(1歳未満)	32	9	13	7	1	2	0
		100.0	28.1	40.6	21.9	3.1	6.3	0.0
	乳児を除く 小学校入学前の幼児	137	48	51	22	10	6	0
		100.0	35.0	37.2	16.1	7.3	4.4	0.0
	小学生	132	52	52	16	6	3	3
		100.0	39.4	39.4	12.1	4.5	2.3	2.3
	中学生・高校生	159	58	53	29	10	6	3
		100.0	36.5	33.3	18.2	6.3	3.8	1.9
	65歳以上の方	531	223	170	78	29	17	14
		100.0	42.0	32.0	14.7	5.5	3.2	2.6
	介護を必要とする方	110	41	32	22	6	5	4
		100.0	37.3	29.1	20.0	5.5	4.5	3.6
障害のある方	114	48	29	23	10	2	2	
	100.0	42.1	25.4	20.2	8.8	1.8	1.8	
依存症傾向のある方	8	4	1	2	0	1	0	
	100.0	50.0	12.5	25.0	0.0	12.5	0.0	
引きこもり、 不登校の方	17	5	4	4	2	0	2	
	100.0	29.4	23.5	23.5	11.8	0.0	11.8	
いずれもない	347	116	114	77	21	13	6	
	100.0	33.4	32.9	22.2	6.1	3.7	1.7	

問 11-1 問 11 で「住み続けたい」「どちらかといえば住み続けたい」「どちらともいえない」のいずれかを回答した方にお尋ねします。
 地区のよいところ、満足しているところは何ですか。（主な番号3つまでに○）

○ 現在の居住地区に住み続けたい方（1111人）の地区のよいところ、満足しているところについて、「住環境がよいから」が42.5%と最も割合が高く、次いで「人のつながり（友人や近所づきあい等）があるから」が42.4%、「買物等の日常生活が便利であるから」が39.2%となっています。

n=1111



■性別・年齢別（現在の居住地区のよいところ、満足しているところ）

		合計	人のつながり(友人や近所づきあい等)があるから	通勤・通学に便利であるから	住環境がよいから	緑や自然環境が豊かであるから	買物等の日常生活が便利であるから	交通の便がよいから	医療や福祉が充実しているから	教育・子育て環境がよいから	治安がよいから	行事やイベントがさかんだから	災害が少ない、防災に力を入れているから	高齢者の見守り等に取り組んでいるから	地域の役に立てる場があるから	その他	無回答	非該当
F1 性別	男性	416	168	111	207	78	153	88	20	6	77	7	50	2	8	26	11	50
		100.0	40.4	26.7	49.8	18.8	36.8	21.2	4.8	1.4	18.5	1.7	12.0	0.5	1.9	6.3	2.6	
	女性	645	281	153	246	138	264	126	30	20	107	3	85	10	11	41	9	100
		100.0	43.6	23.7	38.1	21.4	40.9	19.5	4.7	3.1	16.6	0.5	13.2	1.6	1.7	6.4	1.4	
	その他・答えたくない	3	1	0	1	0	1	0	1	0	0	0	0	0	0	1	0	0
		100.0	33.3	0.0	33.3	0.0	33.3	0.0	33.3	0.0	0.0	0.0	0.0	0.0	0.0	33.3	0.0	0.0
F2 年齢	10・20歳代	59	15	27	22	12	19	12	1	0	10	0	6	0	0	6	1	12
		100.0	25.4	45.8	37.3	20.3	32.2	20.3	1.7	0.0	16.9	0.0	10.2	0.0	0.0	10.2	1.7	
	30歳代	111	37	47	48	16	49	19	2	6	15	2	9	1	1	10	1	26
		100.0	33.3	42.3	43.2	14.4	44.1	17.1	1.8	5.4	13.5	1.8	8.1	0.9	0.9	9.0	0.9	
	40歳代	165	43	74	72	26	75	37	7	10	25	0	17	0	2	10	3	25
		100.0	26.1	44.8	43.6	15.8	45.5	22.4	4.2	6.1	15.2	0.0	10.3	0.0	1.2	6.1	1.8	
	50歳代	186	56	54	74	40	64	42	4	3	38	1	21	1	1	20	5	22
		100.0	30.1	29.0	39.8	21.5	34.4	22.6	2.2	1.6	20.4	0.5	11.3	0.5	0.5	10.8	2.7	
	60歳代	213	97	42	103	47	85	39	8	3	37	1	26	2	7	9	2	28
		100.0	45.5	19.7	48.4	22.1	39.9	18.3	3.8	1.4	17.4	0.5	12.2	0.9	3.3	4.2	0.9	
	70歳代	260	154	16	114	63	101	48	21	5	49	4	47	3	7	5	6	31
		100.0	59.2	6.2	43.8	24.2	38.8	18.5	8.1	1.9	18.8	1.5	18.1	1.2	2.7	1.9	2.3	
80歳代以上	101	62	6	35	22	36	19	10	1	17	3	15	7	2	9	4	9	
	100.0	61.4	5.9	34.7	21.8	35.6	18.8	9.9	1.0	16.8	3.0	14.9	6.9	2.0	8.9	4.0		

■居住地区・居住歴別（現在の居住地区のよいところ、満足しているところ）

		合計	人のつながり(友人や近所づきあい等)があるから	通勤・通学に便利であるから	住環境がよいから	緑や自然環境が豊かであるから	買物等の日常生活が便利であるから	交通の便がよいから	医療や福祉が充実しているから	教育・子育て環境がよいから	治安がよいから	行事やイベントがさかんだから	災害が少ない、防災力を入れているから	高齢者の見守り等に取組んでいるから	地域の役に立っているから	その他	無回答	非該当	
F3 小学校区	吉原小	50	18	16	21	5	37	22	5	2	5	1	2	1	1	1	1	5	
	100.0	36.0	32.0	42.0	10.0	74.0	44.0	10.0	4.0	10.0	2.0	4.0	2.0	2.0	2.0	2.0	2.0	10	
	伝法小	53	15	13	23	5	20	8	4	0	10	0	12	0	0	0	5	3	
	100.0	28.3	24.5	43.4	9.4	37.7	15.1	7.5	0.0	18.9	0.0	22.6	0.0	0.0	0.0	9.4	5.7	7	
	広見小	45	16	12	20	12	16	10	2	1	6	1	11	0	0	0	2	1	7
	100.0	34.8	26.1	43.5	26.1	34.8	21.7	4.3	2.2	13.0	2.2	23.9	0.0	0.0	4.3	2.2	1	6	2
	大淵一小	49	25	3	16	25	3	2	0	1	7	1	5	2	1	12.5	4.2	2	9
	100.0	52.1	6.3	33.3	52.1	6.3	4.2	0.0	2.1	14.6	2.1	10.4	4.2	2.1	10.4	4.2	2.1	12.5	4.2
	大淵二小	2	1	0	0	2	0	0	0	0	0	2	0	1	0	0	0	0	1
	100.0	50.0	0.0	0.0	100.0	0.0	0.0	0.0	0.0	0.0	100.0	0.0	50.0	0.0	0.0	0.0	0.0	0.0	1
	今泉小	29	9	11	12	2	18	7	1	1	5	1	8	2	1	2	1	1	3
	100.0	31.0	37.9	41.4	6.9	62.1	24.1	3.4	3.4	17.2	3.4	27.6	6.9	3.4	27.6	6.9	3.4	6.9	3.4
	辰田小	32	16	4	11	5	5	1	0	1	7	0	5	0	0	7	0	0	3
	100.0	50.0	12.5	34.4	15.6	15.6	3.1	0.0	3.1	21.9	0.0	15.6	0.0	0.0	21.9	0.0	0.0	7	3
	吉永一小	29	13	8	10	6	10	4	1	0	6	1	5	0	0	1	1	1	6
	100.0	44.8	27.6	34.5	20.7	34.5	13.8	3.4	0.0	20.7	3.4	17.2	0.0	0.0	3.4	3.4	3.4	3.4	6
	富士見台小	25	12	3	14	11	9	1	0	0	5	0	2	1	1	2	2	2	3
	100.0	46.2	11.5	53.8	42.3	34.6	3.8	0.0	0.0	19.2	0.0	7.7	3.8	3.8	7.7	7.7	7.7	7.7	3
	神戸小	19	8	5	9	9	2	0	1	1	5	0	1	1	0	2	0	2	2
	100.0	42.1	26.3	47.4	47.4	10.5	0.0	5.3	5.3	26.3	0.0	5.3	5.3	5.3	0.0	10.5	0.0	0.0	2
	吉永二小	5	5	0	0	2	0	0	0	0	1	0	1	0	0	0	0	0	4
	100.0	100.0	0.0	0.0	40.0	0.0	0.0	0.0	0.0	20.0	0.0	20.0	0.0	20.0	0.0	0.0	0.0	0.0	4
	青葉台小	37	18	5	17	12	12	1	0	0	12	0	5	0	0	2	0	0	4
	100.0	48.6	13.5	45.9	32.4	32.4	2.7	0.0	0.0	32.4	0.0	13.5	0.0	0.0	5.4	0.0	0.0	2	4
	元吉原小	42	25	13	17	7	1	12	0	1	14	0	5	0	1	0	1	0	6
	100.0	59.5	31.0	40.5	16.7	2.4	28.6	0.0	2.4	33.3	0.0	11.9	0.0	2.4	0.0	2.4	0.0	2.4	6
	須津小	58	25	16	26	15	18	8	1	3	6	0	5	1	2	6	1	5	5
	100.0	43.1	27.6	44.8	25.9	31.0	13.8	1.7	5.2	10.3	0.0	8.6	1.7	3.4	10.3	1.7	3.4	10.3	5
	寒小	6	4	1	0	4	2	1	1	0	3	0	0	0	0	1	0	0	3
	100.0	66.7	16.7	0.0	66.7	33.3	16.7	16.7	0.0	50.0	0.0	0.0	0.0	0.0	0.0	16.7	0.0	0.0	3
	富士一小	52	17	19	18	1	39	16	4	0	1	0	3	1	0	2	1	1	6
100.0	32.7	36.5	34.6	1.9	75.0	30.8	7.7	0.0	1.9	0.0	5.8	1.9	0.0	3.8	1.9	3.8	1.9	6	
富士中央小	37	16	8	22	5	20	9	2	2	7	1	2	0	1	1	1	0	3	
100.0	43.2	21.6	59.5	13.5	54.1	24.3	5.4	5.4	18.9	2.7	5.4	0.0	2.7	2.7	2.7	0.0	2.7	3	
岩松小	43	13	8	26	7	23	5	2	1	7	0	2	0	2	2	1	1	5	
100.0	30.2	18.6	60.5	16.3	53.5	11.6	4.7	2.3	16.3	0.0	4.7	0.0	4.7	4.7	4.7	2.3	2.3	5	
岩松北小	39	24	7	26	14	10	5	1	2	7	0	3	0	1	3	1	1	4	
100.0	61.5	17.9	66.7	35.9	25.6	12.8	2.6	5.1	17.9	0.0	7.7	0.0	2.6	7.7	2.6	7.7	2.6	4	
富士南小	73	30	23	33	8	32	20	3	1	14	1	7	1	0	2	1	1	13	
100.0	41.1	31.5	45.2	11.0	43.8	27.4	4.1	1.4	19.2	1.4	9.6	1.4	0.0	2.7	1.4	2.7	1.4	13	
田子浦小	73	32	21	22	7	42	28	10	4	14	1	5	0	1	3	1	1	9	
100.0	43.8	28.8	30.1	9.6	57.5	38.4	13.7	5.5	19.2	1.4	6.8	0.0	1.4	4.1	1.4	4.1	1.4	9	
富士二小	47	16	14	18	3	25	24	3	1	6	0	6	1	0	4	0	0	5	
100.0	34.0	29.8	38.3	6.4	53.2	51.1	6.4	2.1	12.8	0.0	12.8	2.1	0.0	8.5	0.0	8.5	0.0	5	
鹿岡小	66	25	14	26	12	35	10	3	1	6	0	10	1	0	3	0	0	5	
100.0	37.9	21.2	39.4	18.2	53.0	15.2	4.5	1.5	9.1	0.0	15.2	1.5	0.0	4.5	0.0	4.5	0.0	5	
天間小	31	16	7	14	9	6	6	1	0	4	0	4	0	2	3	0	0	3	
100.0	51.6	22.6	45.2	29.0	19.4	19.4	3.2	0.0	12.9	0.0	12.9	0.0	6.5	9.7	0.0	9.7	0.0	3	
丘小	64	26	15	31	6	31	7	4	2	13	3	16	1	1	5	0	0	9	
100.0	40.6	23.4	48.4	9.4	48.4	10.9	6.3	3.1	20.3	4.7	25.0	1.6	1.6	7.8	0.0	7.8	0.0	9	
富士川一小	33	16	7	18	11	4	7	2	0	8	0	8	1	3	2	0	0	8	
100.0	48.5	21.2	54.5	33.3	12.1	21.2	6.1	0.0	24.2	0.0	24.2	3.0	9.1	6.1	0.0	6.1	0.0	8	
富士川二小	34	23	0	10	18	2	0	0	0	7	0	6	0	1	1	1	3	6	
100.0	67.6	0.0	29.4	52.9	5.9	0.0	0.0	0.0	20.6	0.0	17.6	0.0	2.9	2.9	8.8	2.9	8.8	6	
わからない	13	0	8	4	0	5	1	0	0	1	0	0	0	0	2	1	1	4	
100.0	0.0	61.5	30.8	0.0	38.5	7.7	0.0	0.0	7.7	0.0	0.0	0.0	0.0	15.4	7.7	7.7	0.0	4	
F4 居住歴	3年未満	92	16	37	35	16	39	20	1	6	13	1	7	0	0	9	3	19	
	100.0	17.4	40.2	38.0	17.4	42.4	21.7	1.1	6.5	14.1	1.1	7.6	0.0	0.0	9.8	3.3	3.3	19	
	3年以上5年未満	52	9	21	20	7	29	9	2	1	6	0	3	0	0	5	1	9	
	100.0	17.3	40.4	38.5	13.5	55.8	17.3	3.8	1.9	11.5	0.0	5.8	0.0	0.0	9.6	1.9	1.9	9	
	5年以上10年未満	65	15	21	31	10	34	14	3	5	12	0	6	1	1	2	0	12	
	100.0	23.1	32.3	47.7	15.4	52.3	21.5	4.6	7.7	18.5	0.0	9.2	1.5	1.5	3.1	0.0	3.1	12	
	10年以上20年未満	154	46	55	59	23	69	45	5	1	23	1	23	0	3	11	1	31	
	100.0	29.9	35.7	38.3	14.9	44.8	29.2	3.2	0.6	14.9	0.6	14.9	0.0	1.9	7.1	0.6	7.1	31	
	20年以上30年未満	148	50	43	62	23	62	30	7	2	35	1	19	2	0	11	3	32	
	100.0	33.8	29.1	41.9	15.5	41.9	20.3	4.7	1.4	23.6	0.7	12.8	1.4	0.0	7.4	2.0	7.4	32	
30年以上	574	325	88	258	145	190	95	34	12	100	8	82	11	16	31	14	48		
100.0	56.6	15.3	44.9	25.3	33.1	16.6	5.9	2.1	17.4	1.4	14.3	1.9	2.8	5.4	2.4	2.4	48		
わからない	8	3	1	2	2	5	2	0	1	2	0	0	0	0	0	0	0	1	
100.0	37.5	12.5	25.0	25.0	62.5	25.0	0.0	12.5	25.0	0.0	0.0	0.0	0.0	0.0	0.0	0.0	0.0	1	

■職業・休日・家族構成・日常の移動手段・同居人別
(現在の居住地区のよいところ、満足しているところ)

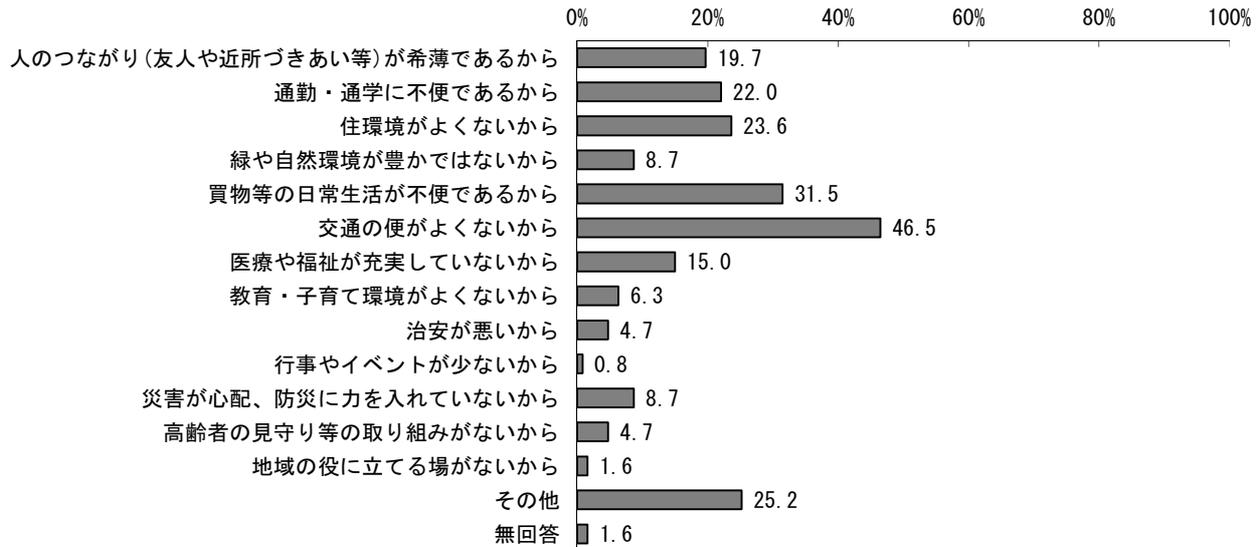
		合計	人のつながり(友人や近所付き合い等)があるから	通勤・通学に便利であるから	住環境がよいから	緑や自然環境が豊かであるから	買物等の日常生活が便利であるから	交通の便がよいから	医療や福祉が充実しているから	教育・子育て環境がよいから	治安がよいから	行事やイベントがさかんだから	災害が少ない、防災に力を入れているから	高齢者の見守り等に取組んでいるから	地域の役に立っているから	その他	無回答	非該当
F5 職業	会社員・公務員	327	92	138	147	60	121	74	7	9	52	1	31	0	3	34	7	49
	100.0	28.1	42.2	45.0	18.3	37.0	22.6	2.1	2.8	15.9	0.3	9.5	0.0	0.9	10.4	2.1		
	農林漁業自営	13	10	1	5	7	2	0	2	0	2	0	3	1	1	0	0	1
	100.0	76.9	7.7	38.5	53.8	15.4	0.0	15.4	0.0	15.4	0.0	23.1	7.7	7.7	0.0	0.0		
	商工業等自営	34	19	5	17	3	13	6	0	0	5	2	4	1	0	0	0	8
	100.0	55.9	14.7	50.0	8.8	38.2	17.6	0.0	0.0	14.7	5.9	11.8	2.9	0.0	0.0	0.0		
	自由業(開業医、弁護士、文筆家等)	19	7	6	11	5	6	4	0	0	3	0	5	0	2	1	0	0
	100.0	36.8	31.6	57.9	26.3	31.6	21.1	0.0	0.0	15.8	0.0	26.3	0.0	10.5	5.3	0.0		
	パート・アルバイト・フリーター	183	60	70	68	31	85	35	12	6	30	0	24	3	0	8	2	31
	100.0	32.8	38.3	37.2	16.9	46.4	19.1	6.6	3.3	16.4	0.0	13.1	1.6	0.0	4.4	1.1		
	学生	16	8	6	6	6	4	1	0	0	2	0	3	0	0	1	0	3
	100.0	50.0	37.5	37.5	37.5	25.0	6.3	0.0	0.0	12.5	0.0	18.8	0.0	0.0	6.3	0.0		
	家事専業	160	87	16	70	36	66	27	6	7	26	4	24	5	5	3	2	22
	100.0	54.4	10.0	43.8	22.5	41.3	16.9	3.8	4.4	16.3	2.5	15.0	3.1	3.1	1.9	1.3		
無職	295	164	17	123	67	119	60	26	2	55	3	41	4	7	16	10	32	
100.0	55.6	5.8	41.7	22.7	40.3	20.3	8.8	0.7	18.6	1.0	13.9	1.4	2.4	5.4	3.4			
その他	50	17	8	23	10	16	10	1	4	17	1	5	0	2	6	1	7	
100.0	34.0	16.0	46.0	20.0	32.0	20.0	2.0	8.0	34.0	2.0	10.0	0.0	4.0	12.0	2.0			
F6 休日	平日(月火水木金)	252	127	46	125	52	101	45	15	6	53	2	44	3	9	12	4	33
	100.0	50.4	18.3	49.6	20.6	40.1	17.9	6.0	2.4	21.0	0.8	17.5	1.2	3.6	4.8	1.6		
	土曜	438	163	151	203	89	167	93	16	16	75	5	46	3	7	29	9	48
	100.0	37.2	34.5	46.3	20.3	38.1	21.2	3.7	3.7	17.1	1.1	10.5	0.7	1.6	6.6	2.1		
	日曜	547	204	181	252	102	199	115	19	18	94	5	60	3	11	38	10	66
	100.0	37.3	33.1	46.1	18.6	36.4	21.0	3.5	3.3	17.2	0.9	11.0	0.5	2.0	6.9	1.8		
	祝日	293	107	112	127	54	96	52	9	11	54	2	28	1	7	25	6	36
	100.0	36.5	38.2	43.3	18.4	32.8	17.7	3.1	3.8	18.4	0.7	9.6	0.3	2.4	8.5	2.0		
不定期	205	89	57	78	48	80	39	7	1	32	3	27	1	2	11	3	38	
100.0	43.4	27.8	38.0	23.4	39.0	19.0	3.4	0.5	15.6	1.5	13.2	0.5	1.0	5.4	1.5			
その他	206	101	12	84	45	86	40	11	4	35	3	25	6	4	17	6	21	
100.0	49.0	5.8	40.8	21.8	41.7	19.4	5.3	1.9	17.0	1.5	12.1	2.9	1.9	8.3	2.9			
F6 休日(平日)	月	123	70	21	57	22	55	24	8	4	23	1	17	3	2	7	1	15
	100.0	56.9	17.1	46.3	17.9	44.7	19.5	6.5	3.3	18.7	0.8	13.8	2.4	1.6	5.7	0.8		
	火	112	60	11	59	21	42	23	6	2	19	2	18	2	4	7	1	12
	100.0	53.6	9.8	52.7	18.8	37.5	20.5	5.4	1.8	17.0	1.8	16.1	1.8	3.6	6.3	0.9		
	水	121	59	21	60	16	53	25	7	2	24	2	15	2	2	8	3	15
	100.0	48.8	17.4	49.6	13.2	43.8	20.7	5.8	1.7	19.8	1.7	12.4	1.7	1.7	6.6	2.5		
	木	133	67	24	66	21	56	24	9	2	27	1	19	3	6	6	1	12
100.0	50.4	18.0	49.6	15.8	42.1	18.0	6.8	1.5	20.3	0.8	14.3	2.3	4.5	4.5	0.8			
金	108	61	14	51	21	43	25	8	2	17	2	20	1	4	8	1	13	
100.0	56.5	13.0	47.2	19.4	39.8	23.1	7.4	1.9	15.7	1.9	18.5	0.9	3.7	7.4	0.9			
F7 家族構成	ひとり	102	39	22	32	22	41	22	7	1	18	2	10	2	0	10	2	15
	100.0	38.2	21.6	31.4	21.6	40.2	21.6	6.9	1.0	17.6	2.0	9.8	2.0	0.0	9.8	2.0		
	夫婦だけ	291	126	53	128	50	127	65	15	2	48	6	37	5	4	10	8	41
	100.0	43.3	18.2	44.0	17.2	43.6	22.3	5.2	0.7	16.5	2.1	12.7	1.7	1.4	3.4	2.7		
	2世代(親と子)	489	195	144	224	99	197	96	20	19	91	3	62	6	11	30	5	73
	100.0	39.9	29.4	45.8	20.2	40.3	19.6	4.1	3.9	18.6	0.6	12.7	1.2	2.2	6.1	1.0		
3世代(親と子と孫)	172	88	41	72	48	54	29	11	4	29	0	27	1	5	12	2	14	
100.0	51.2	23.8	41.9	27.9	31.4	16.9	6.4	2.3	16.9	0.0	15.7	0.6	2.9	7.0	1.2			
その他	43	18	7	13	5	11	5	1	1	7	0	4	0	0	7	4	8	
100.0	41.9	16.3	30.2	11.6	25.6	11.6	2.3	2.3	16.3	0.0	9.3	0.0	0.0	16.3	9.3			
F8 日常の移動手段	自分の運転する車	849	344	230	378	172	334	161	31	24	150	6	108	6	15	56	14	120
	100.0	40.5	27.1	44.5	20.3	39.3	19.0	3.7	2.8	17.7	0.7	12.7	0.7	1.8	6.6	1.6		
	家族の運転する車	259	129	46	111	61	98	51	14	7	38	3	31	4	4	17	5	33
	100.0	49.8	17.8	42.9	23.6	37.8	19.7	5.4	2.7	14.7	1.2	12.0	1.5	1.5	6.6	1.9		
	親族や友人の運転する車	46	27	10	20	11	19	11	2	0	4	0	6	1	1	2	0	12
	100.0	58.7	21.7	43.5	23.9	41.3	23.9	4.3	0.0	8.7	0.0	13.0	2.2	2.2	4.3	0.0		
	バイク・原付	45	20	8	21	9	10	8	2	0	9	3	8	2	3	5	0	9
	100.0	44.4	17.8	46.7	20.0	22.2	17.8	4.4	0.0	20.0	6.7	17.8	4.4	6.7	11.1	0.0		
	自転車	150	67	37	63	24	81	37	10	3	23	1	17	0	2	9	4	13
	100.0	44.7	24.7	42.0	16.0	54.0	24.7	6.7	2.0	15.3	0.7	11.3	0.0	1.3	6.0	2.7		
	徒歩	227	109	46	98	51	116	48	14	5	37	1	22	4	6	17	3	33
	100.0	48.0	20.3	43.2	22.5	51.1	21.1	6.2	2.2	16.3	0.4	9.7	1.8	2.6	7.5	1.3		
	バス・タクシー	103	59	16	42	22	33	18	5	0	19	2	16	4	1	10	3	12
100.0	57.3	15.5	40.8	21.4	32.0	17.5	4.9	0.0	18.4	1.9	15.5	3.9	1.0	9.7	2.9			
電車	90	36	27	41	26	30	27	4	1	17	1	13	0	1	5	2	19	
100.0	40.0	30.0	45.6	28.9	33.3	30.0	4.4	1.1	18.9	1.1	14.4	0.0	1.1	5.6	2.2			
その他	9	2	0	3	1	2	0	2	0	1	0	0	0	0	3	1	2	
100.0	22.2	0.0	33.3	11.1	22.2	0.0	22.2	0.0	11.1	0.0	0.0	0.0	11.1	33.3	11.1			
F9 同居人	乳児(1歳未満)	29	9	11	11	5	11	4	0	1	2	0	2	1	0	3	0	3
	100.0	31.0	37.9	37.9	17.2	37.9	13.8	0.0	3.4	6.9	0.0	6.9	3.4	0.0	10.3	0.0		
	乳児を除く 小学校入学前の幼児	121	51	49	57	24	53	19	3	11	17	2	11	1	2	8	0	16
	100.0	42.1	40.5	47.1	19.8	43.8	15.7	2.5	9.1	14.0	1.7	9.1	0.8	1.7	6.6	0.0		
	小学生	120	56	43	56	26	53	19	7	8	14	0	16	2	4	4	1	12
	100.0	46.7	35.8	46.7	21.7	44.2	15.8	5.8	6.7	11.7	0.0	13.3	1.7	3.3	3.3	0.8		
	中学生・高校生	140	55	47	58	34	53	29	5	4	22	0	24	0	3	7	1	19
	100.0	39.3	33.6	41.4	24.3	37.9	20.											

問 11-2 問 11 で「どちらかといえば他の地区に移りたい」「他の地区に移りたい」のいずれかを回答した方にお尋ねします。

地区のよくないところ、不満足なところは何ですか。（主な番号3つまでに○）

○ 現在の居住地区から移りたい方（127人）の地区のよくないところ、不満足なところについて、「交通の便がよくないから」が46.5%と最も割合が高く、次いで「買物等の日常生活が不便であるから」が31.5%、「その他」が25.2%となっています。

n=127



■性別・年齢別（現在の居住地区のよくないところ、不満足なところ）

		合計	人のつながり(友人や近所づきあい等)が希薄であるから	通勤・通学に不便であるから	住環境がよくないから	緑や自然環境が豊かではないから	買物等の日常生活が不便であるから	交通の便がよくないから	医療や福祉が充実していないから	教育・子育て環境がよくないから	治安が悪いから	行事やイベントが少ないから	災害が心配、防災に力を入れていないから	高齢者の見守り等の取り組みがないから	地域の役に立てる場がないから	その他	無回答	非該当
F1 性別	男性	41	8	8	11	5	11	16	5	1	2	0	1	1	1	13	0	425
	女性	84	17	20	17	6	29	43	14	6	4	1	10	5	1	17	2	661
	その他・答えたくない	0	0	0	0	0	0	0	0	0	0	0	0	0	0	0	0	3
F2 年齢	10・20歳代	11	1	3	1	0	2	3	1	1	0	0	1	0	0	5	0	60
	30歳代	25	3	6	9	3	8	12	2	2	2	1	1	0	0	9	0	112
	40歳代	23	7	6	6	1	2	9	4	3	2	0	0	0	1	4	0	167
	50歳代	17	1	4	4	2	4	11	5	1	1	0	4	0	0	2	1	191
	60歳代	22	6	3	4	2	10	9	4	0	1	0	3	1	1	4	0	219
	70歳代	23	5	5	3	3	11	12	2	0	0	0	1	4	0	6	1	268
	80歳代以上	4	2	1	1	0	3	3	1	0	0	0	1	1	0	0	0	106
	合計	100.0	50.0	25.0	25.0	0.0	75.0	75.0	25.0	0.0	0.0	0.0	0.0	25.0	25.0	0.0	0.0	0.0

■居住地区・居住歴別（現在の居住地区のよくないところ、不満足なところ）

		合計	人のつながり(友人や近所づきあい等)が希薄であるから	通勤・通学に不便があるから	住環境がよくないから	緑や自然環境が豊かではないから	買物等の日常生活が不便であるから	交通の便がよくないから	医療や福祉が充実していないから	教育・子育て環境がよくないから	治安が悪いから	行事やイベントが少ないから	災害が心配、防災に力を入れていないから	高齢者の見守り等の取り組みがないから	地域の役に立てないから	その他	無回答	非該当	
F3 小学校区	吉原小	4	0	0	0	1	2	2	0	0	0	0	0	0	0	2	0	51	
	100.0	0.0	0.0	0.0	25.0	50.0	50.0	0.0	0.0	0.0	0.0	0.0	0.0	0.0	0.0	50.0	0.0		
	6	1	0	1	1	0	2	3	2	1	0	0	0	0	0	2	0	57	
	100.0	16.7	0.0	16.7	16.7	0.0	33.3	50.0	33.3	16.7	0.0	0.0	0.0	0.0	0.0	33.3	0.0		
	5	1	0	1	1	0	1	0	1	0	0	0	0	1	0	3	0	48	
	100.0	20.0	0.0	20.0	20.0	0.0	20.0	0.0	20.0	0.0	0.0	0.0	0.0	20.0	0.0	60.0	0.0		
	9	0	5	1	0	0	7	7	2	0	0	0	0	0	1	0	2	0	48
	100.0	0.0	55.6	11.1	0.0	0.0	77.8	77.8	22.2	0.0	0.0	0.0	0.0	11.1	0.0	22.2	0.0		
	1	0	1	0	0	0	1	1	0	0	0	0	0	0	0	0	0	0	2
	100.0	0.0	100.0	0.0	0.0	0.0	100.0	100.0	0.0	0.0	0.0	0.0	0.0	0.0	0.0	0.0	0.0	0.0	
	1	0	1	0	0	0	1	1	0	0	0	0	0	0	0	0	0	0	31
	100.0	0.0	100.0	0.0	0.0	0.0	100.0	100.0	0.0	0.0	0.0	0.0	0.0	0.0	0.0	0.0	0.0	0.0	
	3	1	0	1	1	0	1	0	0	0	1	0	0	0	0	1	0	0	32
	100.0	33.3	0.0	33.3	33.3	0.0	33.3	0.0	0.0	0.0	33.3	0.0	0.0	0.0	0.0	33.3	0.0	0.0	
	5	1	2	0	2	0	0	1	0	0	0	0	0	0	0	0	1	0	30
	100.0	20.0	20.0	40.0	0.0	0.0	0.0	20.0	0.0	0.0	0.0	0.0	0.0	0.0	0.0	20.0	0.0	0.0	
	2	1	1	1	0	0	1	0	0	0	0	0	0	0	0	0	0	0	27
	100.0	50.0	50.0	50.0	0.0	0.0	50.0	0.0	0.0	0.0	0.0	0.0	0.0	0.0	0.0	0.0	0.0	0.0	
	1	0	1	0	0	0	0	1	0	0	0	0	0	0	0	1	0	0	20
	100.0	0.0	100.0	0.0	0.0	0.0	0.0	100.0	0.0	0.0	0.0	0.0	0.0	0.0	0.0	100.0	0.0	0.0	
	4	0	1	0	0	0	2	4	0	0	1	0	0	1	0	1	0	0	5
	100.0	0.0	25.0	0.0	0.0	0.0	50.0	100.0	0.0	0.0	25.0	0.0	25.0	0.0	0.0	25.0	0.0	0.0	
	4	1	0	1	0	0	4	4	0	0	0	0	1	0	0	0	0	0	37
	100.0	25.0	0.0	25.0	0.0	0.0	100.0	100.0	0.0	0.0	0.0	0.0	25.0	0.0	0.0	0.0	0.0	0.0	
	5	0	1	2	1	3	2	2	0	0	0	0	0	1	0	0	0	0	43
	100.0	0.0	20.0	40.0	20.0	60.0	40.0	40.0	0.0	0.0	0.0	0.0	20.0	0.0	0.0	0.0	0.0	0.0	
	4	1	1	2	0	2	3	2	0	0	0	0	0	0	0	1	0	0	59
	100.0	25.0	25.0	50.0	0.0	50.0	75.0	50.0	25.0	0.0	0.0	0.0	0.0	0.0	0.0	25.0	0.0	0.0	
	2	1	1	0	0	1	2	0	0	0	0	0	0	0	0	0	0	0	7
	100.0	50.0	50.0	0.0	0.0	50.0	100.0	0.0	50.0	0.0	0.0	0.0	0.0	0.0	0.0	0.0	0.0	0.0	
	3	1	0	0	0	0	0	0	0	0	0	0	0	0	0	0	2	0	55
	100.0	33.3	0.0	0.0	33.3	0.0	0.0	0.0	0.0	0.0	0.0	0.0	0.0	0.0	0.0	0.0	66.7	0.0	
3	0	1	0	0	0	0	0	0	0	0	0	0	0	0	0	0	0	37	
100.0	0.0	33.3	33.3	0.0	0.0	0.0	0.0	0.0	0.0	33.3	0.0	66.7	0.0	0.0	0.0	0.0	0.0		
5	0	3	2	0	1	1	1	0	0	1	0	0	0	1	0	0	0	44	
100.0	50.0	75.0	50.0	0.0	25.0	25.0	25.0	0.0	0.0	25.0	0.0	25.0	0.0	25.0	0.0	0.0	0.0		
4	1	1	0	0	2	2	1	0	0	1	0	0	0	0	0	0	0	39	
100.0	25.0	25.0	0.0	0.0	50.0	50.0	25.0	0.0	0.0	0.0	0.0	25.0	0.0	0.0	50.0	0.0	0.0		
11	2	1	4	1	3	3	1	0	0	0	0	3	1	0	4	0	0	75	
100.0	18.2	9.1	36.4	0.0	9.1	27.3	9.1	0.0	0.0	0.0	0.0	27.3	9.1	0.0	36.4	0.0	0.0		
7	2	1	1	0	2	4	0	0	0	0	0	0	1	1	0	0	1	75	
100.0	28.6	14.3	14.3	0.0	28.6	57.1	0.0	0.0	0.0	0.0	0.0	14.3	14.3	0.0	0.0	14.3	0.0		
5	4	0	1	1	0	1	0	1	2	0	0	0	0	1	1	0	0	47	
100.0	80.0	0.0	20.0	20.0	0.0	20.0	0.0	20.0	40.0	2.0	0.0	0.0	0.0	20.0	20.0	0.0	0.0		
5	1	1	3	1	2	4	0	0	0	0	0	0	0	0	0	0	0	66	
100.0	20.0	20.0	60.0	20.0	40.0	80.0	0.0	0.0	0.0	0.0	0.0	0.0	0.0	0.0	0.0	0.0	0.0		
2	0	1	0	0	2	1	1	0	0	0	0	0	0	0	0	0	0	32	
100.0	0.0	50.0	0.0	0.0	100.0	50.0	50.0	0.0	0.0	0.0	0.0	0.0	0.0	0.0	0.0	0.0	0.0		
8	2	3	1	1	2	6	0	0	0	0	0	0	0	0	2	0	0	65	
100.0	25.0	37.5	12.5	12.5	25.0	75.0	0.0	0.0	0.0	0.0	0.0	0.0	0.0	0.0	25.0	0.0	0.0		
6	0	1	1	1	3	2	4	0	0	0	0	0	0	0	0	2	0	35	
100.0	0.0	16.7	16.7	16.7	50.0	33.3	66.7	0.0	0.0	0.0	0.0	0.0	0.0	0.0	33.3	0.0	0.0		
5	2	1	1	0	2	1	1	0	0	0	0	0	0	1	0	0	1	35	
100.0	40.0	20.0	20.0	0.0	40.0	20.0	20.0	0.0	0.0	0.0	0.0	0.0	0.0	20.0	0.0	20.0	0.0		
4	0	0	1	1	0	2	0	1	0	0	0	0	1	0	0	2	0	13	
100.0	0.0	0.0	25.0	25.0	0.0	50.0	0.0	25.0	0.0	0.0	0.0	25.0	0.0	0.0	50.0	0.0	0.0		
F4 居住歴	3年未満	17	4	2	4	2	1	6	2	2	2	0	1	0	0	7	0	94	
	100.0	23.5	11.8	23.5	11.8	5.9	35.3	11.8	11.8	11.8	0.0	5.9	0.0	0.0	41.2	0.0	0.0		
	7	0	0	2	0	1	2	0	0	0	0	0	1	0	0	4	0	54	
	100.0	0.0	0.0	28.6	0.0	14.3	28.6	0.0	0.0	0.0	0.0	14.3	0.0	0.0	57.1	0.0	0.0		
	10	2	4	3	1	3	4	0	1	0	0	1	0	1	1	1	0	67	
	100.0	20.0	40.0	30.0	10.0	30.0	40.0	0.0	10.0	0.0	0.0	10.0	0.0	10.0	10.0	10.0	0.0		
	26	6	4	5	2	6	12	6	4	2	0	1	1	0	6	0	0	159	
	100.0	23.1	15.4	19.2	7.7	23.1	46.2	23.1	15.4	7.7	0.0	3.8	3.8	0.0	23.1	0.0	0.0		
	30	7	10	9	4	10	16	5	0	1	2	2	2	0	4	0	0	150	
	100.0	23.3	33.3	30.0	13.3	33.3	53.3	16.7	0.0	3.3	3.3	6.7	6.7	0.0	13.3	0.0	0.0		
33	5	8	5	2	18	19	6	0	1	0	5	3	1	8	1	0	589		
100.0	15.2	24.2	15.2	6.1	54.5	57.6	18.2	0.0	3.0	0.0	15.2	9.1	3.0	24.2	3.0	0.0			
1	1	0	0	0	1	0	0	0	0	0	0	0	0	0	0	0	8		
100.0	100.0	0.0	0.0	0.0	100.0	0.0	0.0	0.0	0.0	0.0	0.0	0.0	0.0	0.0	0.0	0.0			

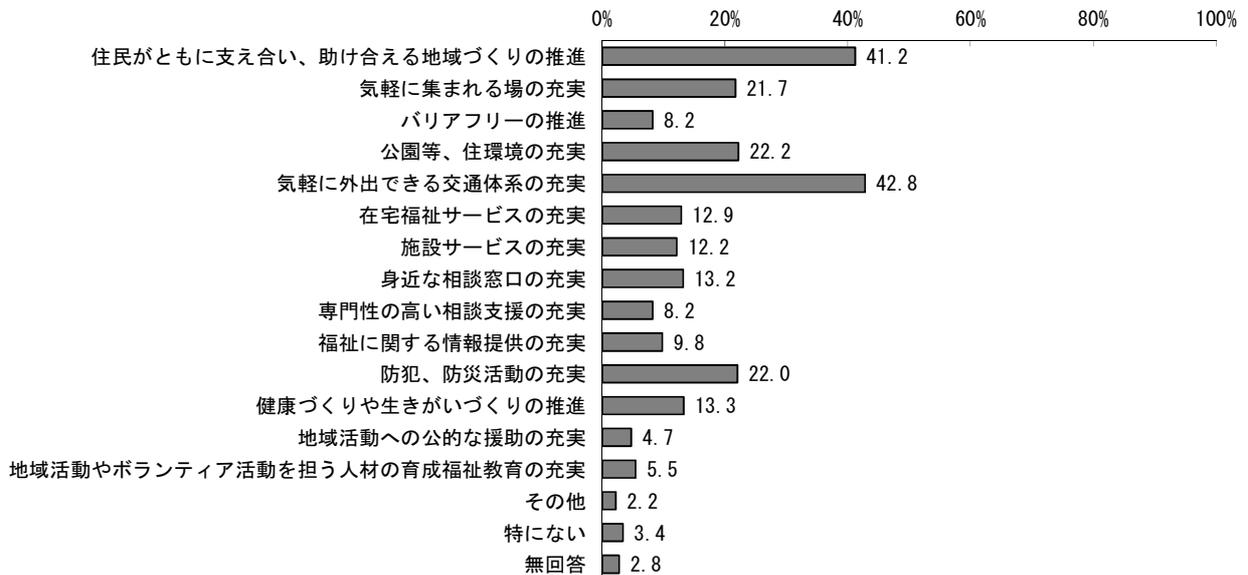
■職業・休日・家族構成・日常の移動手段・同居人別
 (現在の居住地区のよくないところ、不満足なところ)

		合計	人のつながり(友人や近所づきあい等)が希薄であるから	通勤・通学に不便であるから	住環境がよくないから	緑や自然環境が豊かでないから	買物等の日常生活が不便であるから	交通の便がよくないから	医療や福祉が充実していないから	教育・子育て環境がよくないから	治安が悪いから	行事やイベントが少ないから	災害が心配、防災に力を入れているから	高齢者の見守り等の取り組みがないから	地域の役に立っているから	その他	無回答	非該当	
F5 職業	会社員・公務員	47	10	14	9	3	12	23	6	3	4	0	4	1	1	10	1	329	
	農林漁業自営	0	0	0	0	0	0	0	0	0	0	0	0	0	0	0	0	14	
	商工業等自営	6	0	1	0	0	1	3	1	1	1	0	1	0	0	3	0	36	
	自由業(開業医、弁護士、文筆家等)	0	0	0	0	0	0	0	0	0	0	0	0	0	0	0	0	19	
	パート・アルバイト・フリーター	26	6	4	9	3	9	12	4	2	1	0	3	1	1	5	0	188	
	学生	2	0	1	0	0	1	1	0	0	0	0	0	0	0	1	0	17	
	家事専業	18	2	4	3	1	5	6	3	1	0	1	1	0	0	6	1	164	
	無職	21	5	4	6	2	12	12	5	0	0	0	2	4	0	4	0	306	
	その他	5	2	0	1	2	0	2	0	0	0	0	0	0	0	1	0	52	
	合計	100.0	40.0	0.0	20.0	40.0	0.0	40.0	0.0	0.0	0.0	0.0	0.0	0.0	0.0	20.0	0.0		
	F6 休日	平日(月火水木金)	25	6	8	6	3	9	15	1	0	1	0	3	3	1	6	0	260
土曜		38	9	8	10	4	11	16	5	0	1	0	1	2	0	11	1	448	
日曜		55	12	10	14	7	15	25	6	2	2	0	4	3	0	17	1	558	
祝日		32	7	5	8	3	10	16	4	2	1	0	3	2	0	9	0	297	
不定期		33	6	11	9	3	9	18	7	5	3	1	2	0	1	6	0	210	
その他		16	4	0	3	0	8	5	5	1	1	0	1	0	0	4	0	211	
合計		100.0	25.0	0.0	18.8	0.0	50.0	31.3	31.3	6.3	6.3	0.0	6.3	0.0	0.0	25.0	0.0		
F6 休日(平日)		月	10	1	3	2	1	4	7	0	0	1	0	2	0	0	3	0	128
		火	10	1	3	2	1	4	7	0	0	1	0	2	0	0	3	0	115
	水	11	1	5	1	1	6	9	0	0	0	0	1	0	1	2	0	125	
	木	9	2	3	1	2	6	7	0	0	0	0	1	1	0	1	0	136	
	金	9	1	3	2	1	5	7	0	0	0	0	1	0	1	2	0	112	
	合計	100.0	11.1	33.3	22.2	11.1	55.6	33.3	0.0	0.0	0.0	0.0	11.1	0.0	11.1	22.2	0.0		
F7 家族構成	ひとり	11	4	3	2	1	3	7	0	0	0	0	1	3	1	3	0	106	
	夫婦だけ	34	8	6	4	5	16	18	8	1	2	0	4	1	1	6	1	298	
	2世代(親と子)	59	10	13	16	4	11	24	5	3	4	0	5	1	0	18	1	503	
	3世代(親と子と孫)	12	1	4	3	0	7	8	4	2	0	1	0	0	0	0	0	174	
	その他	8	1	2	3	1	3	1	2	0	0	0	1	1	0	3	0	43	
	合計	100.0	12.5	25.0	37.5	12.5	37.5	12.5	25.0	0.0	0.0	0.0	12.5	12.5	0.0	37.5	0.0		
F8 日常の移動手段	自分の運転する車	105	19	23	23	11	30	48	15	6	5	1	8	4	2	27	1	864	
	家族の運転する車	23	4	3	6	2	8	13	6	3	2	0	4	2	0	5	1	269	
	親族や友人の運転する車	6	2	0	2	2	0	3	1	2	0	0	2	0	0	1	0	52	
	バイク・原付	7	0	2	0	1	3	3	0	1	1	0	0	0	0	2	0	47	
	自転車	9	4	1	2	2	0	1	0	1	2	0	0	0	0	4	0	154	
	徒歩	24	6	2	4	4	7	12	6	4	1	0	3	2	0	7	0	236	
	バス・タクシー	7	1	2	1	2	4	4	0	1	0	0	2	0	0	1	0	108	
	電車	16	2	4	2	3	5	9	5	3	0	0	1	1	1	4	0	93	
	その他	0	0	0	0	0	0	0	0	0	0	0	0	0	0	0	0	11	
	合計	100.0	18.1	21.9	21.9	10.5	28.6	45.7	14.3	5.7	4.8	1.0	7.6	3.8	1.9	25.7	1.0		
F9 同居人	乳児(1歳未満)	3	0	0	0	0	0	0	0	0	1	0	0	0	0	2	0	29	
	乳児を除く小学校入学前の幼児	16	2	6	5	1	4	9	2	2	2	1	1	0	0	3	0	121	
	小学生	9	0	2	3	1	1	1	2	2	0	0	1	0	0	4	0	123	
	中学生・高校生	16	3	2	4	0	2	6	2	3	1	0	2	0	0	4	0	143	
	65歳以上の方	46	8	13	10	4	20	19	10	2	1	1	4	3	0	10	0	485	
	介護を必要とする方	11	2	2	1	0	5	5	3	0	0	0	0	1	0	4	0	99	
	障害のある方	12	3	4	3	0	3	6	2	1	2	0	1	0	0	3	1	102	
	依存症傾向のある方	1	0	1	1	0	0	0	1	0	0	0	0	0	0	0	0	7	
	引きこもり、不登校の方	2	1	0	0	0	1	1	0	0	0	0	1	0	0	0	0	15	
	いずれもない	34	8	7	6	4	8	19	5	1	2	0	5	1	2	6	0	313	
	合計	100.0	23.5	20.6	17.6	11.8	23.5	55.9	14.7	2.9	5.9	0.0	14.7	2.9	5.9	17.6	0.0		

問 12 誰もが安心してともに暮らせる地域になるためには、どのような取り組みが大切だと思いますか。（主な番号3つまでに○）

- 安心して暮らせる地域になるために大切だと思う取り組みについて、「気軽に外出できる交通体系の充実」が42.8%と最も割合が高く、次いで「住民がともに支え合い、助け合える地域づくりの推進」が41.2%、「公園等、住環境の充実」が22.2%となっています。
- 安心して暮らせる地域になるために大切な取り組みを男女別にみると、男性は「住民がともに支え合い、助け合える地域づくりの推進」が、女性は「気軽に外出できる交通体系の充実」をそれぞれ最上位に挙げています。

n=1266



■性別・年齢別（安心して暮らせる地域になるために大切だと思う取り組み）

F1 性別	F2 年齢	合計	住民がともに支え合い、助け合える地域づくりの推進	気軽に集まれる場の充実	バリアフリーの推進	公園等、住環境の充実	気軽に外出できる交通体系の充実	在宅福祉サービスの充実	施設サービスの充実	身近な相談窓口の充実	専門性の高い相談支援の充実	福祉に関する情報提供の充実	防犯、防災活動の充実	健康づくりや生きがいの推進	地域活動への公的な援助の充実	地域活動やボランティア活動を担う人材の育成福祉教育の充実	その他	特になし	無回答														
			男性	女性	その他・答えたくない	10・20歳代	30歳代	40歳代	50歳代	60歳代	70歳代	80歳代以上	466	745	9	31	100	137	190	208	241	291	110										
			198	303	0	29	35.2	37	63	72	103	147	50.5	68	61.8	102	162	0	1	25	1.4	28	20.4	32	33	34.6	103	42.7	147	50.5	68	61.8	
			102	162	0	12	16.9	16	22	33	67	84	28.9	26	23.6	35	68	0	1	1	1.4	16	11.7	22	33	15.9	103	147	50.5	68	61.8		
			35	68	0	23	32.4	61	53	23	10	4.1	15.8	7	6.4	108	163	0	1	26	36.6	37.2	44.5	82	27.9	43.2	47.6	110	134	46	36	32.7	
			164	362	1	26	7.0	51	18	15	48	11.3	21.1	9	6.6	57	99	0	5	7.0	21.1	33.2	37.2	6.6	16.8	9.5	11.6	18.3	31	39	13.4	22	20.0
			57	99	1	5	21.1	9	22	15	31	11.3	5.6	23	16.8	48	34	0	8	11.3	21.1	33.2	37.2	6.6	16.8	9.5	11.6	18.3	31	39	13.4	22	20.0
			48	99	1	5	21.1	9	22	15	31	11.3	5.6	23	16.8	48	34	0	8	11.3	21.1	33.2	37.2	6.6	16.8	9.5	11.6	18.3	31	39	13.4	22	20.0
			56	99	1	5	21.1	9	22	15	31	11.3	5.6	23	16.8	48	34	0	8	11.3	21.1	33.2	37.2	6.6	16.8	9.5	11.6	18.3	31	39	13.4	22	20.0
			35	66	0	4	7.0	17	32	17	28	12.5	10.6	4	10.6	35	26	0	4	10.6	12.5	17.3	22.5	4.4	4.4	8.9	8.9	10.6	12.5	17.3	22.5	4.4	4.4
			41	77	0	5	7.0	17	32	17	28	12.5	10.6	4	10.6	41	22	0	5	12.5	17.3	22.5	4.4	4.4	8.9	8.9	10.6	12.5	17.3	22.5	4.4	4.4	
			113	156	2	32	45.1	38	55	38	51	21	28.9	8	6.3	113	156	2	32	45.1	38	51	21	28.9	8	6.3	11.6	14.4	16.6	14.4	16.6	14.4	
			67	89	1	9	4.2	5	12	9	11	21	6.3	5.7	5.3	67	89	1	9	4.2	5	11	21	6.3	5.7	5.3	6.3	5.3	5.3	5.3	5.3	5.3	
			28	31	0	2	2.6	7	10	11	5	11	2.6	2	2.6	28	31	0	2	2.6	2.6	4.3	5.3	2.6	2.6	2.6	2.6	2.6	2.6	2.6	2.6	2.6	
			32	35	0	2	1.4	7	10	11	5	11	2.6	2	2.6	32	35	0	2	1.4	2.6	4.3	5.3	2.6	2.6	2.6	2.6	2.6	2.6	2.6	2.6	2.6	
			16	11	1	1	5.6	9	4	4	1	4	1.4	1	1.4	16	11	1	1	5.6	9	4	1	4	1.4	1	1.4	1.4	1.4	1.4	1.4	1.4	
			14	27	1	1	1.4	6	9	6	1	4	5.6	1	1.4	14	27	1	1	1.4	6	9	6	1	4	1.4	1	1.4	1.4	1.4	1.4	1.4	
			11	18	0	1	1.4	6	9	6	1	4	5.6	1	1.4	11	18	0	1	1.4	6	9	6	1	4	1.4	1	1.4	1.4	1.4	1.4	1.4	
			3.0	3.6	0	0	1.4	6	9	6	1	4	5.6	1	1.4	3.0	3.6	0	0	1.4	6	9	6	1	4	1.4	1	1.4	1.4	1.4	1.4	1.4	
			2.4	3.6	0	0	1.4	6	9	6	1	4	5.6	1	1.4	2.4	3.6	0	0	1.4	6	9	6	1	4	1.4	1	1.4	1.4	1.4	1.4	1.4	
			0	0	0	0	0	0	0	0	0	0	0	0	0	0	0	0	0	0	0	0	0	0	0	0	0	0	0	0	0	0	
			33.3	33.3	0	0	0	0	0	0	0	0	0	0	0	33.3	33.3	0	0	0	0	0	0	0	0	0	0	0	0	0	0	0	

■居住地区・居住歴別（安心して暮らせる地域になるために大切だと思う取り組み）

		合計	住民がともに支え合い、助け合える地域づくりの推進	気軽に集まれる場の充実	パブリックサービスの推進	公園等、住環境の充実	気軽に外出できる交通体系の充実	在宅福祉サービスの充実	施設サービスの充実	身近な相談窓口の充実	専門性の高い相談支援の充実	福祉に関する情報提供の充実	防災、防犯活動の充実	健康づくりや生きがいづくりの推進	地域活動への公的な援助の充実	地域活動やボランティア活動を担う人材の育成・確保の充実	その他	特になし	無回答
F3 小学校区	吉原小	55	20	8	6	17	20	6	8	6	7	5	11	5	1	0	3	1	2
		100.0	36.4	14.5	10.9	30.9	36.4	10.9	14.5	10.9	12.7	9.1	20.0	9.1	1.8	0.0	5.5	1.8	3.6
	佐法小	63	20	11	6	13	30	9	9	9	5	6	22	9	2	1	1	0	4
		100.0	31.7	17.5	9.5	20.6	47.6	14.3	14.3	14.3	7.9	9.5	34.9	14.3	3.2	1.6	1.6	0.0	6.3
	広見小	53	21	11	3	9	25	8	3	7	1	4	14	4	4	0	2	1	2
		100.0	39.6	20.8	5.7	17.0	47.2	15.1	5.7	13.2	1.9	7.5	26.4	7.5	7.5	0.0	3.8	1.9	3.8
	大瀬一小	57	23	12	4	11	29	7	10	7	3	9	8	9	3	3	0	3	1
		100.0	40.4	21.1	7.0	19.3	50.9	12.3	17.5	12.3	5.3	15.8	14.0	15.8	5.3	5.3	0.0	5.3	1.8
	大瀬二小	3	2	0	0	1	3	1	0	0	0	0	2	0	0	0	0	0	0
		100.0	66.7	0.0	0.0	33.3	100.0	33.3	0.0	0.0	0.0	0.0	66.7	0.0	0.0	0.0	0.0	0.0	0.0
	今泉小	32	15	6	2	6	15	4	5	4	5	2	5	3	0	0	0	3	2
		100.0	46.9	18.8	6.3	18.8	46.9	12.5	15.6	12.5	15.6	6.3	15.6	6.3	15.6	9.4	0.0	9.4	6.3
	原田小	35	15	10	5	7	15	1	2	5	2	5	8	3	2	3	1	2	0
		100.0	42.9	28.6	14.3	20.0	42.9	2.9	5.7	14.3	5.7	14.3	22.9	8.6	5.7	8.6	2.9	8.6	0.0
	吾永一小	35	16	10	2	7	15	1	3	4	0	3	9	5	1	1	2	1	1
		100.0	45.7	28.6	5.7	20.0	42.9	2.9	8.6	11.4	0.0	8.6	25.7	14.3	2.9	2.9	5.7	2.9	2.9
	富士見台小	29	12	6	3	2	14	4	5	4	2	2	7	4	2	3	1	2	1
		100.0	41.4	20.7	10.3	6.9	48.3	13.8	17.2	13.8	6.9	6.9	24.1	13.8	6.9	10.3	3.4	6.9	3.4
	神戸小	21	10	0	1	4	13	3	2	2	0	0	5	1	2	3	0	1	1
		100.0	47.6	0.0	4.8	19.0	61.9	14.3	9.5	9.5	0.0	0.0	23.8	4.8	9.5	14.3	0.0	4.8	4.8
	吾永二小	9	4	3	1	1	3	1	2	1	1	0	0	1	1	0	1	1	0
		100.0	44.4	33.3	11.1	11.1	33.3	11.1	22.2	11.1	11.1	0.0	0.0	11.1	11.1	0.0	11.1	11.1	0.0
	青葉台小	41	22	12	2	8	20	5	4	1	2	2	6	9	1	2	2	1	0
		100.0	53.7	29.3	4.9	19.5	48.8	12.2	9.8	2.4	4.9	4.9	14.6	22.0	2.4	4.9	4.9	2.4	0.0
	元吉原小	48	21	8	2	8	26	8	8	4	3	0	8	8	3	3	1	1	1
		100.0	43.8	16.7	4.2	16.7	54.2	16.7	16.7	8.3	6.3	0.0	16.7	16.7	6.3	6.3	2.1	2.1	2.1
	須津小	63	27	14	5	14	25	14	7	8	5	7	15	10	5	3	3	3	1
		100.0	42.9	22.2	7.9	22.2	39.7	22.2	11.1	12.7	7.9	11.1	23.8	15.9	7.9	4.8	4.8	4.8	1.6
	東小	9	4	0	0	2	4	1	0	1	1	1	2	2	2	0	0	0	2
		100.0	44.4	0.0	0.0	22.2	44.4	11.1	0.0	11.1	11.1	11.1	22.2	22.2	22.2	0.0	0.0	0.0	22.2
	富士一小	58	21	8	5	17	27	7	6	4	13	9	12	8	0	1	0	2	2
		100.0	36.2	13.8	8.6	29.3	46.6	12.1	10.3	6.9	22.4	15.5	20.7	13.8	0.0	1.7	0.0	3.4	3.4
	富士中央小	40	17	8	2	10	12	3	3	8	3	2	10	9	4	3	1	0	1
		100.0	42.5	20.0	5.0	25.0	30.0	7.5	7.5	20.0	7.5	5.0	25.0	22.5	10.0	7.5	2.5	0.0	2.5
	岩松小	46	27	9	4	10	16	4	8	9	6	6	13	5	2	3	0	2	1
		100.0	58.3	18.8	8.3	20.8	33.3	8.3	16.7	18.8	12.5	12.5	27.1	10.4	4.2	6.3	0.0	4.2	2.1
岩松北小	43	18	13	3	8	20	9	2	7	4	5	7	4	1	3	2	1	0	
	100.0	41.9	30.2	7.0	18.6	46.5	20.9	4.7	16.3	9.3	11.6	16.3	9.3	2.3	7.0	4.7	2.3	0.0	
富士南小	86	33	29	3	22	38	10	15	15	7	7	18	7	2	2	8	1	3	
	100.0	38.4	33.7	3.5	25.6	44.2	11.6	17.4	17.4	8.1	8.1	20.9	8.1	2.3	9.3	1.2	3.5	2.3	
田子浦小	82	34	21	10	13	33	11	9	10	7	18	11	3	5	0	2	3	3	
	100.0	41.5	25.6	12.2	15.9	40.2	13.4	11.0	12.2	12.2	8.5	22.0	13.4	3.7	6.1	0.0	2.4	3.7	
富士二小	52	18	10	6	13	15	5	11	8	3	10	14	5	2	5	0	2	2	
	100.0	34.6	19.2	11.5	25.0	28.8	9.6	21.2	15.4	5.8	19.2	26.9	9.6	3.8	9.6	0.0	3.8	3.8	
鹿岡小	71	22	16	5	17	31	14	7	11	3	11	15	7	4	0	0	1	0	
	100.0	31.0	22.5	7.0	23.9	43.7	19.7	9.9	15.5	4.2	15.5	21.1	9.9	5.6	0.0	0.0	1.4	0.0	
天間小	34	16	7	3	9	13	4	6	7	4	3	6	7	3	3	2	0	0	
	100.0	47.1	20.6	8.8	26.5	38.2	11.8	17.6	20.6	11.8	8.8	17.6	20.6	8.8	8.8	5.9	0.0	0.0	
丘小	73	35	19	10	22	31	7	9	4	5	3	20	9	3	7	3	2	1	
	100.0	47.9	26.0	13.7	30.1	42.5	9.6	12.3	5.5	6.8	4.1	27.4	12.3	4.1	9.6	4.1	2.7	1.4	
富士川一小	41	20	5	6	7	12	10	2	8	5	7	7	6	3	4	2	1	1	
	100.0	48.8	12.2	14.6	17.1	29.3	24.4	4.9	19.5	12.2	17.1	17.1	14.6	7.3	9.8	4.9	2.4	2.4	
富士川二小	40	19	14	0	7	23	5	4	8	2	2	7	7	3	3	0	2	2	
	100.0	47.5	35.0	0.0	17.5	57.5	12.5	10.0	20.0	5.0	5.0	17.5	17.5	7.5	7.5	0.0	5.0	5.0	
わからない	17	0	0	3	4	7	0	1	0	1	3	5	1	0	0	0	3	1	
	100.0	0.0	0.0	17.6	23.5	41.2	0.0	5.9	0.0	5.9	17.6	29.4	5.9	0.0	0.0	0.0	17.6	5.9	
F4 居住歴	3年未満	111	32	20	13	42	51	6	15	13	8	6	34	13	4	8	2	5	2
		100.0	28.8	18.0	11.7	37.8	45.9	5.4	13.5	11.7	7.2	5.4	30.6	11.7	3.6	7.2	1.8	4.5	1.8
	3年以上5年未満	91	11	10	8	26	19	6	12	5	3	9	5	1	2	2	5	1	1
		100.0	18.0	16.4	13.1	42.6	31.1	9.8	19.7	8.2	4.9	13.1	14.8	8.2	1.6	3.3	3.3	8.2	1.6
	5年以上10年未満	77	29	11	9	28	29	5	8	15	5	8	21	9	1	5	3	2	3
		100.0	37.7	14.3	11.7	36.4	37.7	6.5	10.4	19.5	6.5	10.4	27.3	10.4	1.3	6.5	3.9	2.6	3.9
	10年以上20年未満	185	60	32	14	49	81	16	33	27	20	18	46	11	15	11	4	13	4
		100.0	32.4	17.3	7.6	26.5	43.8	8.6	17.8	14.6	10.8	9.7	24.9	5.9	8.1	5.9	2.2	7.0	2.2
	20年以上30年未満	180	79	30	17	27	89	26	19	33	21	21	43	22	8	11	4	4	3
		100.0	43.9	16.7	9.4	15.0	49.4	14.4	10.6	18.3	11.7	11.7	23.9	12.2	4.4	6.1	2.2	2.2	1.7
30年以上	622	297	167	43	101	268	102	63	67	46	60	119	100	30	31	12	13	21	
	100.0	47.7	26.8	6.9	16.2	43.1	16.4	10.1	10.8	7.4	9.6	19.1	16.1	4.8	5.0	1.9	2.1	3.4	
わからない	9	5	0	0	0	1	0	2	3	1	1	4	2	0	0	1	1	0	
	100.0	55.6	0.0	0.0	0.0	11.1	0.0	22.2	33.3	11.1	11.1	44.4	22.2	0.0	0.0	11.1	11.1	0.0	

■職業・休日・家族構成・日常の移手段・同居人別
(安心して暮らせる地域になるために大切だと思う取り組み)

	合計	住民がともに 支え合 い、助け 合える地 域づく りの推進	気軽に 暮らせる 場の充 実	バリアフ リーの推 進	公園等、住 環境の充 実	気軽に外出 できる交通 体系の充 実	在宅福祉 サービスの 充実	施設サービ スの充実	身近な相談 窓口の充 実	専門性の高 い相談支 援の充 実	福祉に關す る情報提供 の充実	防犯、防災 活動の充 実	健康づくり や生きがい づくりの 推進	地域活動へ の公的な 振興の充 実	地域活動や ボランティア 活動を担 う人材の育 成福祉教育 の充実	その他	特にな い	無回答		
F5 職業	会社員・公務員	376	125	81	45	97	170	46	53	48	26	26	111	48	21	25	14	14	4	
	農林漁業自営	100.0	33.2	16.2	12.0	25.8	45.2	12.2	14.1	12.8	6.9	6.9	29.5	12.8	5.6	6.6	3.7	3.7	1.1	
	農工業等自営	100.0	57.1	14.3	0.0	42.9	35.7	14.3	21.4	0.0	0.0	14.3	14.3	7.1	14.3	7.1	0.0	0.0	7.1	
	自由業(開業医、 弁護士、文筆家等)	19	7	4	2	5	7	3	1	1	3	1	5	1	2	2	1	1	0	
	パート・アルバイト・ フリーター	214	87	50	18	61	95	18	26	36	17	20	50	19	4	8	3	8	7	
	学生	100.0	40.7	23.4	8.4	28.5	44.4	8.4	12.1	16.8	7.9	9.3	23.4	8.9	1.9	3.7	1.4	3.7	3.3	
	家事専業	182	72	40	11	43	86	31	25	22	15	25	35	29	8	9	2	4	3	
	無職	327	166	87	18	46	131	43	32	35	28	37	47	54	17	18	4	11	14	
	その他	100.0	50.8	26.6	5.5	14.1	40.1	13.1	9.8	10.7	8.6	11.3	14.4	16.5	5.2	5.5	1.2	3.4	4.3	
		57	22	14	7	8	22	10	4	15	6	6	12	7	2	4	1	4	2	
		100.0	38.6	24.6	12.3	14.0	38.6	17.5	7.0	26.3	10.5	10.5	21.1	12.3	3.5	7.0	1.8	7.0	3.5	
	F6 休日	平日(月火水木金)	285	139	75	13	49	127	35	31	48	22	26	52	51	18	14	3	7	7
		土曜	100.0	48.8	26.3	4.6	17.2	44.6	12.3	10.9	16.8	7.7	9.1	18.2	17.9	6.3	4.9	1.1	2.5	2.5
日曜		486	193	108	44	126	230	62	65	53	34	39	116	69	27	27	11	14	9	
祝日		100.0	39.7	22.2	9.1	25.9	47.3	12.8	13.4	19.9	7.0	8.0	23.9	14.2	5.6	5.6	2.3	2.9	1.9	
祝日		613	251	130	59	144	276	84	77	72	47	50	155	81	31	34	17	17	11	
祝日		100.0	40.9	21.2	9.6	23.5	45.0	13.7	12.6	11.7	7.7	8.2	25.3	13.2	5.1	5.5	2.8	2.8	1.8	
祝日		329	131	68	33	95	155	42	39	33	25	25	85	43	18	22	10	8	4	
祝日		100.0	39.8	20.7	10.0	25.8	47.1	12.8	11.9	10.0	7.6	7.6	25.8	13.1	5.5	5.7	3.0	2.4	1.2	
不定期		243	94	46	22	67	98	21	31	37	21	27	53	28	12	16	5	6	7	
その他		100.0	38.7	18.9	9.1	27.6	40.3	8.6	12.8	15.2	8.6	11.1	21.8	11.5	4.9	6.6	2.1	2.5	2.9	
	227	94	48	17	46	98	39	19	33	19	32	50	31	8	8	10	5			
	100.0	41.4	21.1	7.5	20.3	43.2	17.2	8.4	14.5	8.4	14.1	22.0	13.7	3.5	3.5	3.5	4.4	2.2		
F6 休日(平日)	月	138	65	39	5	23	60	16	16	28	10	11	30	25	11	7	1	3	4	
	火	100.0	47.1	28.3	3.6	16.7	43.5	11.6	11.6	20.3	7.2	8.0	21.7	18.1	8.0	5.1	0.7	2.2	2.9	
	水	124	68	34	6	13	60	17	14	19	8	12	26	22	11	6	1	2	3	
	木	100.0	54.8	27.4	4.8	10.5	48.4	13.7	11.3	15.3	6.5	9.7	21.0	17.7	8.9	4.8	0.8	1.6	2.4	
	金	136	64	31	4	21	67	19	17	23	12	14	24	23	12	5	2	3	4	
	土	100.0	47.1	22.8	2.9	15.4	49.3	14.0	12.5	16.9	8.8	10.3	17.6	16.9	8.8	3.7	1.5	2.2	2.9	
	日	145	73	38	7	22	71	19	18	27	11	11	29	26	11	8	2	2	1	
日	100.0	50.3	26.2	4.8	15.2	49.0	13.1	12.4	18.6	7.6	7.6	20.0	17.9	7.6	5.5	1.4	1.4	0.7		
	121	61	32	5	15	61	18	15	15	8	12	24	20	11	5	2	2	3		
	100.0	50.4	26.4	4.1	12.4	50.4	14.9	12.4	12.4	6.6	9.9	19.8	16.5	8.1	4.1	1.7	1.7	2.5		
F7 家族構成	ひとり	117	42	22	13	21	38	20	12	22	11	15	27	13	9	7	3	8	3	
	夫婦だけ	100.0	35.9	18.8	11.1	17.9	32.5	17.1	10.3	18.8	9.4	12.8	23.1	11.1	7.7	6.0	2.6	6.8	2.6	
	2世代(親と子)	332	145	89	24	66	149	42	29	35	23	35	64	60	12	20	5	8	7	
	3世代(親と子と孫)	100.0	43.7	26.8	7.2	19.9	44.9	12.7	8.7	10.5	6.9	10.5	19.3	18.1	3.6	6.0	1.5	2.4	2.1	
	3世代(親と子と孫)	562	240	111	46	130	233	63	80	72	50	41	136	63	25	29	14	18	18	
	その他	100.0	42.7	19.8	8.2	23.1	41.5	11.2	14.2	12.9	8.9	7.3	24.6	11.2	4.4	5.2	2.5	3.2	3.2	
	186	72	44	14	47	100	30	24	27	14	21	35	20	11	6	5	6	5		
	100.0	38.7	23.7	7.5	25.3	53.9	16.1	12.9	14.5	7.5	11.3	18.8	10.9	5.9	3.2	2.7	3.2	2.7		
	51	17	6	7	9	18	7	8	8	5	9	12	7	3	6	1	3	0		
	100.0	33.3	11.8	13.7	17.6	35.3	13.7	15.7	15.7	9.8	17.6	23.5	13.7	5.9	11.8	2.0	5.9	0.0		
F8 日常の移手段	自分の運転する車	969	392	212	78	235	413	119	124	122	81	98	226	125	48	56	24	30	18	
	家族の運転する車	100.0	40.5	21.9	8.0	24.3	42.6	12.3	12.8	13.6	8.4	10.1	23.3	12.9	5.0	5.8	2.5	3.1	1.9	
	親族や友人の運転する車	292	123	58	24	60	140	42	33	33	32	27	58	40	12	6	5	8	11	
	バイク・原付	100.0	42.1	19.9	8.2	20.5	47.9	14.4	11.3	11.3	11.0	9.2	19.9	13.7	4.1	2.1	1.7	2.7	3.8	
	自転車	58	21	9	8	10	28	6	2	9	6	7	16	9	1	2	1	3	3	
	徒歩	100.0	36.2	15.5	13.8	17.2	48.3	10.3	3.4	15.5	10.3	12.1	27.6	15.5	1.7	3.4	1.7	5.2	5.2	
	バス・タクシー	54	20	15	6	12	23	6	1	5	4	1	16	5	8	3	5	3	2	
	自転車	100.0	37.0	27.8	11.1	22.2	42.6	11.1	1.9	9.3	7.4	1.9	29.6	9.3	14.8	5.6	9.3	5.6	3.7	
	徒歩	163	78	29	13	36	65	21	16	21	21	13	40	29	5	10	5	4	5	
	徒歩	100.0	47.9	17.8	8.0	22.1	39.9	12.9	9.8	12.9	12.9	8.0	24.5	17.8	3.1	6.1	3.1	2.5	3.1	
	バス・タクシー	260	116	53	26	56	118	34	24	39	33	30	54	43	8	8	9	5	9	
	電車	100.0	44.6	20.4	10.0	21.5	45.4	13.1	9.2	15.0	12.7	11.5	20.8	16.5	3.1	3.1	3.5	1.9	3.5	
	電車	115	52	17	10	16	61	16	12	15	14	11	24	16	3	9	6	2	3	
	電車	100.0	45.2	14.8	8.7	13.9	53.0	13.9	10.4	13.0	12.2	9.6	20.9	13.9	2.6	7.8	5.2	1.7	2.6	
	電車	109	44	17	10	17	57	20	11	27	9	16	26	14	4	5	5	1	2	
その他	100.0	40.4	15.6	9.2	15.6	52.3	18.3	10.1	24.8	8.3	14.7	23.9	12.8	3.7	4.6	4.6	0.9	1.8		
	11	2	1	1	0	2	2	4	0	0	0	2	2	0	0	0	1	2		
	100.0	18.2	9.1	9.1	0.0	18.2	18.2	36.4	0.0	0.0	0.0	18.2	18.2	0.0	0.0	0.0	9.1	18.2		
F9 同居人	乳児(1歳未満)	32	10	3	2	16	15	5	8	5	3	2	9	1	0	0	0	1	0	
	乳児を除く 小学校入学前の幼児	100.0	31.3	9.4	6.3	50.0	46.9	15.6	25.0	15.6	9.4	6.3	28.1	3.1	0.0	0.0	0.0	3.1	0.0	
	小学生	137	55	33	11	71	52	9	29	14	10	7	35	12	4	4	3	1	0	
	中学生・高校生	100.0	40.1	24.1	8.0	51.9	38.0	6.6	21.2	10.2	7.3	5.1	25.5	8.9	2.9	2.9	2.2	0.7	0.0	
	65歳以上の方	132	55	24	14	61	50	13	18	17	9	8	30	11	6	4	7	1	2	
	介護を必要とする方	100.0	41.7	18.2	10.6	44.7	37.9	9.8	13.6	12.9	6.8	6.1	22.7	8.3	4.5	3.0	5.3	0.8	1.5	
	障害のある方	159	63	30	12	39	71	17	21	94	15	19	36	14	12	6	4	3	6	
	依存傾向のある方	100.0	39.6	18.9	7.5	24.5	44.7	10.7	13.2	21.4	9.4	11.9	22.6	8.8	7.5	3.8	2.5	1.9	3.8	